



Тип членистоногие

Общая характеристика и внешнее строение




Членистоногие – самый большой видами тип.
Известно более 1.5 млн. видов (2/3 всех видов ЖИВОТНЫХ)



Большое разнообразие форм




- 
- ❖ Живут в морях и океанах – и в толще воды и в грунте , и на дне;
 - ❖ В пресных водоемах не только в реках и озерах, но и мелких пересыхающих лужах, в подземных водах и пещерах;
 - ❖ В скоплениях воды;
 - ❖ Дуплах деревьев;
 - ❖ Многие паразиты (постоянные или временные, внутренние или наружные)

Способы питания членистоногих

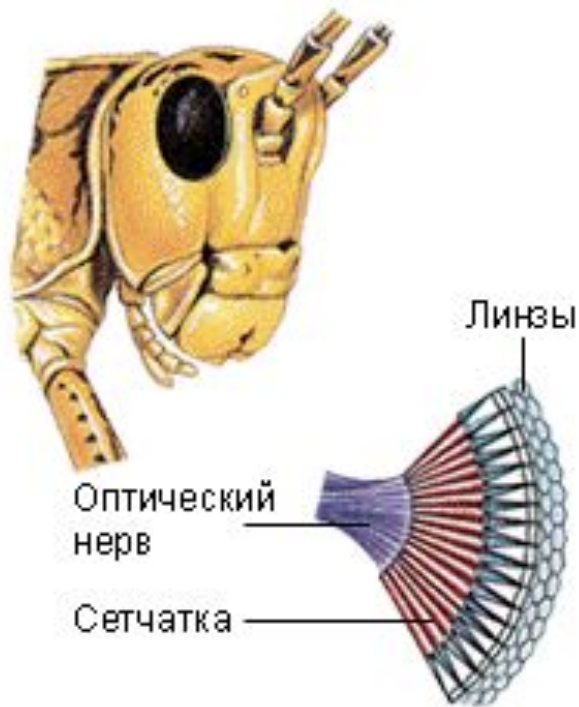
- ❖ Фильтрация воды
- ❖ Роются в почве, пропуская через кишечник большое количество веществ;
- ❖ Питаются трудноперевариваемыми веществами, как рог и воск;
- ❖ Хищники
- ❖ паразиты

Общая характеристика

- ❖ Более 1,5 млн. видов
- ❖ Тело имеет двустороннюю симметрию
- ❖ Тело покрыто плотным хитиновым покровом
- ❖ Характерна линька
- ❖ Членистые конечности и тело
- ❖ Миксоцель (смешанная полость тела) наполнена гемолимфой
- ❖ Тело делится на отделы: голову, грудь и брюшко

- 
- ❖ Нервная система в виде брюшной нервной цепочки и окологлоточных нервных узлов
 - ❖ Из органов чувств характерны фасеточные глаза, чувствительные органы обоняния и вкуса.
 - ❖ Органы выделения зеленые железы и выделительные трубочки или мальпигиевы сосуды
 - ❖ Кровеносная система незамкнутая. Имеется сердце.
 - ❖ Пищеварительная система сквозная
 - ❖ Органы дыхания: жабры, легочные мешки, трахеи

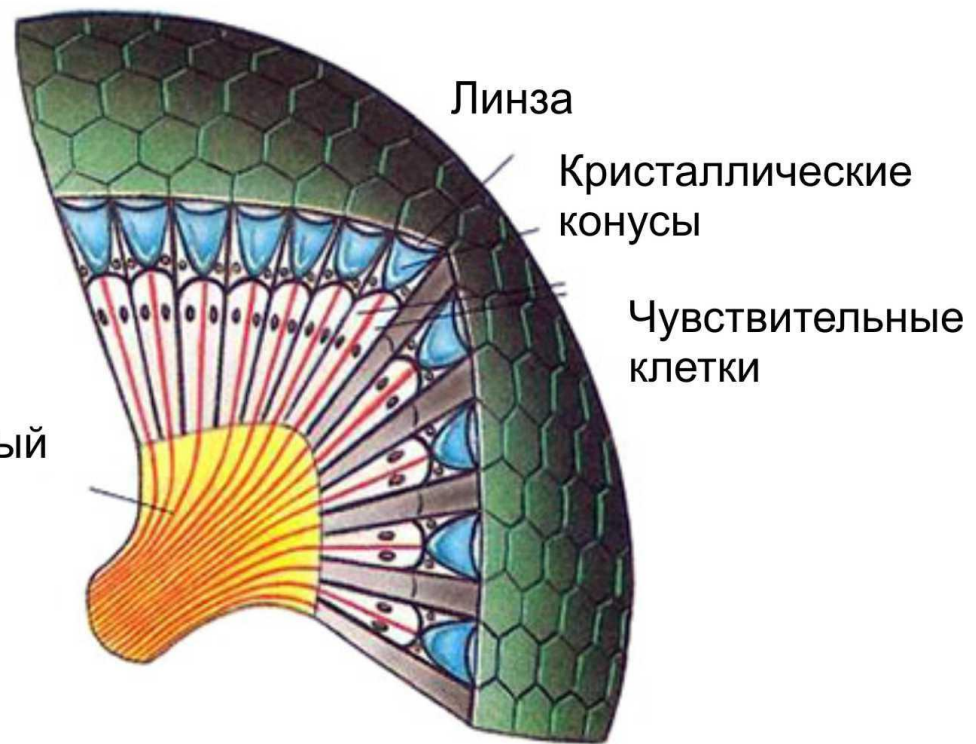
Фасеточные глаза



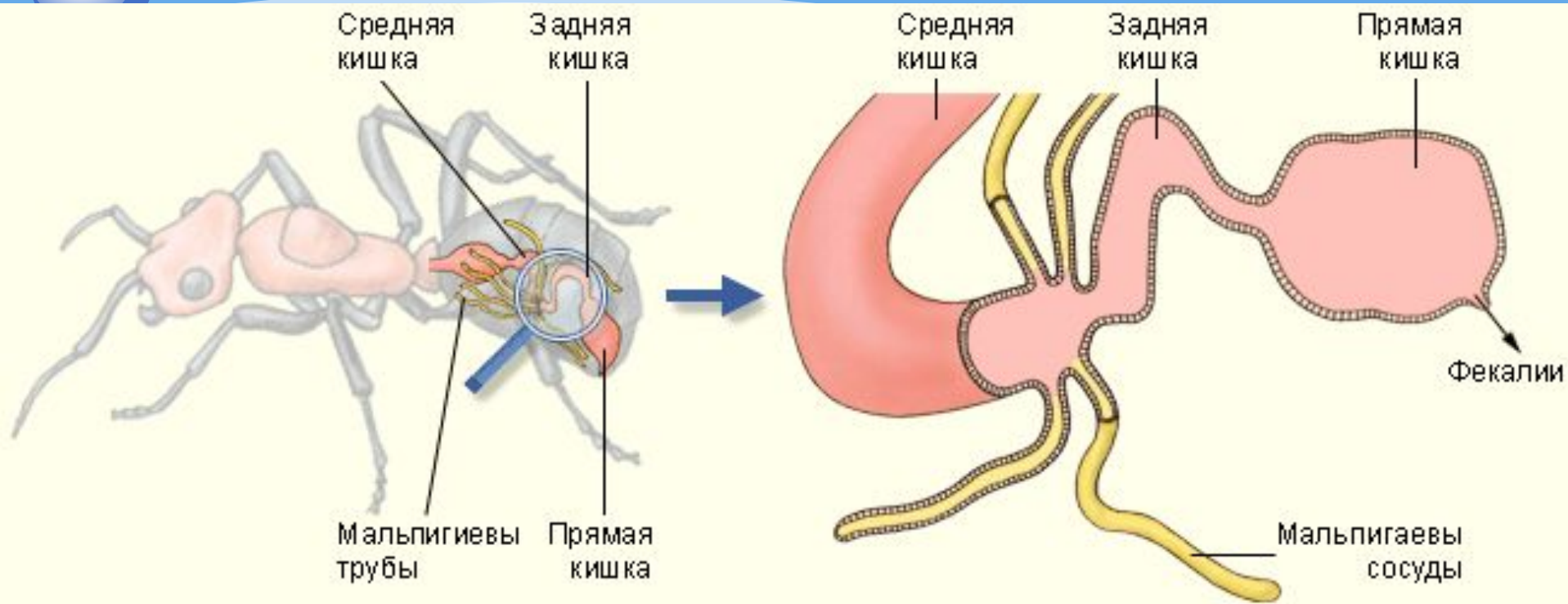
Насекомое



Зрительный нерв



Мальпигиевы сосуды



Тип членистоногие

Подтип
жабродышащие

Класс
ракообразные

Подкласс
высшие
раки

Подкласс
низшие
раки

Отряд
сенокосцы
2500 видов

Подтип
хелицеровые

Класс
паукообразные

Отряд
скорпионы
600 видов

Отряд
клещи
10000
видов

Подтип
трахейные

Класс
насекомые

Отряд
пауки
21000
видов

Итог

- ❖ Рак, паук крестовик, майский жук, комнатная муха, бабочка крапивница, очень схожи по строению.
- ❖ У членистоногих от 3 до 150 пар ног.