



Microsoft EXCEL

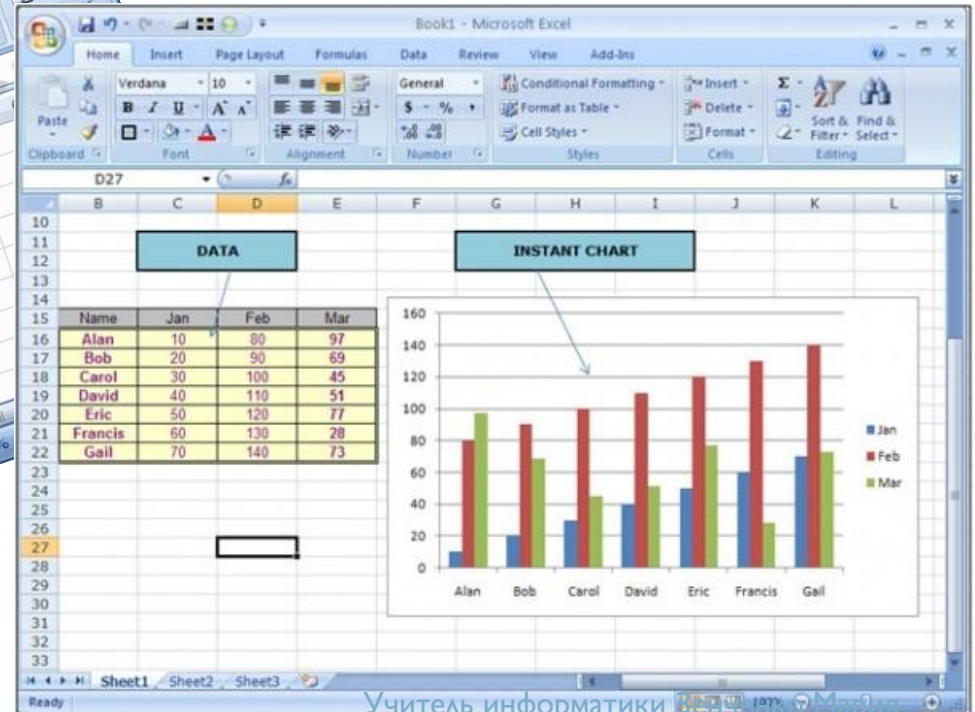
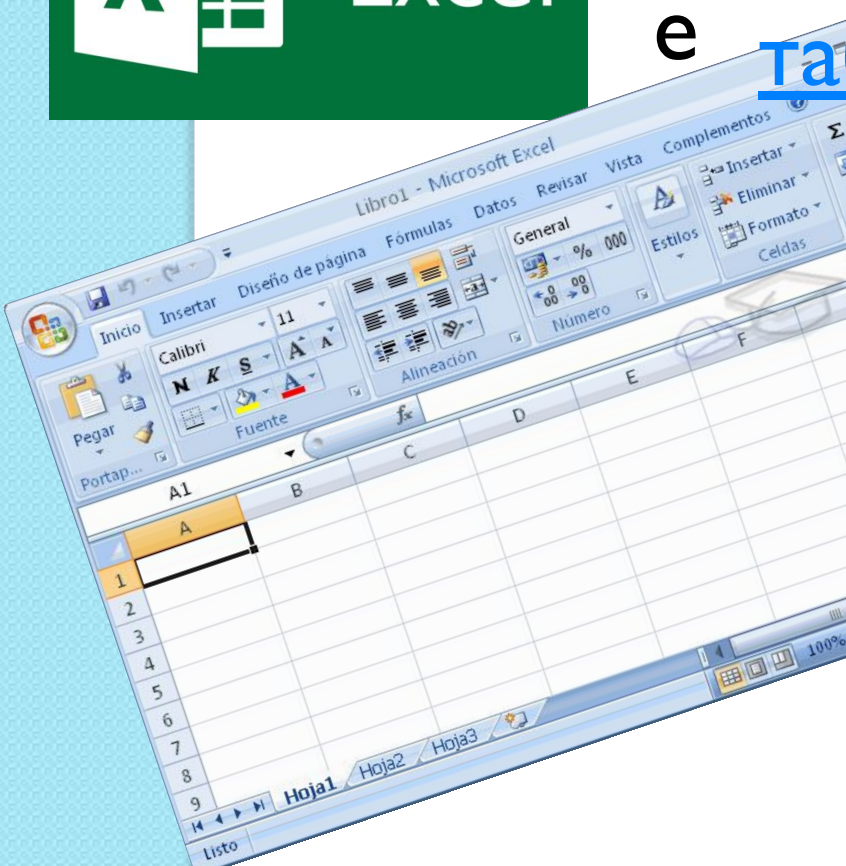
Условное форматирование

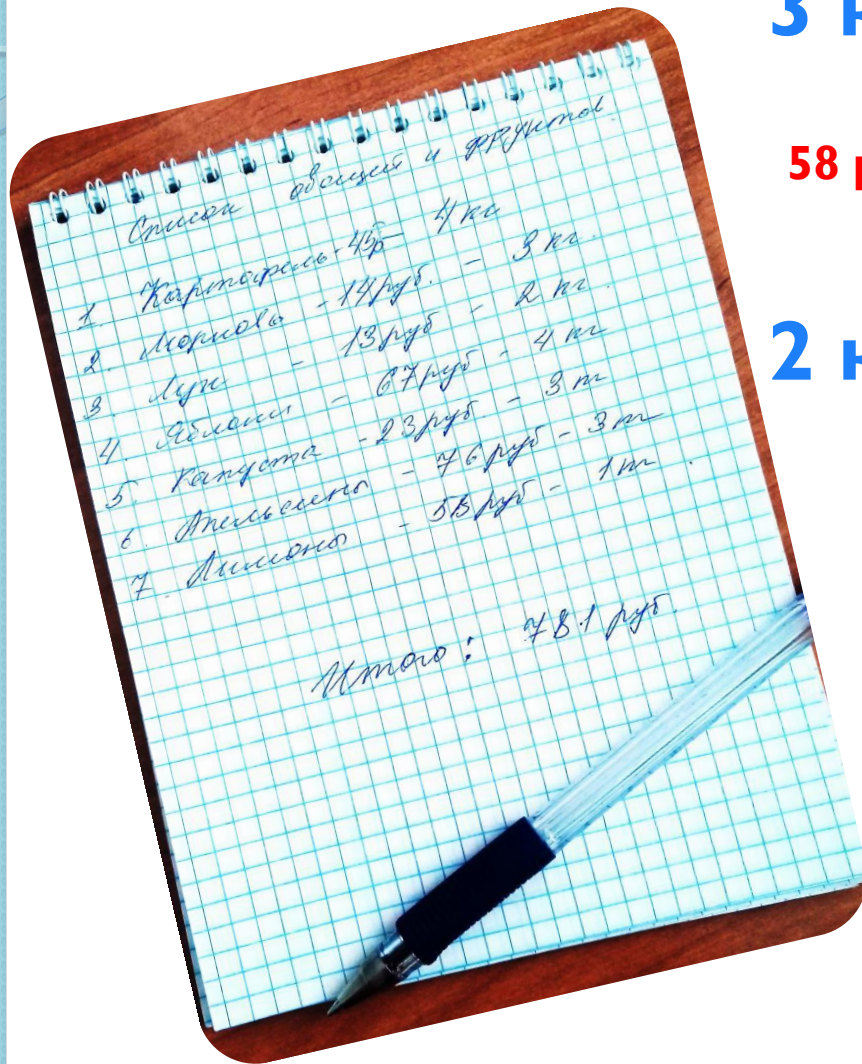
Учитель информатики Зенченко Мария Викторовна
МБОУ «Первомайский ЦО» Выборгский район
Ленинградская область

MS Excel ?



Электронны
е таблицы





58 рублей

13 рублей

67 рублей

8 кг

3 кг

58 рублей

45 рублей

6 кг

2 кг

10 кг


23 рубля

76 рублей

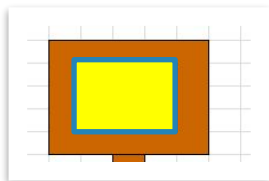


№ п/п	Список продуктов	цена, руб	Кол-во, кг	Стоимость, руб
1	картофель	45	6	270
2	морковь	14	3	42
3	лук	13	2	26
4	яблоки	67	4	268
5	капуста	23	3	69
6	апельсины	76	3	228
7	лимон	58	1	58
		ИТОГО		961

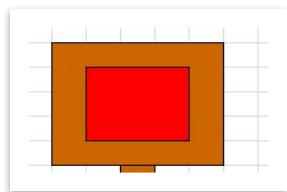
Рефлексия



– информация понятна, интересна и
полезна



– все понятно, но не
знаю, где это можно
применить



– я ничего не понял

Используемые источники

1. <http://exceltable.com/formatirovanie/uslovnnoe-formatirovanie-v-excel>
2. <http://exceltip.ru>
3. <http://statanaliz.info/excel/formatirovanie/147-uslovnnoe-formatirovanie-v-ms-excel-i-primery>
4. <https://e-xcel.ru/>
5. <http://exceltable.com/sozdat-tablicu/kak-rabotat-v-excel-s-tablicami>