


# **БЮДЖЕТ ДЛЯ ГРАЖДАН ПО РЕШЕНИЮ ОБ ИСПОЛНЕНИИ БЮДЖЕТА ТЮЛЬГАНСКОГО РАЙОНА ЗА 2019 ГОД**



**Брошюра подготовлена на основании решения Совета  
депутатов Тюльганского района от 23 июня 2020 года №335 – IV  
- СД  
«Об исполнении бюджета Тюльганского района  
за 2019 год»**

## УВАЖАЕМЫЕ ЖИТЕЛИ ТЮЛЬГАНСКОГО РАЙОНА!



Представляем Вашему вниманию Брошюру «Бюджет для граждан», подготовленную на основании решения Совета депутатов Тюльганского района от 23 июня 2020 года №335 – IV – СД «Об исполнении бюджета Тюльганского района за 2019 год».

Брошюра содержит сведения об исполнении основных характеристик бюджета Тюльганского района за 2019 год, информацию об объеме и структуре налоговых и неналоговых доходов, а также межбюджетных трансфертов, в том числе в сравнении с предыдущим годом, информацию о расходной части бюджета Тюльганского района и другую информацию.

С уважением,  
Начальник финансового отдела администрации  
Тюльганского района  
Зубкова Е.Ф.

# ОСНОВНЫЕ ХАРАКТЕРИСТИКИ БЮДЖЕТА ТЮЛЬГАНСКОГО РАЙОНА ЗА 2019 ГОД

Доходы, рублей

Расходы, рублей

Профицит, рублей

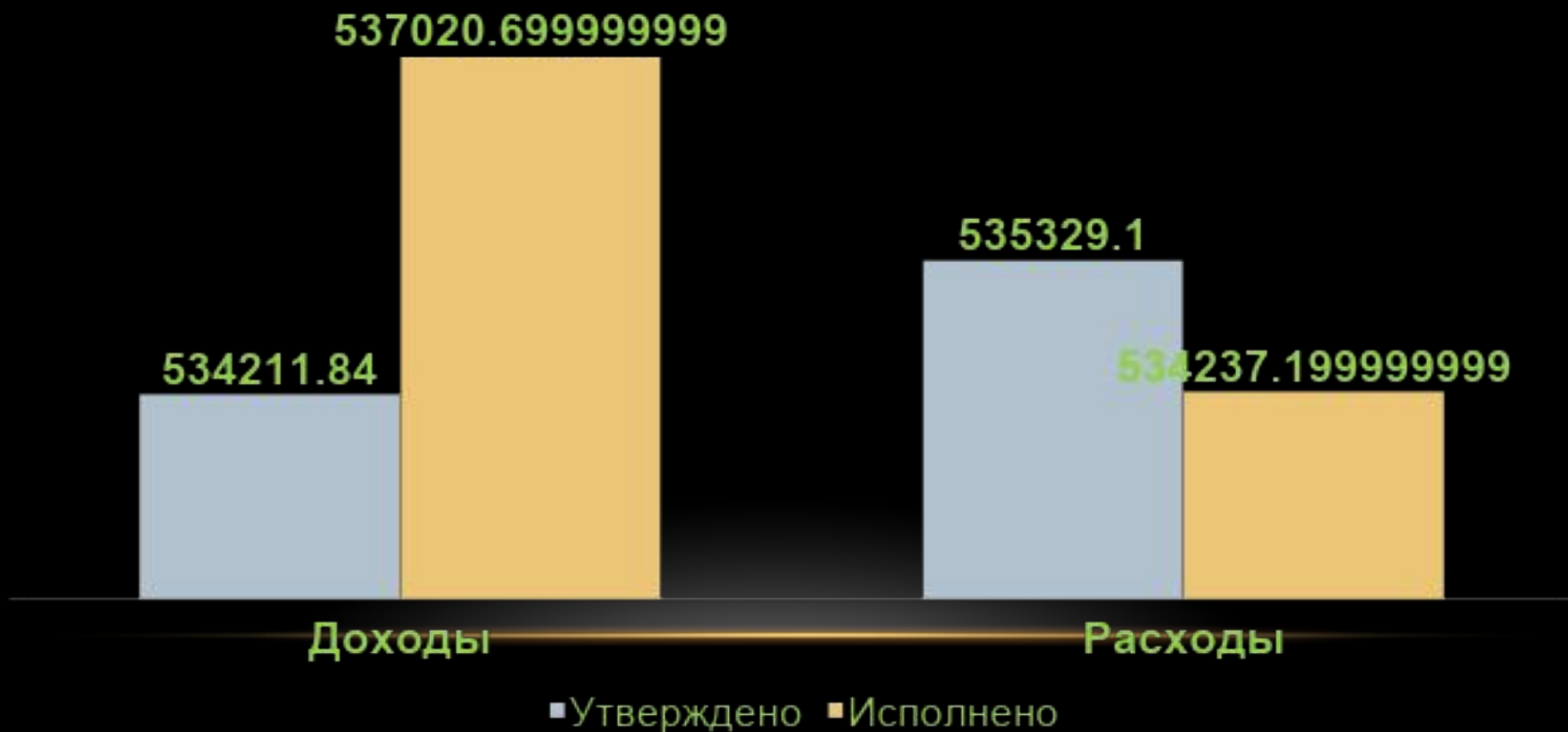
Дефицит, рублей

537 020,715

534 237,153

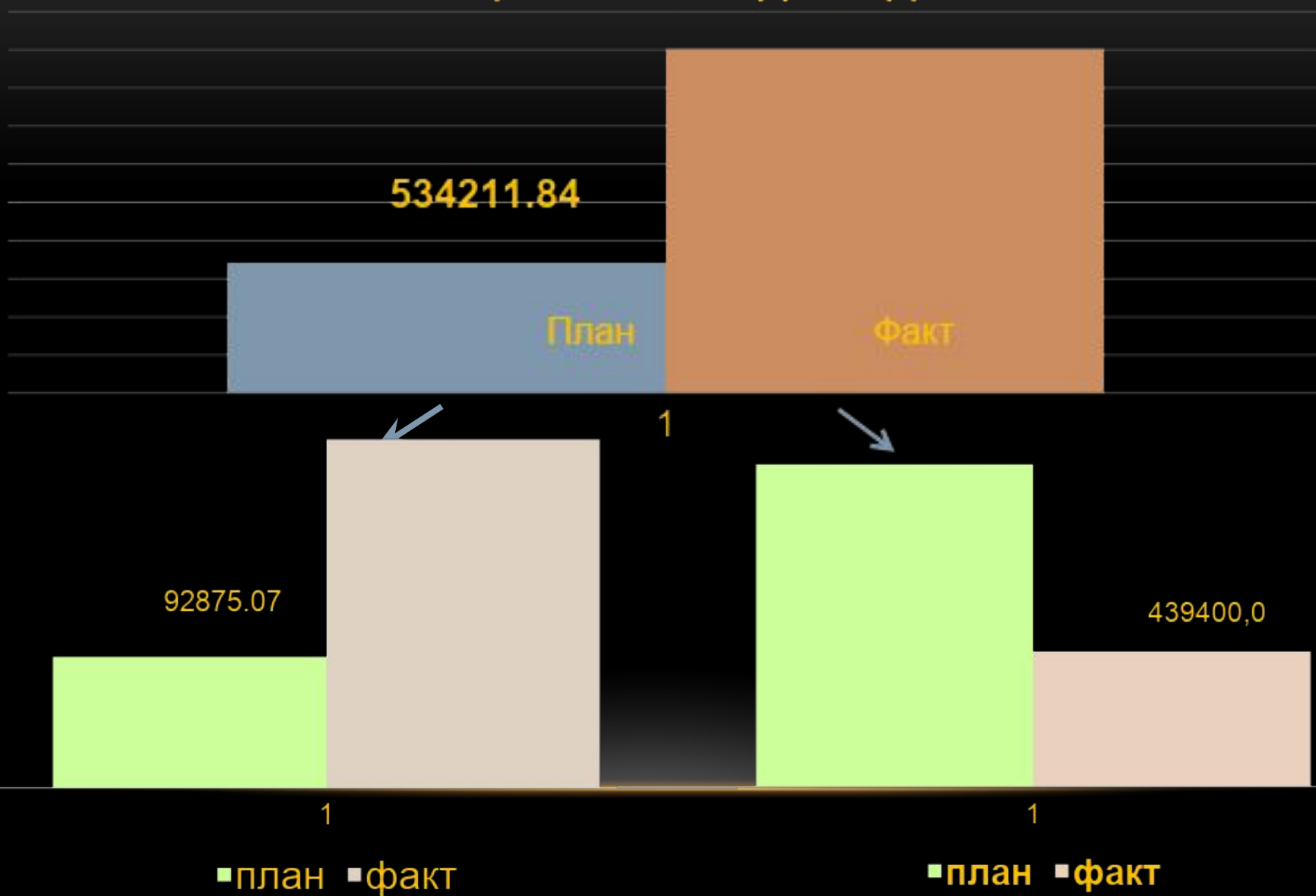
2 783,562

-



# ИСПОЛНЕНИИ БЮДЖЕТА ЗА 2019 ГОД ПО ДОХОДАМ

## ОБЩИЙ ОБЪЕМ ДОХОДОВ 20.72



## СВЕДЕНИЯ ОБ ИСПОЛНЕНИИ БЮДЖЕТА ПО НАЛОГОВЫМ И НЕНАЛОГОВЫМ ДОХОДАМ

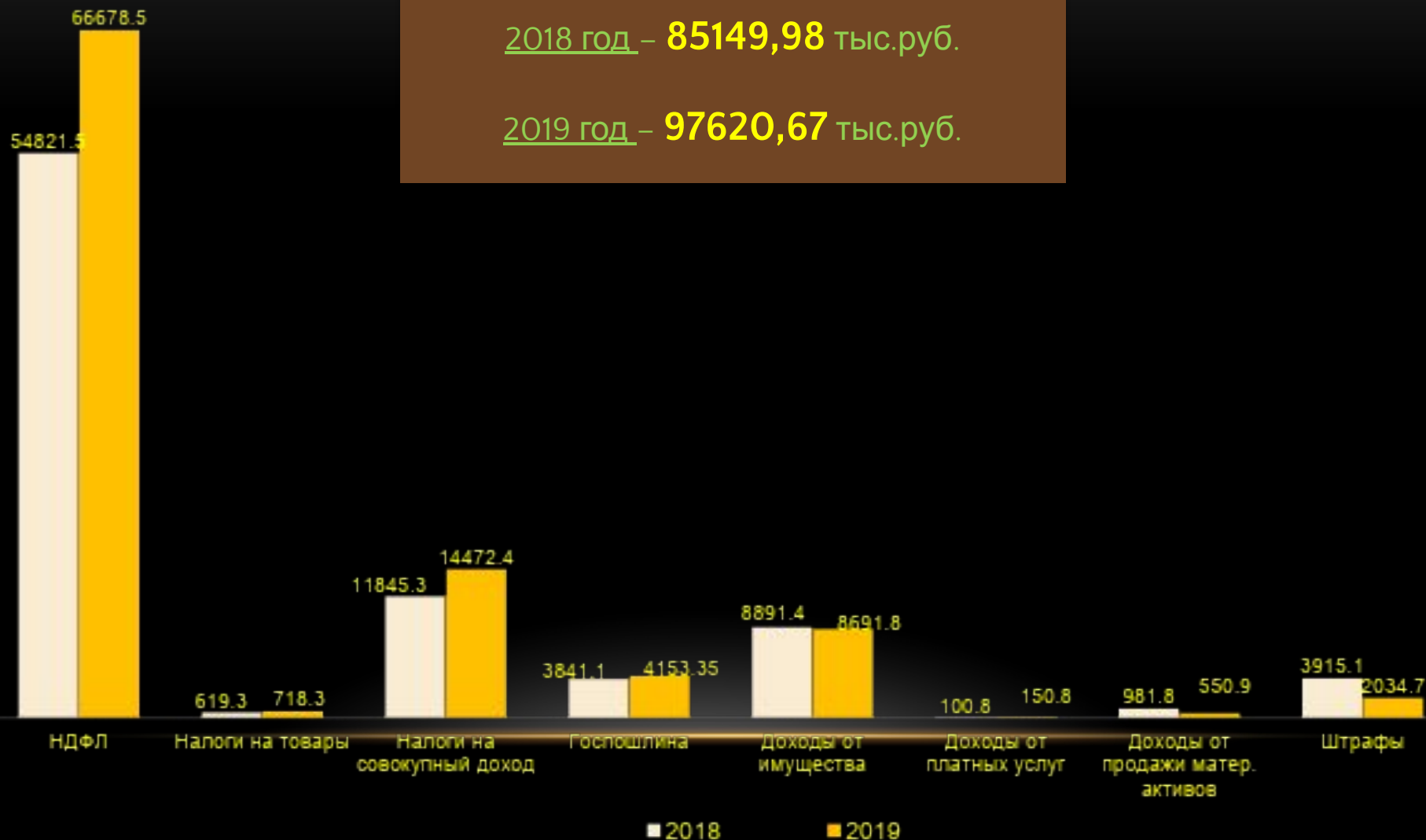
<u>Наименование групп доходов</u>	<u>Утверждено</u>	<u>Исполнено</u>	<u>%</u>	<u>Допустимое отклонения</u>	<u>Причина отклонения</u>
Налог на доходы физических лиц	64 108,00	66 678,47	104,0	5%	-
Налоги на товары (работы, услуги), реализуемые на территории Российской Федерации	642,87	718,33	111,7	5%	Плановые назначения установлены Федеральным казначейством Оренбургской области
Налоги на совокупный доход	14 139,00	14 472,40	102,3	5%	-
Государственная пошлина	3692,0	4 153,35	112,5	5%	Увеличение обращений граждан в мировые суды
Доходы от использования имущества, находящегося в государственной и муниципальной собственности	7754,0	8 691,77	112,1	5%	Поступление недоимки прошлых лет
Платежи при пользовании природными ресурсами	117,00	117,82	100,7	5%	-
Доходы от оказания платных услуг (работ) и компенсации затрат государства	150,00	150,78	100,5	5%	-
Доходы от продажи материальных и нематериальных активов	542,20	550,87	101,6	5%	-
Штрафы, санкции, возмещение ущерба	1 700,00	2 034,69	119,7	5%	Активизирована работа административных комиссий
Прочие неналоговые доходы	30,00	51,70	172,3	5%	Продажа иного имущества
<b>ВСЕГО НАЛОГОВЫЕ И НЕНАЛОГОВЫЕ ДОХОДЫ</b>	<b>92875,07</b>	<b>97620,67</b>	<b>105,1</b>		

# ИСПОЛНЕНИЕ БЮДЖЕТА ПО НАЛОГОВЫМ И НЕНАЛОГОВЫМ ДОХОДАМ В СРАВНЕНИИ С 2018 ГОДОМ

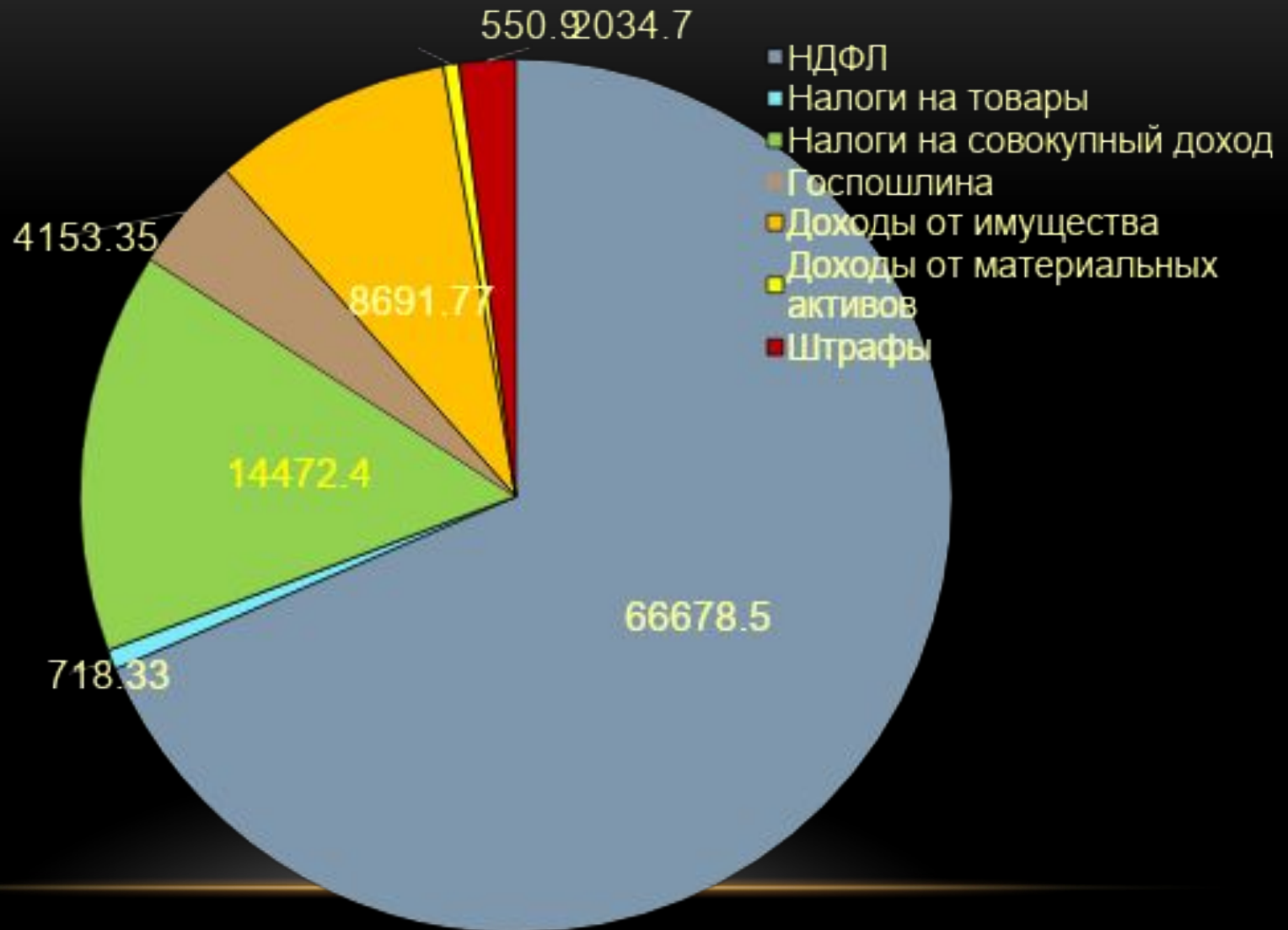
Общий объем поступлений от налоговых и неналоговых доходов:

2018 год – **85149,98** тыс.руб.

2019 год – **97620,67** тыс.руб.

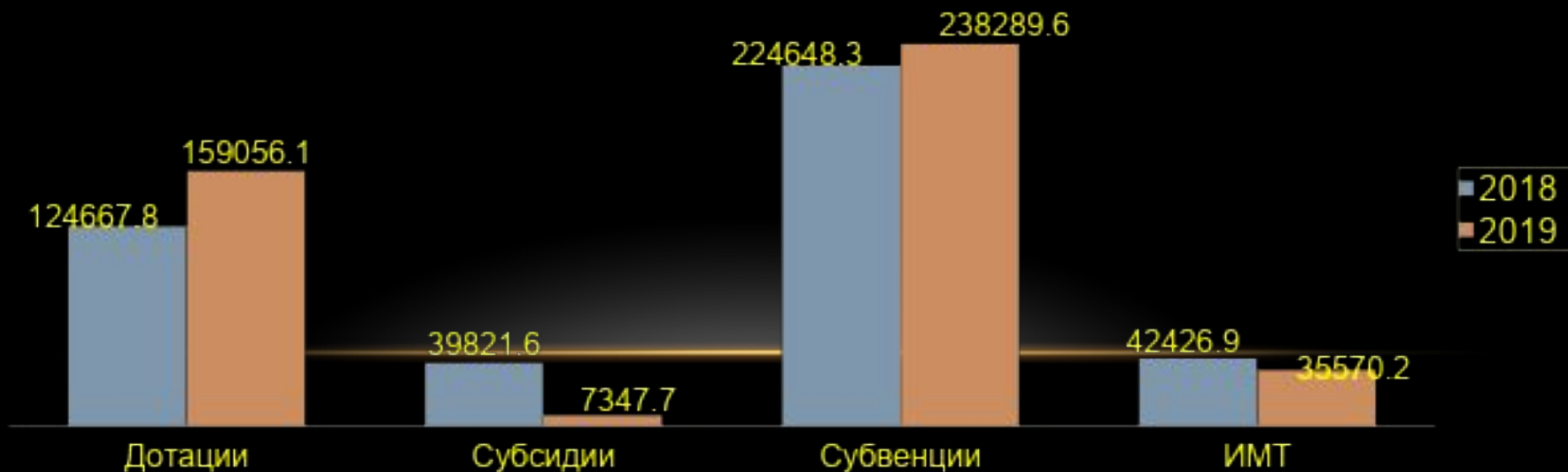


# СВЕДЕНИЯ ОБ ИСПОЛНЕНИИ БЮДЖЕТА ПО НАЛОГОВЫМ И НЕНАЛОГОВЫМ ДОХОДАМ



## Безвозмездные поступления в бюджет Тюльганского района в 2019 году

<b>Дотации</b> , тыс.руб.	159056,09
<b>Субсидии</b> , тыс.руб.	7347,75
<b>Субвенции</b> , тыс.руб.	238289,56
Иные межбюджетные трансферты, тыс.руб.	35570,21
Доходы бюджетов муниципальных районов от возврата прочих остатков субсидий, субвенций и иных межбюджетных трансфертов, имеющих целевое назначение, прошлых лет из бюджетов поселений, тыс.руб.	112,44
Возврат остатков субсидий, субвенций и иных межбюджетных трансфертов, имеющих целевое назначение, прошлых лет, тыс.руб.	-975,99
<b>ИТОГО БЕЗВОЗМЕЗДНЫЕ ПОСТУПЛЕНИЯ</b> , тыс.руб.	<b>439400,05</b>

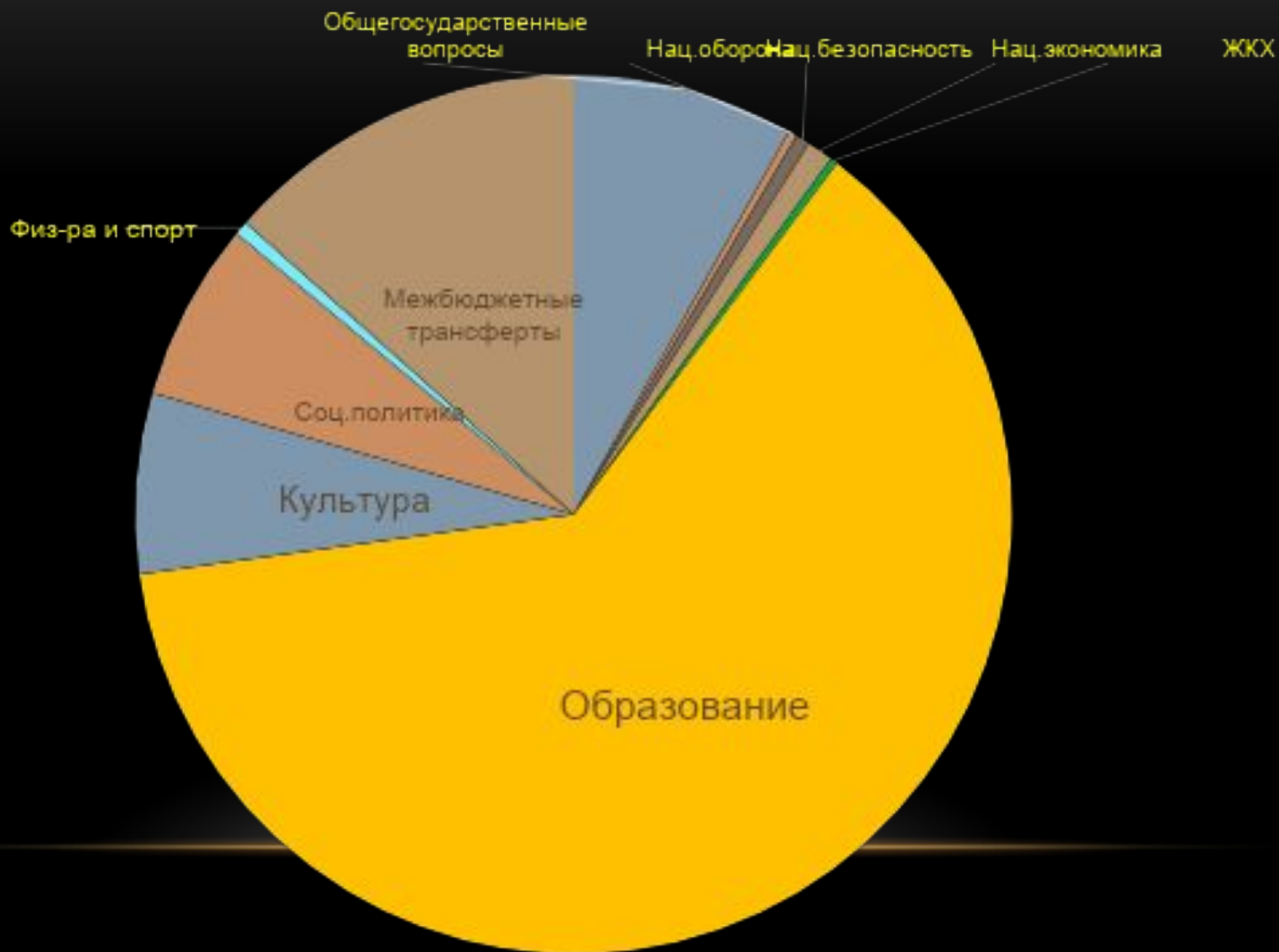




**СВЕДЕНИЯ ОБ ИСПОЛНЕНИИ БЮДЖЕТА ПО РАЗДЕЛАМ И ПОДРАЗДЕЛАМ КЛАССИФИКАЦИИ  
РАСХОДОВ БЮДЖЕТА**

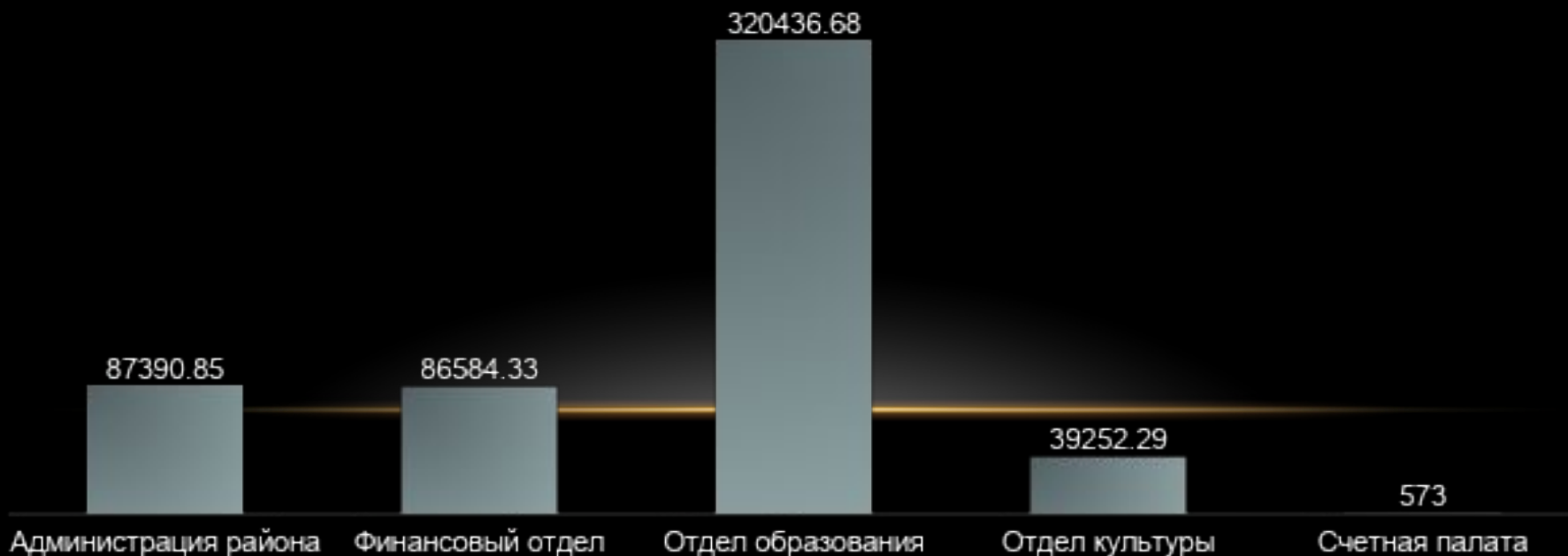
<b>Наименование</b>	<b>Утверждено</b>	<b>Исполнено</b>	<b>%</b>	<b>Допустимое отклонения</b>	<b><u>Причина отклонения</u></b>
<b>Общегосударственные вопросы</b>	43 797,5	43 797,5	100,00	5%	-
<b>Национальная оборона</b>	1 618,90	1 618,90	100,00	5%	-
<b>Национальная безопасность и правоохранительная деятельность</b>	2 779,00	2 779,00	100,00	5%	-
<b>Национальная экономика</b>	5 300,10	5 281,81	99,65	5%	-
<b>Жилищно-коммунальное хозяйство</b>	1 394,66	1 394,61	100,00	5%	-
<b>Образование</b>	334 986,19	334 039,13	99,72	5%	-
<b>Культура, кинематография</b>	35 510,42	35 510,42	100,00	5%	-
<b>Социальная политика</b>	35 132,01	35 018,15	99,68	5%	-
<b>Физическая культура и спорт</b>	2 876,74	2 876,74	100,00	5%	-
<b>Межбюджетные трансферты общего характера бюджетам субъектов Российской Федерации и муниципальных образований</b>	71 933,60	71 920,89	99,98	5%	-
<b>Всего:</b>	<b>535 329,1</b>	<b>534 237,2</b>	<b>99,80</b>		

# СВЕДЕНИЯ ОБ ИСПОЛНЕНИИ БЮДЖЕТА ПО РАЗДЕЛАМ И ПОДРАЗДЕЛАМ КЛАССИФИКАЦИИ РАСХОДОВ БЮДЖЕТА



## ВЕДОМСТВЕННАЯ СТРУКТУРА РАСХОДОВ БЮДЖЕТА ТЮЛЬГАНСКОГО РАЙОНА В 2019 ГОДУ

Наименование главных распорядителей бюджетных средств	Утверждено, тыс.руб.	Исполнено, тыс.руб.	%
<b>АДМИНИСТРАЦИЯ ТЮЛЬГАНСКОГО РАЙОНА</b>	88346,15	87390,85	98,9
<b>ФИНАНСОВЫЙ ОТДЕЛ</b> администрации Тюльганского района	86597,04	86584,33	99,9
<b>ОТДЕЛ ОБРАЗОВАНИЯ</b> администрации Тюльганского района	320560,63	320436,68	99,96
<b>ОТДЕЛ КУЛЬТУРЫ</b> администрации Тюльганского района	39252,29	39252,29	100
<b>Счетная палата</b> Тюльганского района	573,0	573,0	100
<b>ВСЕГО РАСХОДОВ</b>	<b>535329,12</b>	<b>534237,14</b>	<b>99,8</b>



## Средняя заработная плата отдельных категорий работников бюджетной сферы, поименованных в указах Президента РФ от 7 мая 2012 года в 2019 году

Категория работников	Среднесписочная численность	Целевой показатель, рублей
Средняя заработная плата педагогических работников образовательных учреждений общего образования	236	28288
Средняя заработная плата педагогических работников дошкольных образовательных учреждений	72	23836
Средняя заработная плата педагогических работников учреждений дополнительного образования детей в сфере образования	13,2	30534
Средняя заработная плата педагогических работников учреждений дополнительного образования детей в сфере физической культуры и спорта	8	30520
Средняя заработная плата педагогических работников учреждений дополнительного образования детей в сфере культуры	10,8	30485
Средняя заработная плата работников учреждений культуры	49,1	24421



# РАСХОДОВАНИЕ СРЕДСТВ РЕЗЕРВНОГО ФОНДА ТЮЛЬГАНСКОГО РАЙОНА ЗА 2019 ГОД

Получатель	Цель расхода	Основание	Сумма, руб.
Администрация Тюльганского района	На оплату работ по ликвидации последствий разрыва нефтесодержащих веществ	В целях недопущения возникновения чрезвычайной ситуации	<b>329100</b>
Отдел образования администрации Тюльганского района	Для приобретения материалов муниципальному образовательному учреждению Ключевской НОШ	В целях проведения ремонтных работ системы отопления и недопущения чрезвычайной ситуации в осенне-зимний отопительный сезон	<b>352655</b>
Отдел образования администрации Тюльганского района	На восстановление кровли здания МБОУ "Тюльганская СОШ №1", поврежденной ураганным ветром	В целях недопущения возникновения чрезвычайной ситуации и обеспечения непрерывного учебного процесса	<b>43260</b>
Администрация Тюльганского района	Оплата работ по проведению лабораторных исследований и измерений почвы после ликвидации последствий разлива нефтесодержащих веществ	В целях недопущения возникновения чрезвычайной ситуации	<b>3450</b>
<b>ИТОГО</b>			<b>728465</b>

Верхний предел муниципального  
внутреннего долга 0,0 тысяч рублей,  
в том числе верхним пределом долга  
по муниципальным гарантиям в  
сумме 0,0 тысяч рублей

## ИНФОРМАЦИЯ О ФИНАНСОВОМ ОТДЕЛЕ АДМИНИСТРАЦИИ ТЮЛЬГАНСКОГО РАЙОНА

**Полное наименование:** Финансовый отдел администрации  
Тюльганского района

**Начальник финансового отдела:** Зубкова Елена Федоровна

**Адрес (почтовый):** 462010, Оренбургская область, Тюльганский  
район, п.Тюльган, ул.Ленина, 23.

**Адрес электронной почты:** [fo\\_tulgan@esoo.ru](mailto:fo_tulgan@esoo.ru)

**Телефон, факс:** (8-35332) 2-11-72

**Режим работы:** с понедельника по пятницу: с 9:00 до  
18:00, перерыв с 13:00 до 14:00;  
выходные дни: суббота, воскресенье.

***СПАСИБО ЗА ВНИМАНИЕ!***