

**Инструкция для учеников
Школы Астрологии Яны
Вагановой по работе на
платформе**

1. Ваш личный кабинет для прохождения уроков всегда доступен по ссылке»

<https://kurs.vedastro108.ru>

Если вы не помните/не знаете свой пароль, нажмите "Восстановить пароль»



Войти [Регистрация](#)

[Войти](#) [Восстановить пароль](#) [f](#) [vk](#) [G+](#)

[Обратная связь](#)

2. В личном кабинете слева есть меню "Профиль". (Нажмите на иконку с человечком)

Заходите в него, чтобы заполнить информацию о себе (имя, фамилию, дату рождения, страну и город проживания) и загрузить свое фото.

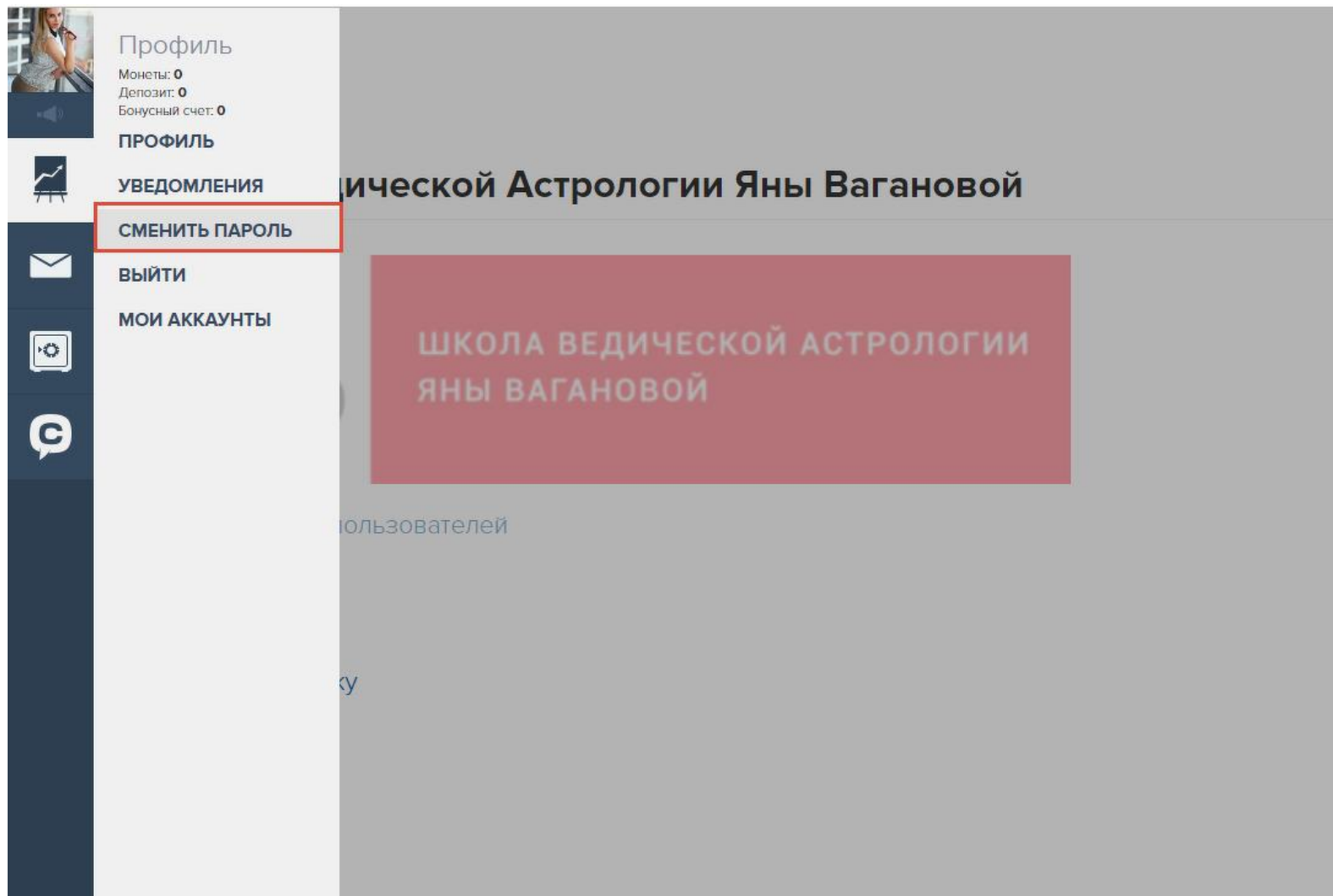
The image shows a screenshot of the Yandex 'Мой профиль' (My Profile) page. The page is in Russian and contains various fields for user information. Red annotations and arrows are used to highlight specific steps:

- 1. Выбрать пункт мой профиль**: A red arrow points to the profile icon in the top left corner of the page.
- 2. Заполнить свои данные**: A large red arrow points to the main profile form. Several smaller red arrows point to individual input fields: 'Имя' (Name) with 'Анна', 'Фамилия' (Surname) with 'Шульга', 'День рождения' (Date of Birth) with '01.07.1987', 'Телефон' (Phone) with '7987344...', 'Страна' (Country) with 'Россия', and 'Город' (City) with 'Оренбург'. The 'Аватар' (Avatar) section is also highlighted with a red box.
- 3. Привязать аккаунт vk**: A red arrow points to the 'vk' social media account link, which is currently set to 'отвязать' (unlink).

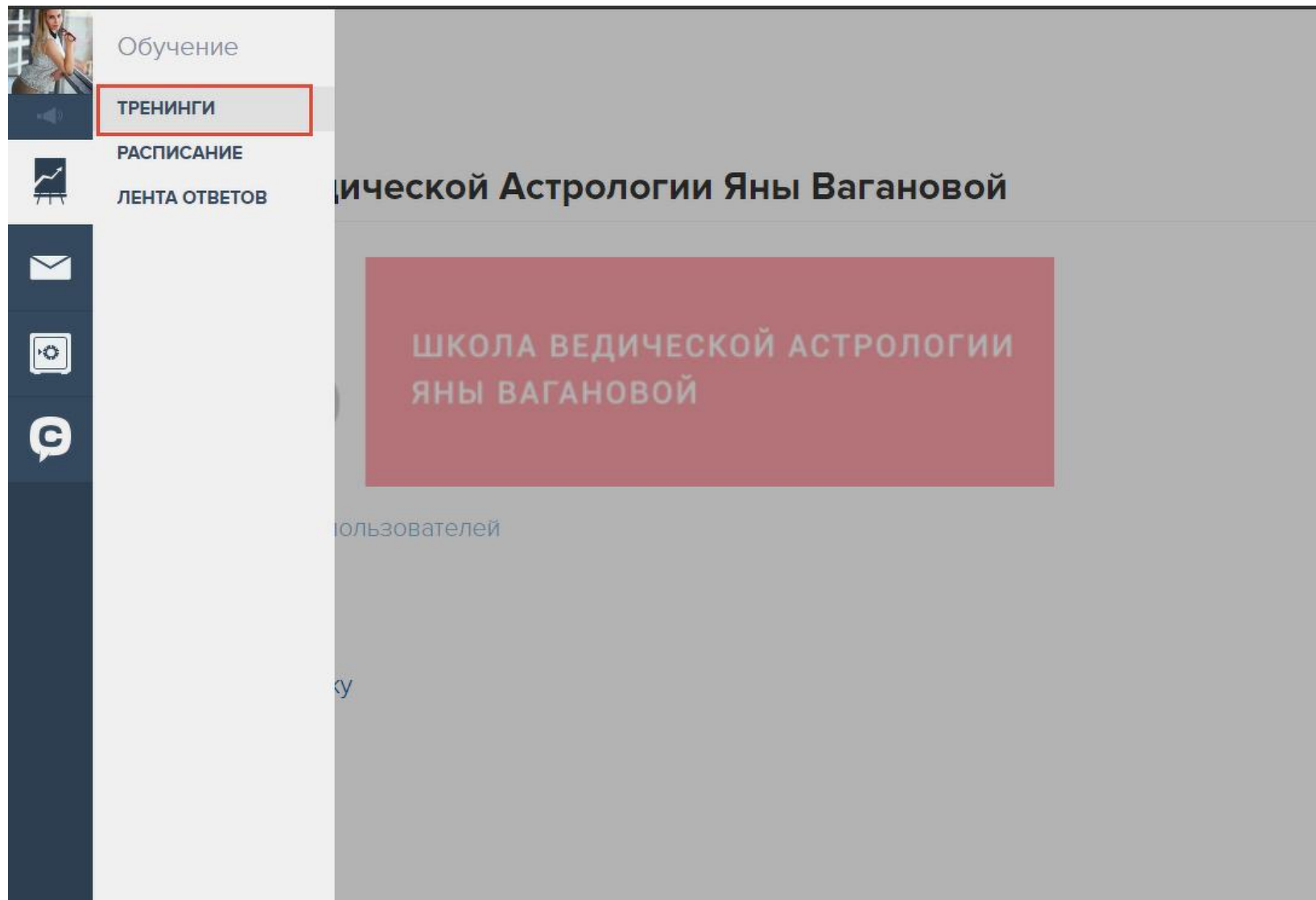
The profile information shown includes:

- E-mail: annav...@yandex.ru
- Имя: Анна
- Фамилия: Шульга
- День рождения: 01.07.1987
- Пол: Женский
- Язык интерфейса: Русский
- Аватар: [Image of a woman]
- Телефон: 7987344...
- Страна: Россия
- Город: Оренбург
- Статус подписки: Получать все сообщения
- Общие рассылки:
- Приглашение на вебинар:
- Социальные сети: Facebook, vk (Анна Шульга), Google+

3. Система GetCourse при регистрации дает вам автоматически сгенерированный пароль. Установите свой собственный пароль, нажав как отмечено на скриншоте.



4. Во вкладке «Тренинги» отображаются все купленные вами тренинги.




5. Домашние задание публикуйте в соответствующем разделе урока. Вопросы по уроку в другом окне

Задание

Урок 1

[Начать тест](#)

 ваш ответ

ОТВЕТ НА ДЗ В ЭТОМ ОКНЕ 😊

[Отправить ответ](#) [Сохранить черновик](#)

Комментарии к уроку

[старые ответы](#) / [новые ответы сначала](#)

ВОПРОСЫ ПО УРОКУ В ЭТОМ ОКНЕ

 добавить комментарий к уроку (ответ на задание здесь давать не нужно) 😊

**Желаю вам
плодотворных занятий
!**