

Как изготовить вытынанки


МБОУ «Октябрьская основная общеобразовательная школа №2» Вязниковского района,
Владимирской области. Учитель технологии : Косенкова Н.В.

- Для изготовления вытынанок потребуется:
 1. Цветной картон и цветная бумага
 2. Ножницы обычные и маникюрные
 3. Карандаш
 4. Клей



Ангел



- Сложить бумагу пополам
- Нарисовать силуэт ангела
- Вырезать ножницами контуры силуэта
- Фигурно вырезать контуры и внутренние линии



Терем



Храм



Свеча

