


Мой друг -
велосипед





Привет! Меня зовут Витя. Я с малых лет катаюсь на велосипеде и знаю о том, как ездить на нем безопасно! Сегодня я расскажу вам об очень важных правилах дорожного движения для велосипедистов.

Правила Дорожного Движения
– правила, которые должен
соблюдать каждый.

Велосипед – тоже транспортное средство!

Поэтому перед выездом проверь:

- 1) Целостность велосипеда
- 2) Закреплен ли руль
- 3) Работают ли тормоза
- 4) Хорошо ли натянута цепь



Где могут кататься дети от 7 до 14 лет

- По тротуарам
- По вело-пешеходной дорожке
- По велосипедной дорожке
- По пешеходной зоне

Где могут кататься велосипедисты от 7 до 14 лет

По тротуарам



По вело-пешеходной дорожке

По любой стороне



По пешеходной дорожке



По велосипедной дорожке



По пешеходной зоне




FORWARD

www.forwardvelo.ru



Дорожные знаки для велосипедистов




Знак «Велосипедная дорожка»

- Движение разрешено только велосипедам и мопедам.
- Заканчивается данным знаком –



Дорожные знаки для велосипедистов




Знак «Движение на велосипедах запрещено»

- После такого знака необходима спуститься с велосипеда и дальше идти уже пешком, ведя велосипед рядом с собой.
- Обычно вешают в местах, опасных для движения велосипедистов.



Дорожные знаки для велосипедистов



Знак «Въезд запрещен»

- Запрещает въезд всех транспортных средств: автомобилей, мотоциклов и велосипедов.
- Также необходимо спуститься с велосипеда и продолжить движение уже пешком.



И ещё! Движение по дорогам
общего пользования
разрешено только с 14 лет! До
этого возраста ездить можно
только по велодорожкам,
паркам и тротуарам.

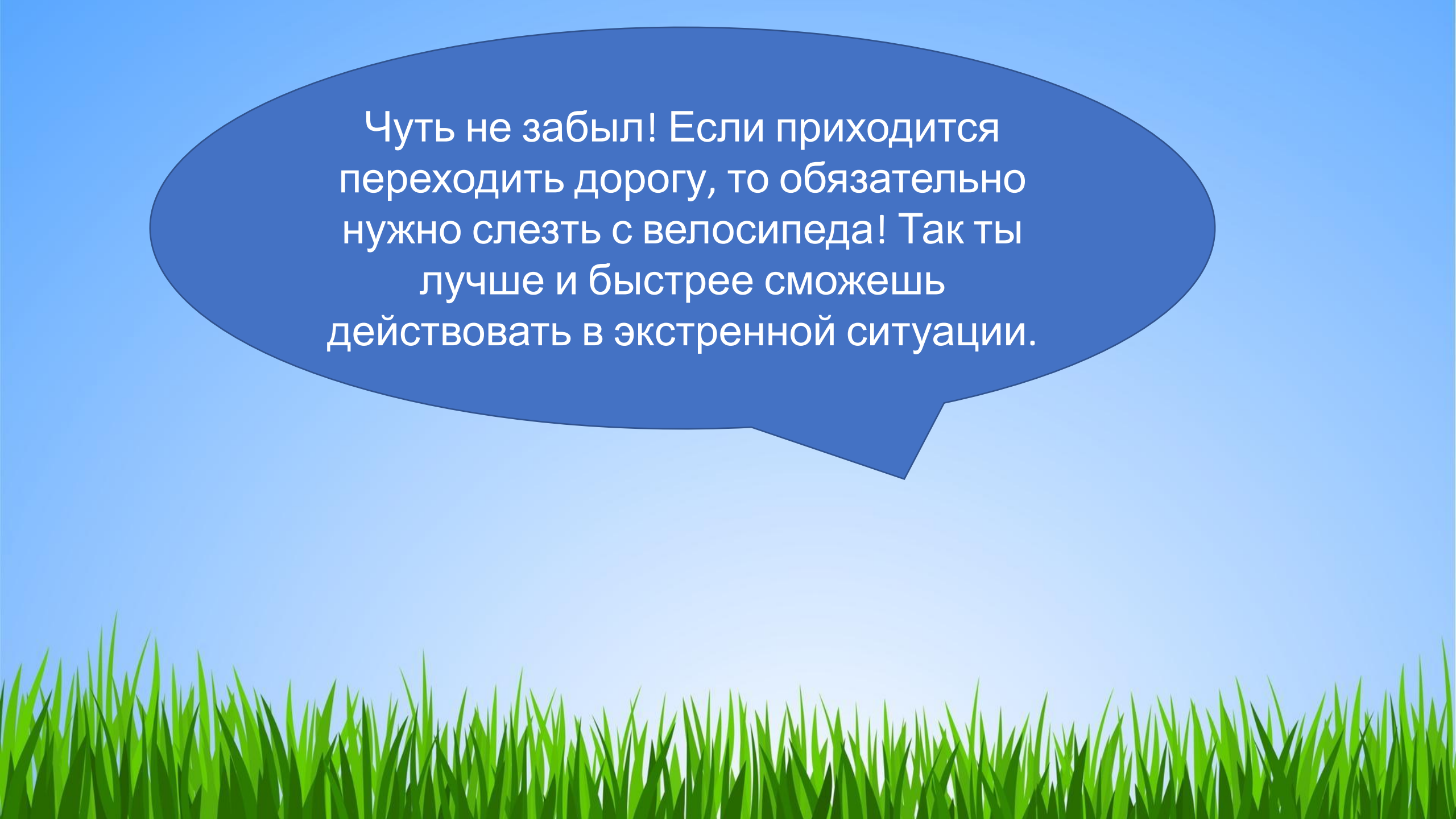
Защита велосипедиста



Защита велосипедиста

1. Шлем защитит голову от удара при падении;
2. Светоотражающий жилет позволит другим участникам движения заметить вас издалека;
3. Перчатки спасут от ссадин на руках, если вы упали;
4. Катафоты, как и жилет, поможет остальным вас видеть в темное время суток;
5. С помощью звонка вы можете предупредить остальных участников движения о своем приближении.






Чуть не забыл! Если приходится переходить дорогу, то обязательно нужно слезть с велосипеда! Так ты лучше и быстрее сможешь действовать в экстренной ситуации.

Что ж, вроде бы все рассказал! А теперь,
давай проверим, как ты усвоил знания!



Какой знак указывает на велосипедную дорожку?



Что не сделали
эти
велосипедисты
перед тем, как
перейти дорогу?



Витя собирается в поход из деревни на ближайшую полянку. Что же ему пригодится для безопасной езды?

