


ДИПЛОМНАЯ РАБОТА ПО ДЕРЕВУ

Максимовой Дианы Игоревны
ТЕМА: Гребень с накладной резьбой

РАЗРАБОТКА ЭСКИЗА





СЛЕД. ЭТАП

Переносим эскиз на щит , с помощью копировальной бумаги и карандаша

СЛЕД.ЭТАП ВЫПИЛИВАЕМ ФОРМУ



ВЫШЛИФОВЫВАЕМ ФОРМУ



Работаем на ленточно шлифовальной машине

ПРИДАЁМ ПРАВИЛЬНУЮ ФОРМУ



ШЛИФУЕМ НАЖДАЧКОЙ



НАЧИНАЕМ РАБОТАТЬ С НАКЛАДНОЙ РЕЗЬБОЙ




ПРЕДАЛИ ФОРМУ



ШЛИФУЕМ






ШЛИФУЕМ ДО ИДЕАЛА

Используем наждачную
бумагу с зернистостью
150-180

ПОКРЫТИЕ МОРИЛКОЙ





ШЛИФУЕМ И ПОКРЫВАЕМ ЛАКОМ

Шлифуем наждачной бумагой с зернистостью 180, затем склеиваем детали клеем ПВА

ИЗДЕЛИЕ ГОТОВО

