





ИЗОБРАЖЕНИЕ и РЕАЛЬНОСТЬ



ЗАГАДКА


**- Кар-кар-кар! - кричит плутовка.
Ну и ловкая воровка!
Все блестящие вещицы
Очень любит эта птица!
И она вам всем знакома,
Как зовут ее? ...**






**Болтлива птичка - спору нет,
Расскажет новость и секрет!
Красива с виду, белобока
Кто? – Длиннохвостая....**






**В серой шубке перовой
И в морозы он герой,
Скачет, на лету резвится,
Не орёл, а всё же птица.**





**Любо-дорого взглянуть,
Птичка - красненькая грудь!
Дом родной ее Сибирь,
Как зовут ее?**






Рисуем ворону




Рисуем ворону




Если затрудняешься, воспользуйся помощью



Начните рисунок с овальных и самых главных форм.



Теперь дорисуйте форму хвоста шеи, линии ног, а потом руководящие линии на морде животного и форму клюва.



На этом этапе детализируйте голову вороны. Начните с клюва, глаз и не забудьте про перья.



Теперь нарисуйте крылья, ноги и хвост, потом нарисуйте перья на теле вороны.

**Подкормите птиц зимой.
Пусть со всех концов
К вам слетятся, как домой,
Стайки на крыльцо.**

