

# Основные единицы синтаксиса

---

Учитель: Селиванова Виктория Викторовна

# Актуализация знаний

---

- Слово́сочета́ние — соедине́ние двух или нескольких полнозначных слов на основе подчинительной связи: согласования, управления, примыкания (*прыгать высоко, испытывать радость, тёплые дни*).
- Как связаны между собой словосочетание и предложение?

## Что мы должны знать о строении словосочетания?

---

Внимание! Внимание!

Вот словосочетание.

В нём ходят парою слова,

Но не равны у них права

В нём слово главное всегда

С зависимым шагает.

А кто есть кто – то без труда

Вопрос определяет.

Вопрос от главного идёт

К зависимому слову,

И никогда – наоборот.

Запомни как основу.





*Задание: определить, что представлено на слайде. Словосочетание или предложение?*

---

- звонко раздаются
- пушистые снега
- завывание бури
- искрится снег

*Задание: определить, что представлено на слайде.  
Словосочетание или предложение?*

---

-  звонко раздаются – раздаются (как?) звонко (примыкание)
-  пушистые снега – снега (какие?) пушистые (согласование)
-  завывание бури – завывание (чего?) бури (управление)
-  искрится снег – снег (что делает?) искрится (предложение)

## А что же такое предложение? Каковы основные признаки предложения?

---

**Предложение** – основная единица синтаксиса, которая выполняет функцию общения, выражающая сообщение, вопрос или сообщение. Основными признаками предложения являются сообщительная функция и интонация.

В предложении человек выражает мысль и сообщает ее собеседнику, в виде предложения он и получает ответ.

# Историческая справка

---

- Слово синтаксис придумали греки. Они составили его из 2-х частей: «син» в древнегреческом языке обозначает «совместимость». Этим она похожа на русскую приставку *со* (*собеседник, соучастник*). Вторая часть – слово «таксис». Это слово употребляли древнегреческие воины. Оно обозначало **строй, построение, порядок**.
- И действительно, *синтаксис* помогает словам объединяться в предложениях так, чтобы был полный порядок.

# Простое предложение

---

- **Простое предложение** - это предложение с одной грамматической основой.
- Основа может состоять из двух главных членов - подлежащего и сказуемого. Такие предложения называются **двусоставными**.  
Например: *Я ехал на перекладных из Тифлиса.* Подлежащее - *я*, сказуемое - *ехал*.



# Простое предложение

---

- Если в предложении нет подлежащего или сказуемого, оно называется **односоставным**. Бывают односоставные предложения, где грамматическая основа состоит только из подлежащего: *Зима!* (**назывное предложение**).
- Бывают односоставные предложения, где есть только сказуемые: *Приходи сегодня в гости* (**определенно-личное предложение**); *Его* *приняли* *на работу* (**неопределенно-личное**); *Стало холодать* (**безличное предложение**).

# Простое осложнённое предложение

---

**Простое осложненное предложение** – это такая синтаксическая единица, в конструкцию которой, кроме обычных членов предложения, входят также другие конструкции без грамматической основы. Имеются в виду вводные слова, обращения и вставки.

Разница между сложным предложением и простым осложненным заключается в том, что у сложного две и больше грамматических основ, а у простого – только одна.

# Классификация элементов, осложняющих простое предложение

<i>Осложняющий элемент</i>	<i>Пример</i>
Однородные члены предложения	<i>Я умею играть на пианино, гармонии и флейте</i>
Обособленные члены предложения	<i>Я не слышал ничего, кроме тиканья часов</i>
Вводные и вставные конструкции	<i>Сестра, однако, ничего не заметила</i>

# Простое осложнённое предложение

---

Определить, сложное ли это предложение или простое, но осложненное, можно после того, как будет найдена грамматическая основа. **Если она одна, то это простое предложение, а то, что кажется еще одним предложением – просто осложняющий его элемент.**

# Знаки препинания в простом осложнённом предложении

---

Чтобы понять, какие знаки препинания нужно ставить в осложненном предложении, для начала определяют, что именно его осложняет.

- Если это однородные члены, то отделять их от основной синтаксической конструкции не нужно. **Например:** *Я видел тюльпаны, лилии, розы.*
- Во всех остальных случаях запятая между основной частью предложения и тем, что его осложняет, обязательна. **Например:** *Зима, кажется, будет снежной.*

# Сложное предложение

---

**Сложное предложение** – это предложение, имеющее в своём составе две или несколько грамматических основ.

**Сложные предложения** делятся на две большие группы:

- **Союзные** – части предложения объединены с помощью союзов и интонации (*Она бежала по дороге, и её волосы развивались на ветру*);
- **Бессоюзные** – части предложения объединены без союзов, по смыслу и с помощью интонации (*Солнце садилось, ветер все крепчал, закат разгорался пурпуром*).

# Союзные сложные предложения

---

Союзные сложные предложения делятся на **сложносочинённые** и **сложноподчинённые**.

Части сложносочинённого предложения связаны между собой с помощью союзов **и, но, да, а, или** и др. (*За соседним столиком сидели молодые ребята, **и** я сначала не обратил на них внимания*).

Части сложноподчинённого предложения связаны между собой с помощью союзов **что, потому что, когда, чтобы** и др. или слов **который, когда, чей** и др. (*Я знал одного попугая (какого?), **который** умел рычать*).

---

**Спасибо за внимание!**