


ДЕНИСОВ ИВАН НИКОЛАЕВИЧ,
УЧИТЕЛЬ ФИЗКУЛЬТУРЫ И ОБЖ
БОУ Г.ОМСКА «ГИМНАЗИЯ
№150»

Использование умной колонки
«Маруся» на уроках физкультуры



ВОЗМОЖНОСТИ УМНОЙ КОЛОНКИ НА УРОКЕ


1. Возможность включать музыку во время разминки
2. Возможность ставить таймер, чтобы знать сколько времени осталось до конца упражнения
3. Разъяснение как правильно выполнять упражнение
4. Возможность правильного счета при выполнении упражнения
5. Возможность узнать правила игр (баскетбол, волейбол...)
6. Возможность правильного ведения счета во время игр

Возможность включать музыку во время разминки



Маруся,
включи
энергичную
музыку для
разминки

Уже
включаю!




Возможность ставить таймер, чтобы знать сколько времени осталось до конца упражнения


Маруся, сколько
осталось времени
до конца
упражнения?




Осталось
еще 30
секунд!



Разъяснение как правильно выполнять упражнение



Маруся, я не
знаю как
выполнить это
упражнение...




Не волнуйся!
Я знаю как
его делать,
сейчас
помогу

Возможность правильного счета при выполнении упражнения




На счет раз:
касаемся руками
пол, на счет два: в
исходную стойку




Возможность узнать правила игр

Маруся,
расскажи
правила
игры в
волейбол!



Хорошо, но
слушайте
очень
внимательно!




Возможность правильного ведения счета во время игр

Маруся, какой счет?



Счет 11:8, в пользу команды 9 «2» класса



Выводы:

1. Колонка «Маруся» будет очень полезна на уроках физкультуры
2. Дети не будут скучать на уроке
3. У учеников появится большой интерес к выполнению разных упражнений
4. Колонка поможет не запутаться во время счета
5. Легкое использование