

РЕСТАВРАЦИЯ ВАНН:

- сравнение **Сталь? Чугун?**

АКРИЛ?

- **ОТВЕТЫ** на **основные**

вопросы клиентов



Чугун. Акрил. Сталь.

Теплоизоляция


Чугун

Долго нагревается. В пустую ванну холодно садиться.
Потеря тепла 1 градус в 5 минут.

Сталь Вода остывает мгновенно!

АКРИЛ

Пустая ванна всегда поддерживает комнатную температуру.. Остывание воды: 1 градус за 30 минут



Звукоизоляция

Чугун

Полная звукоизоляция

Сталь Высокий уровень шума при наполнении ванны водой.

АКРИЛ

Полная звукоизоляция

ЧУГУН. АКРИЛ. СТАЛЬ.



ПРАКТИЧНОСТЬ

Не нуждается в специальном уходе.

Не происходит накопление загрязнений.

Не въедаются ржавчина и грязь.

Легко моется,
не тускнеет со временем.



БЕЗОПАСНОСТ

ь

Не выделяет
вредных веществ.

Не скользкая.

Менее жёсткая в
сравнении с чугуном.




★

ОТВЕТЫ на основные вопросы клиентов ???





Вопрос клиента № 1: Что лучше реставрация или покупка новой ванны?

Бесспорно, что покупка новой ванны лучше и главная причина этого, что чугун является более твердым материалом и менее подвержен царапинам. Тогда зачем делать реставрацию ванны? Потому, что хорошая ванна из чугуна будет стоить раза в 3 дороже, чем реставрация. Если же учесть, что у большинства клиентов ванна обложена плиткой, старую ванну нужно демонтировать, а соответственно разобрать часть плитки. Если же кладка плитки была давно, то при демонтаже нижнего ряда, плитка может осыпаться. Если у вас установлены новые двери, то ванна при выносе в очень редких случаях пройдет в дверной проем, т. е. вам придется разбирать коробку двери. Потом старую ванну нужно вынести, а новую занести, а если вы живете на «верхних» этажах и у вас нет лифта... По сумме всех расходов стоимость будет различаться уже не в 3 раза, а как минимум 6 и более. 



Вопрос клиента № 2: Реставрация ванны долгий и пыльный процесс. Как же быть без воды?

На теперешний момент заливка ванны акрилом делается в среднем за 2 часа. При этом пыли фактически нет (конечно, если до этого клиент не пробовал покрывать ванну самостоятельно, какой-нибудь краской для батарей). Даже если оно так, то и в этом случае мастер работает при закрытой двери в ванной и минимальная пыль осядет там.

Высыхание материала происходит всего за 1 сутки. Если вы утром примете душ, после этого мастер сделает ванну, то уже в обед следующего дня вы опять сможете мыться.





Вопрос клиента № 3: Нам нужно уехать сильный запах. Как же дети?

Я давно для себя решил, что на материале лучше не экономить. Пускай дороже, но зато сертифицированный. Тогда я уверен, что это не скажется ни на вашем, ни на моем здоровье. Запах акрила чувствуется несколько часов, когда материал застывает - запах пропадает. При закрытых дверях в ванной и микро проветривание в других комнатах- дискомфорта нет.







Вопрос клиента № 4: Акрил царапается. Как быть?

Да, акрил царапается, но царапается, если его царапать. Это я и пытаюсь объяснить каждому клиенту. Если вы будете просто мыться в ванной и беречь ее, то она точно прослужит более 10 лет. Если же вы будете мыть в ванной больших собак и при этом ничего не подстилать, то наверное он поцарапается. Так же нельзя в ванной по дну двигать металлические тазы, замешивать в ней клей для плитки и т.д. Я считаю, что это очевидные вещи, как например нельзя включать телевизор ногой:)

Есть и плюсы наливных ванн: акрил будет на чугунном каркасе и поэтому ванна будет гораздо теплее обычной акриловой. Она не будет прогибаться, как дешевые и тонкие акриловые ванны. Плюсов гораздо больше, но это можете почитать и на сайте.





Вопрос клиента № 5: Я слышала, что такие ванны облазят через год.

Это все пошло от бума на сайты, где люди размещаются со скидками в 50 и более процентов. Такого не может быть и объясню это на цифрах. При средней стоимости реставрации ванны в 100 рублей. Затраты составляют 40 руб. стоимость материала- жидкий акрил + затраты на рекламу + расходные материалы + налоги = минимум 55 руб. Так как можно делать ванну с такой скидкой? Наверное, покрывать ее обычной водостойкой краской, которая не может хорошо служить в постоянно влажной среде, она для этого не приспособлена. Вывод: нужно не пытаться сэкономить раз, а потом каждый год переделывать ванну. Проще сделать ЧУТЬ дороже и жить спокойно.





Вопрос клиента № 6: Я не знаю, нужно ли МНЕ делать реставрацию ванны?

Вопрос риторический, если она вас устраивает, то не нужно. Если вы забыли, когда последний раз принимали ванну из-за того, что она шершавая и желтая, то стоит задуматься. Не нужно будет мучиться самой и стесняться, что бы туда зашли гости. Не нужно каждый день заливать ее кислотой, потому что другими средствами ее не отмыть.



Теперь вы сможете понять, нужна ли реставрация ванны вам.

Если у вас остались вопросы, на которые я не ответил, то прошу задавать их по телефону 8029 552 86 82.

Спасибо!!!



7 лет гарантии на ванну



Выбор размеров



100% высоко-качественный акрил



Изготовлено в ЕС



Рекомендовано Союзом Аллергологов Польши



Легко моющаяся поверхность



Возможность реставрации поверхности



Двойное армирование