

Представление информации в форме таблиц

Вставка декоративного

текста: Таблица



1) Команда Главная-Шрифты

~~таблица~~

Команда Вставка – Надпись

Вставка – WordArt



Вставка таблицы из 5 строк и 4 столбцов:


1) Команда **Главная- Таблица**


2) Команда **Разметка страницы-**

3) Команда **Вставка – Табл**



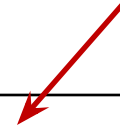
Объединение первых двух ячеек первого столбца:



- 
- 1) Команда **Главная- Объединить**
 - 2) Щёлкнуть ПКМ- **Объединить**
 - 3) Щёлкнуть ПКМ - **Вырезать**

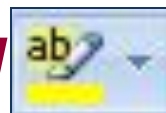


Объедините 2, 3 и 4 ячейки первой строки:

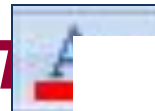


Заливка ячеек:

1) Команда **Главная- Кноп**



2) Команда **Главная- Кноп**



3) Команда **Главная- Кноп**




ЗАДАЧА




На сбор ученых приехали люди, талантливые в разных научных областях – физике, информатике, геологии. Так вышло, что одновременно в одном месте оказались три ученых с одной фамилией – Лебедев.

Организаторы сборов совсем запутались. Помоги им определить, какой наукой занимается каждый ученый, если известно, что ***Петр Иванович*** компьютерной техникой не увлекается, ***Сергей Алексеевич*** ничего не понимает в полезных ископаемых, а ***Александр Алексеевич*** создал первый

Учёный	Наука		
	<i>физика</i>	<i>информатика</i>	<i>геология</i>
Петр Иванович			
Сергей Алексеевич			
Александр Алексеевич			



Учёный	Наука		
	<i>физика</i>	<i>информатика</i>	<i>геология</i>
Петр Иванович	—	—	+
Сергей Алексеевич	—	+	—
Александр Алексеевич	+	—	—



**Мне всё понятно,
вопросов нет**

**Мне всё понятно,
но есть вопросы**

**Мне не все понятно,
много вопросов**

Домашнее задание: §9

Рабочая тетрадь

№ 124, 128

Рабочая тетрадь

№ 122, 127

Рабочая тетрадь

№ 121, 126