




Новогодняя елка

Изготовили
Журавлева Полина
Акулов Иван

Школа №64
2020г

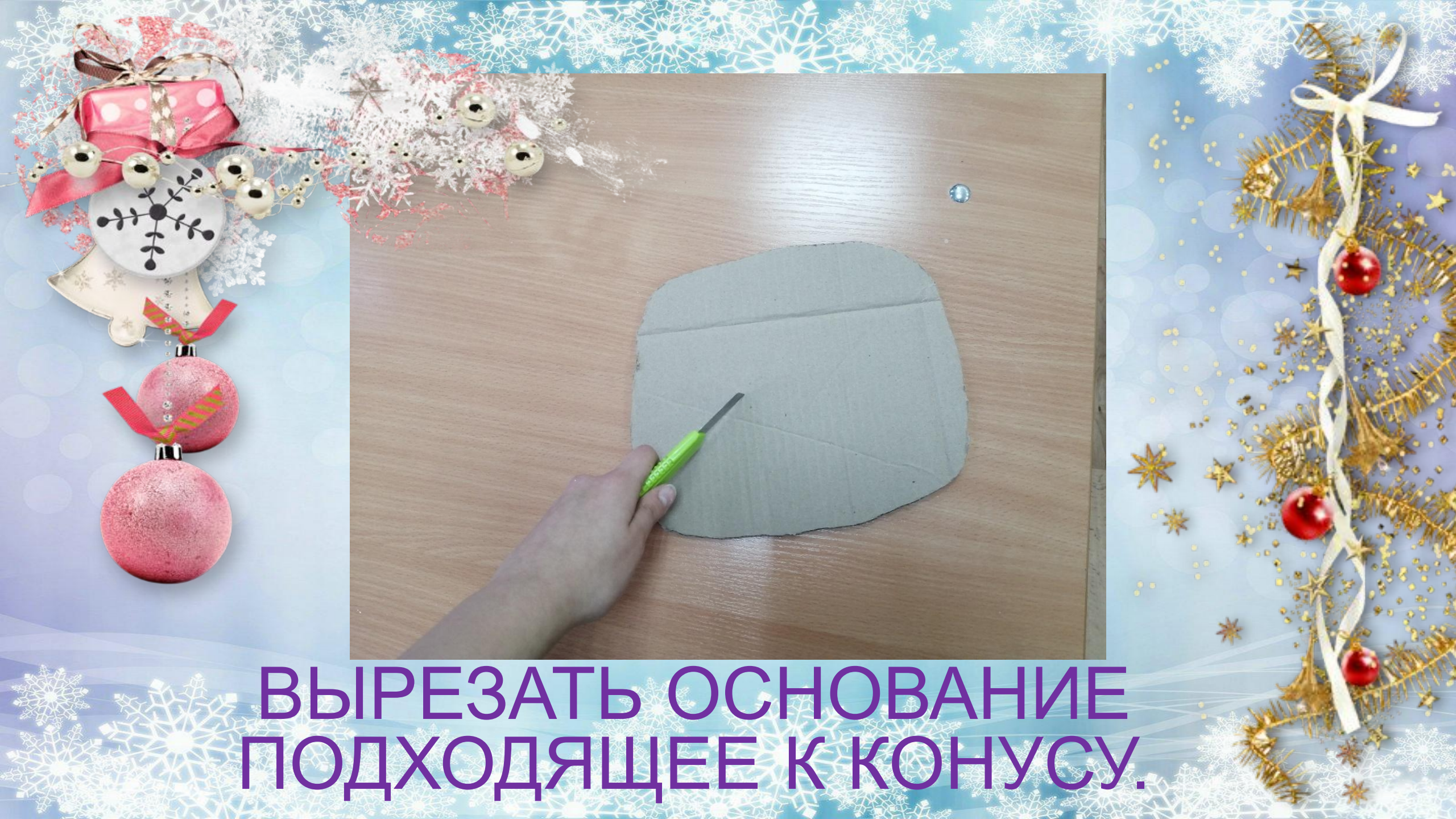
НЕОБХОДИМЫЕ МАТЕРИАЛЫ






СКЛЕИВАЕМ КОНУС





**ВЫРЕЗАТЬ ОСНОВАНИЕ
ПОДХОДЯЩЕЕ К КОНУСУ.**

ПРИКЛЕИТЬ ОСНОВАНИЕ К КОНУСУ





СОРТИРУЕМ ШИШКИ НА БОЛЕЕ РАСКРЫТЫЕ И МЕНЕЕ РАСКРЫТЫЕ



ПРИКЛЕИВАЕМ САМЫЕ БОЛЬШИЕ И ОТКРЫВШИЕСЯ ШИШКИ ВДОЛЬ КОНУСА СПИРАЛЬЮ




ПРИКЛЕИТЬ БОЛЕЕ РАСКРЫТЫЕ И БОЛЬШИЕ ШИШКИ К ОСНОВАНИЮ



СВЕРХУ ПРИКЛЕИТЬ МЕНЕЕ РАСКРЫТЫЕ ШИШКИ






СНИЗУ
НАКЛЕИТЬ
БОЛЕЕ
ОТКРЫВШИЕ
СЯ ШИШКИ



НАЧИНАЕМ УКРАШАТЬ. ПОДГОТАВЛИВАЕМ УКРАШЕНИЯ



НАКЛЕИВАЕМ БУСИНЫ И БАНТЫ НА ШИШКИ





ЕЛКА ГОТОВА

