






ŚRODOWISKOWE DOMY SAMOPOMOCY



Środowiskowe Domy Samopomocy
w zależności od kategorii osób, dla
których są przeznaczone, dzielą się na
następujące typy:

- typ A - dla osób przewlekle psychicznie chorych;
 - typ B - dla osób upośledzonych umysłowo;
 - typ C - dla osób wykazujących inne przewlekłe zaburzenia czynności psychicznych.
- 




Dom może obejmować wsparciem więcej niż
jedną kategorię osób (domy wielotypowe)


Typ AB, typ AC, typ BC, typ ABC


Środowiskowe domy samopomocy działają w oparciu o przepisy:

- ustawy z dn. 12 marca 2004 r. o pomocy społecznej (t.j. Dz. U. z 2016 r., poz.930),
- ustawy z dn. 19 sierpnia 1994 r. o ochronie zdrowia psychicznego (t.j. Dz. U. z 2016 r., poz. 546),
- rozporządzenia Ministra Pracy i Polityki Społecznej z dnia 9 grudnia 2010 r. w sprawie środowiskowych domów samopomocy (Dz. U. Nr 238, poz. 1586 z późn. zm.)



Środowiskowy dom samopomocy świadczy usługi w ramach indywidualnych lub zespołowych treningów samoobsługi i treningów umiejętności społecznych, polegających na nauce, rozwijaniu lub podtrzymywaniu umiejętności w zakresie czynności dnia codziennego i funkcjonowania w życiu społecznym

- 
- zespół wspierająco – aktywizujący, w którego skład wchodzi:
 - kierownik;
 - terapeuta zajęciowy;
 - pedagodzy;
 - specjalista rehabilitacji;

- 
- Treningi funkcjonowania w codziennym życiu
 - Treningi umiejętności interpersonalnych i rozwiązywania problemów, warsztaty i zajęcia terapeutyczne
 - Treningi umiejętności spędzania czasu wolnego, rozwijanie zainteresowań
 - Poradnictwo psychologiczne
 - Pomoc w załatwianiu spraw urzędowych i innych
 - Terapię ruchową

Dokumenty niezbędne do uzyskania decyzji kierującej z Miejskiego Ośrodka Pomocy Społecznej:

- Wniosek do MOPS (wypełniany w ŚDS po wstępnej kwalifikacji kandydata przez kierownika placówki).
- Zaświadczenie od lekarza psychiatry lub neurologa o występowaniu zaburzeń psychicznych.
- Zaświadczenie od internisty o braku przeciwwskazań do uczestnictwa.
- Kopia orzeczenia o niepełnosprawności (konieczny jest znaczny stopień niepełnosprawności + 2 symbole niepełnosprawności lub symbol potwierdzający występowanie zaburzeń ze spektrum autyzmu).
- W przypadku osób ubezwłasnowolnionych decyzja sądu o ustanowieniu opiekuna prawnego




Zespół wspierająco aktywizujący




indywidualny plan postępowania wspierająco-aktywizującego




Funkcjonowanie domu określają:


- 1) statut domu;
 - 2) regulamin organizacyjny;
 - 3) program działalności domu i plany pracy domu na każdy rok
- 





Dom działa co najmniej 5 dni w tygodniu po 8 godzin dziennie, w tym co najmniej przez 6 godzin dziennie są prowadzone zajęcia z uczestnikami, a pozostały czas przeznaczają się na czynności porządkowe, przygotowanie do zajęć, uzupełnianie prowadzonej dokumentacji, a także zapewnienie opieki uczestnikom w trakcie dowożenia na zajęcia lub odwożenia po zajęciach, jeżeli dom zapewnia usługi transportowe.




Dom z miejscami całodobowego pobytu, w okresie skierowania uczestnika na taki pobyt, zapewnia usługi, odpowiednie do jego niezbędnych potrzeb, w tym co najmniej 10 godzin na dobę przeznaczają się na czas wolny i wypoczynek nocny uczestnika

- 
- Dopuszcza się zatrudnienie pracowników realizujących świadczenia zdrowotne, w szczególności rehabilitacyjne i w zakresie opieki pielęgniarskiej, jeżeli potrzeby uczestników wskazują na konieczność codziennego świadczenia tych usług.

- 
- 1) 7 uczestników w domu typu A;
 - 2) 5 uczestników w domu typu B lub C



Zespół wspierająco-aktywizujący zbiera się w zależności od potrzeb, jednak co najmniej raz na 6 miesięcy, celem omówienia realizacji indywidualnych planów postępowania wspierająco-aktywizującego i osiągniętych rezultatów, a także ewentualnej możliwości ich modyfikacji.



Dom umożliwia uczestnikom skierowanym
na pobyt dzienny spożywanie gorącego posiłku
(obiad)

Odpłatnie.