



Конструирование из
бумаги

«Медвежоно


К»



Разработала:

Воспитатель ГПД

Акимова О.М.



Сегодня для того, что бы вам знать, кого мы сегодня будем делать, отгадайте загадку:

**Летом ходит без дороги возле сосен и берез,
а зимой он спит в берлоге, от мороза прячет
нос.**

Зимой спит, летом – ульи ворошит.

**Хозяин лесной просыпается весной, а зимой
под вьюжный вой, спит в избушке снеговой.**

Ответ: Медведь


Сегодня мы будем учиться с помощью бумаги делать фигурку медвежонка.

Для этого нам понадобится **ЦВЕТНАЯ БУМАГА, ЦВЕТНЫЕ КАРАНДАШИ.**

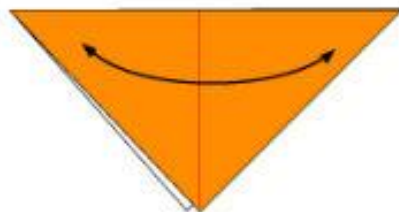




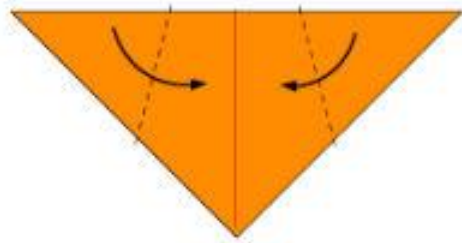
1 Согните пополам



2 Согните пополам для создания складки



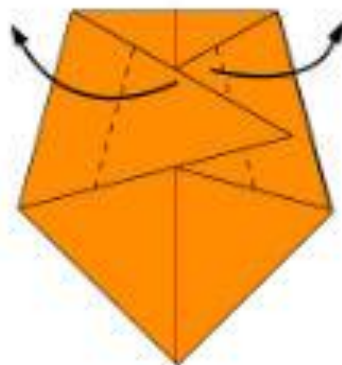
3 Согните по пунктирным линиям





4

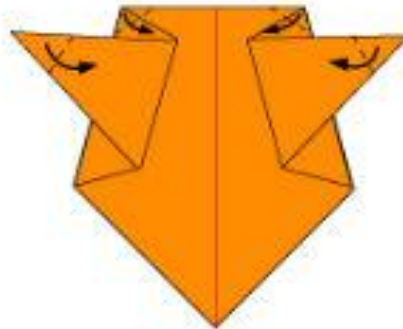
Согните по пунктирным линиям



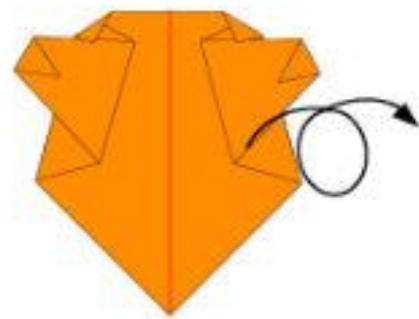


5

Согните по пунктирным
линиям

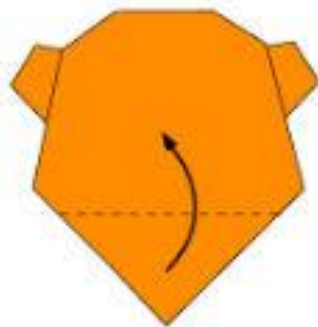


6 Переверните



7

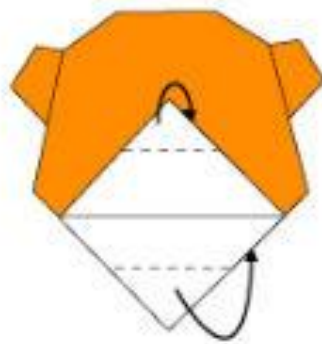
Согните по пунктирным линиям





8

Загните назад по пунктирным линиям





9 Нарисуйте мордочку и готово





**СПАСИБО ЗА
ВНИМАНИЕ!!!**