

Муниципальное учреждение дополнительного
образования «Центр дополнительного образования
«Созвездие»

ПРАКТИКА ОРГАНИЗАЦИИ КВЕСТ-ИГР С ИСПОЛЬЗОВАНИЕМ QR-КОДОВ

Педагоги дополнительного образования
Долголожкина Е.В., Новиков С.В.,
педагог-организатор Малкова Е.Н.



QR-КОДЫ



ПРЕИМУЩЕСТВА

- Сокращается число организаторов
- Подходит для участников разного возраста
- Играть можно в одиночку, командой или семьёй
- Играть можно на улице и в помещении
- Играть можно полчаса или в течение длительного промежутка времени
- Использование приложения на телефоне делает игру интересной для обучающихся



КАК КОДИРОВАТЬ?

- С помощью программы QR Coder – Генератор QR кодов <http://qrcoder.ru/>

QR Coder .ru
Генератор QR-кодов / QR Code Generator

создание кода в один клик программы для распознавания

ГЕНЕРАТОР QR КОДОВ

закодировать: [любой текст](#) [ссылку на сайт](#) [визитную карточку](#) [sms-сообщение](#)

введите текст для кодирования:

размер: 1 2 3 4 5 6

ЧТО ТАКОЕ QR-КОД:

QR код «QR - Quick Response - Быстрый Отклик» — это двухмерный штрихкод (бар-код), предоставляющий информацию для быстрого ее распознавания с помощью камеры на мобильном телефоне.

При помощи QR-кода можно закодировать любую информацию, например: текст, номер телефона, ссылку на сайт или визитную карточку.

ЗДЕСЬ БУДЕТ ВАШ QR-КОД:

ИСПОЛЬЗОВАНИЕ:

1. Возьмите мобильный телефон с камерой,
2. Запустите программу для сканирования кода,
3. Наведите объектив камеры на код,
4. Получите информацию!

ПРИМЕНЕНИЕ:

В качестве применения qr-кодов можно назвать: размещение их изображений в интернете, нанесение на визитные карточки, футболки, рекламные вывески и многое другое.

ИНТЕРЕСНО ПОСМОТРЕТЬ:

© 2009-2021 Генератор QR кода — двухмерного штрихкода / 2D Баркода. [для вопросов и предложений — developer@alz.ru] 1.9.4.76



Что можно кодировать?



ГЕНЕРАТОР QR КОДОВ

закодировать: [любой текст](#) [ссылку на сайт](#) [визитную карточку](#) [sms-сообщение](#)

введите текст для кодирования:

Что можно закодировать: информацию о маршруте, информацию об объекте, задание. Все зависит от цели игры и вашей фантазии

размер: 1 2 3 4 5 6

ИСПОЛЬЗОВАНИЕ:

1. Возьмите мобильный телефон с камерой,
2. Запустите программу для сканирования кода,
3. Наведите объектив камеры на код,
4. Получите информацию!

ПРИМЕНЕНИЕ:

В качестве применения qr-кодов можно назвать: размещение их изображений в интернете, нанесение на визитные карточки, футболки, рекламные вывески и многое другое.

ИНТЕРЕСНО ПОСМОТРЕТЬ:

ЧТО ТАКОЕ QR-КОД:

QR код «QR - Quick Response - Быстрый Отклик» — это двухмерный штрихкод (бар-код), представляющий информацию для быстрого ее распознавания с помощью камеры на мобильном телефоне.

При помощи QR-кода можно закодировать любую информацию, например: текст, номер телефона, ссылку на сайт или визитную карточку.

ВАШ QR-КОД:



Постоянная ссылка на изображение:

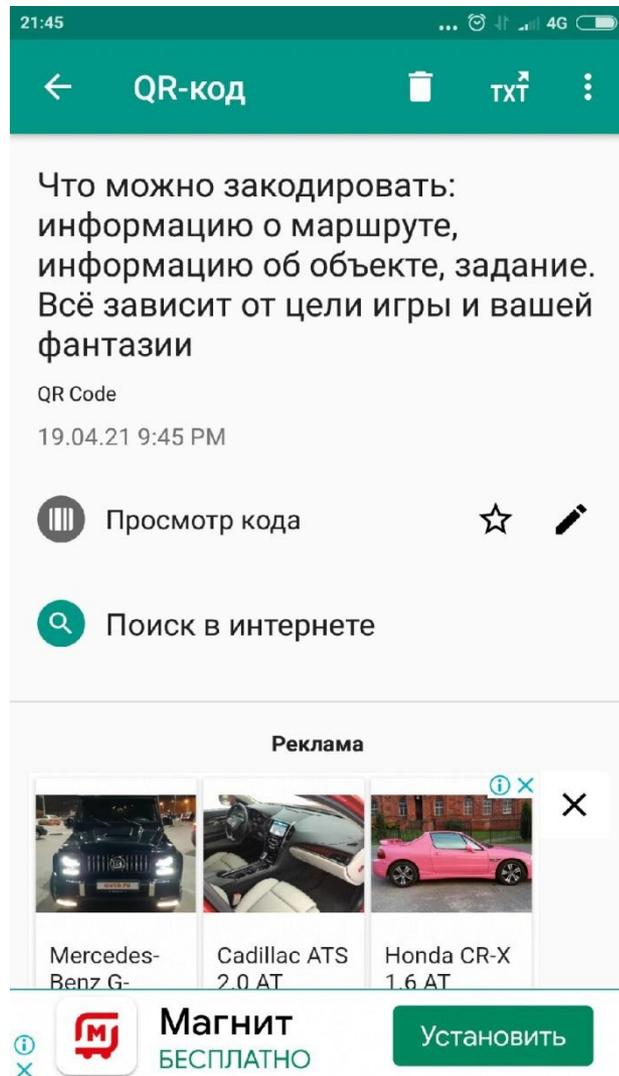
<http://qrcoder.ru/code/?%D7%F2%EE+%EC%EE%E6%ED%EE+%E>

HTML-код для вставки в блог:

```
<a href="http://qrcoder.ru" target="_blank"><img src="http://qrc
```



КАК ПОЛУЧИТЬ ИНФОРМАЦИЮ?





С помощью приложения на телефоне Сканер QR .



МЫ УЖЕ ПРИДУМАЛИ И ПРОВЕЛИ

- Квест-игру для обучающихся д.о.о. «Эверест»
- Районную краеведческую квест-игру «Правнуки героев»
- Игра «Краеведение. Спорт. Творчество» для клуба молодых специалистов
- Игра «Синичкин день» для городского лагеря

Больше 160 участников!



ИГРЫ МОГУТ БЫТЬ РАЗНЫМИ

- - тематические игры, в ходе которых участники знакомятся или закрепляют знания по определенным темам,
- - спортивные игры, где маршрут заранее неизвестен, и главным показателем является время прохождения квеста,
- - досуговые игры, где при выполнении заданий преобладает творческая составляющая.



НАДЕЕМСЯ, ЧТО НАШ ОПЫТ БУДЕТ ПОЛЕЗЕН И ВАМ



СПАСИБО ЗА ВНИМАНИЕ!

