

КАК ЗАРЕГИСТРИРОВАТЬСЯ НА OPENEDU

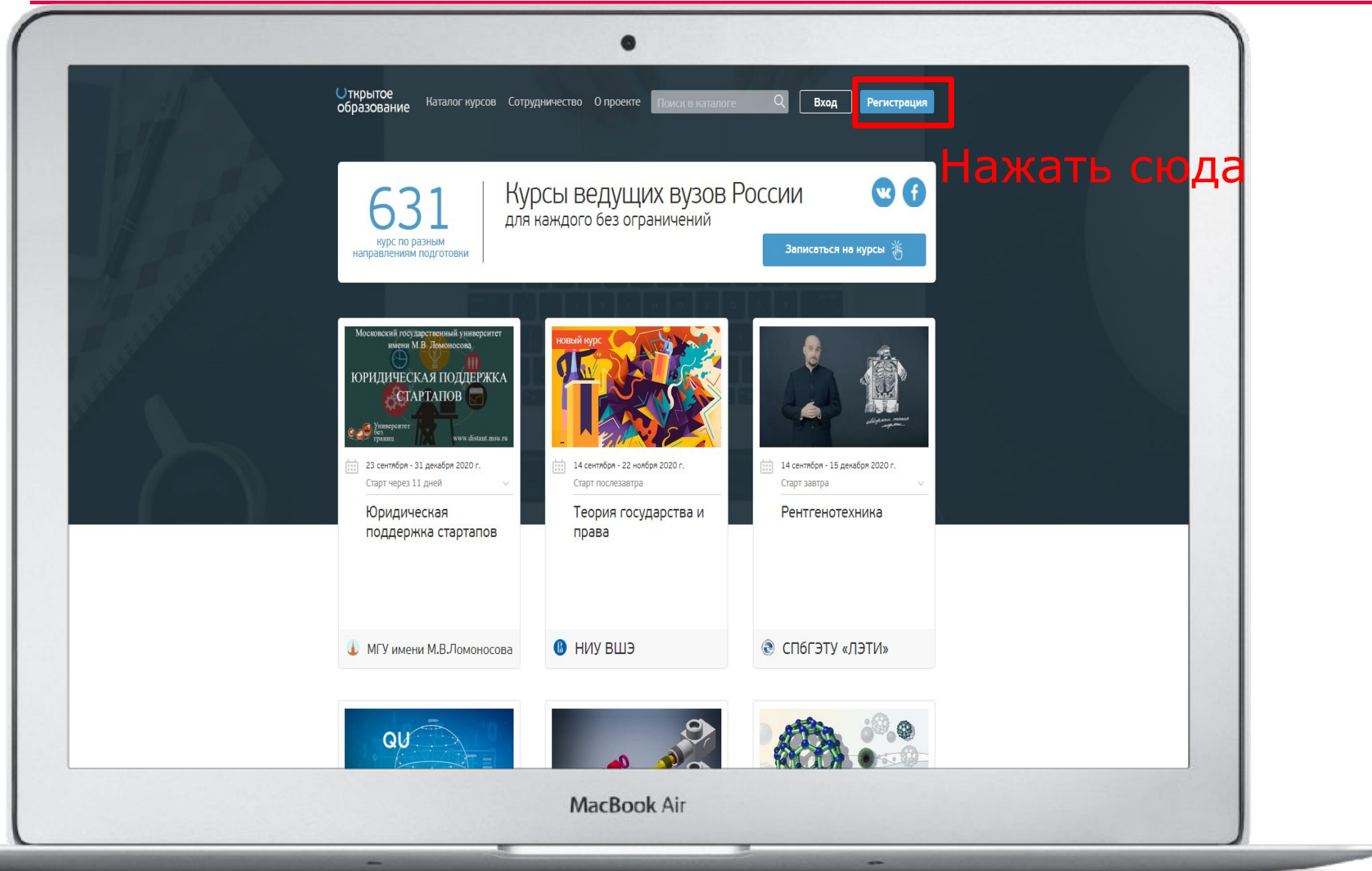
Шаг 1

<https://openedu.ru/>

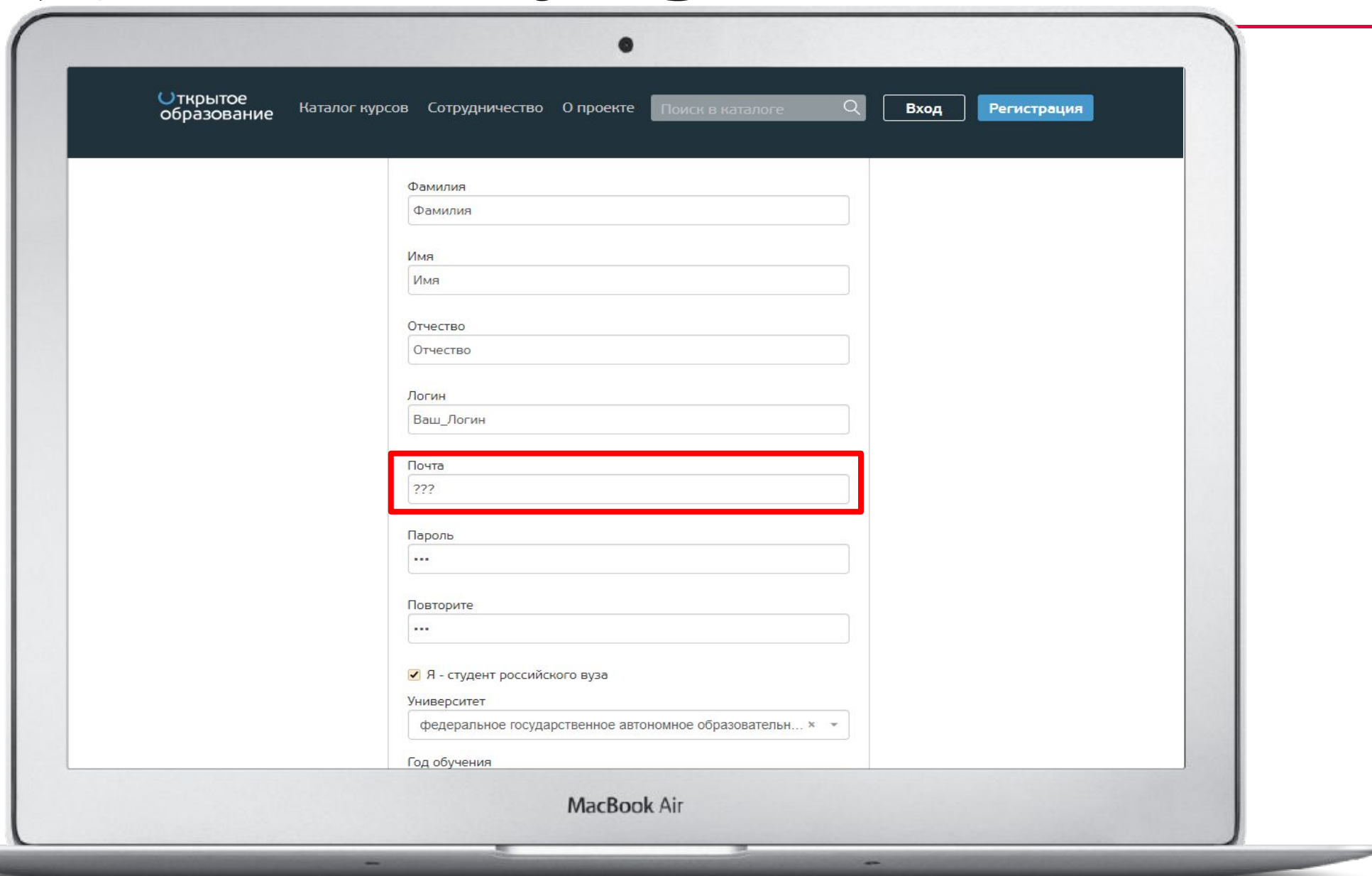


Шаг 2

Нажать сюда



Шаг 3



The image shows a MacBook Air laptop with a registration form displayed on its screen. The form is titled "Открытое образование" (Open Education) and includes a navigation bar with links to "Каталог курсов", "Сотрудничество", and "О проекте". A search bar labeled "Поиск в каталоге" and buttons for "Вход" (Login) and "Регистрация" (Registration) are also present. The registration form itself contains several input fields: "Фамилия", "Имя", "Отчество", "Логин", "Почта" (Email), "Пароль", and "Повторите" (Repeat). The "Почта" field is highlighted with a red border. Below the email field, there is a checkbox labeled "Я - студент российского вуза" (I am a student of a Russian university) which is checked. At the bottom, there is a dropdown menu for "Университет" (University) and a field for "Год обучения" (Year of study).

Открытое образование

Каталог курсов Сотрудничество О проекте

Поиск в каталоге

Вход Регистрация

Фамилия

Имя

Отчество

Логин

Почта

Пароль

Повторите

☒ Я - студент российского вуза

Университет

Год обучения

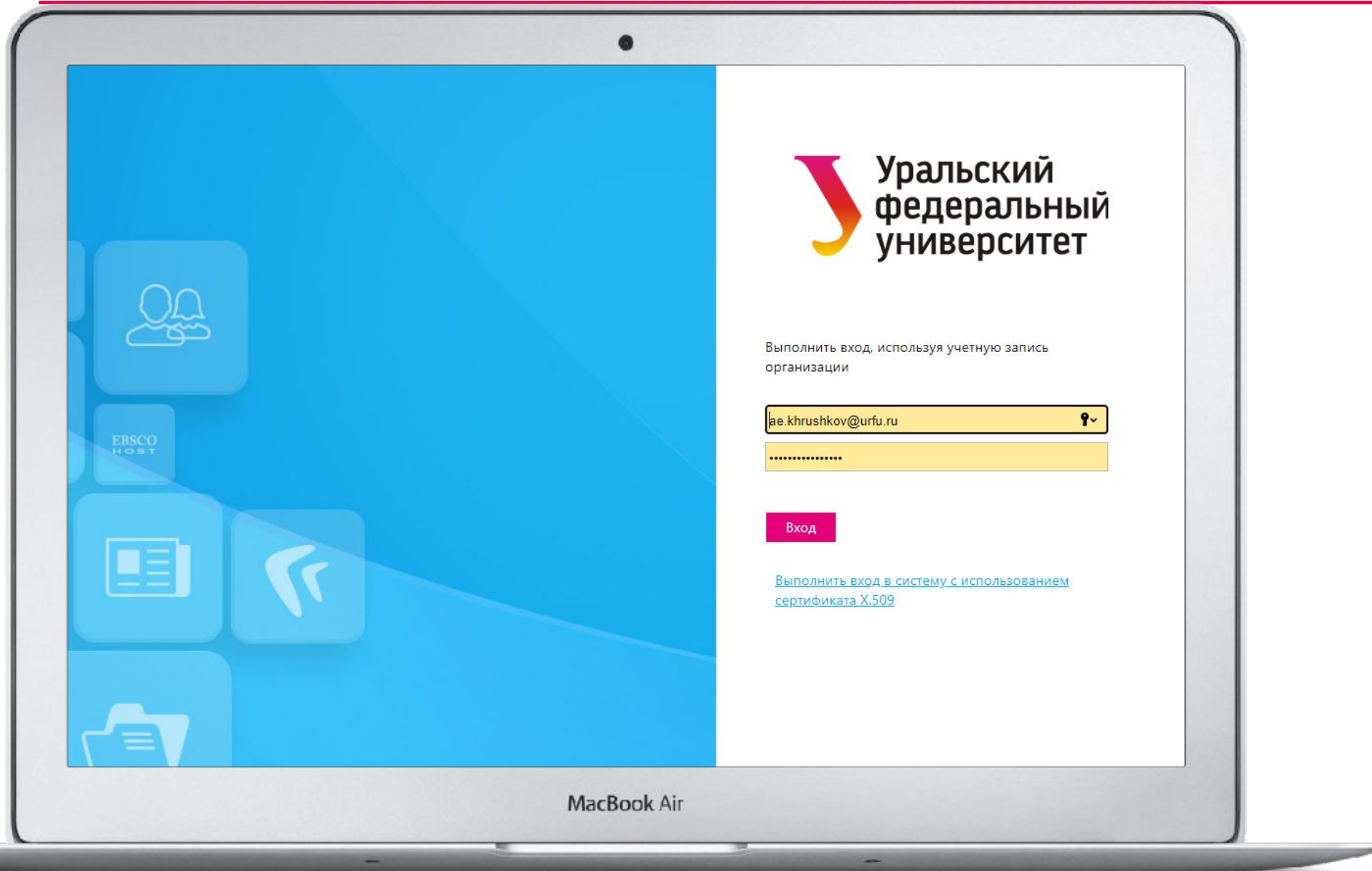
MacBook Air

Шаг 4

<https://office365.urfu.ru/>



Шаг 5



Активация доступа к сервисам Microsoft Office 365 в УрФУ

Ваша учетная запись: **ae.khrushkov@urfu.ru**

Ваша категория: **Сотрудник**

Логин для активации продуктов Office 365 : **Artem.Khrushkov@at.urfu.ru**

[Перейти к использованию сервиса](#)

Нажать сюда

Модуль активации доступа к сервисам Microsoft Office 365 позволяет пользователям корпоративной сети УрФУ:

- Выполнить активацию персонального доступа к Microsoft Office 365 включающий возможность загрузки ПО Microsoft Office 365 ProPlus (Word, Excel, PowerPoint, OneNote, Access, Publisher, Outlook, Skype) на 5 устройств пользователя;
- Отслеживать статус активации Пользователя;
- Получить доступ к веб-приложениям OneDrive, OneNote Online, Word Online, Excel Online, PowerPoint Online, SharePoint Online и другим сервисам Office 365.
- Создать и использовать электронный почтовый ящик в домене университета urfu.me (только для студентов университета)
- Ознакомиться с Положением о Сервисе и Инструкцией для пользователя



[Положение об ИТ сервисе загрузке ПО Microsoft Office 365 для работников и обучающихся УрФУ](#)



[Инструкция по использованию сервиса загрузки ПО Microsoft Office 365 для работников и обучающихся УрФУ](#)

MacBook Air

Если у вас нет
доступа к office365,
пожалуйста
воспользуйтесь
инструкцией по
получению данного
сервиса, которая
находится в
закрепе группы!

Скопировать почту

Нажать сюда



Ваша почта

Моя учетная запись



Хрушков Артем Евгеньев...
Artem.Khrushkov@urfu.me
Профиль My Office
Моя учетная запись
Выход

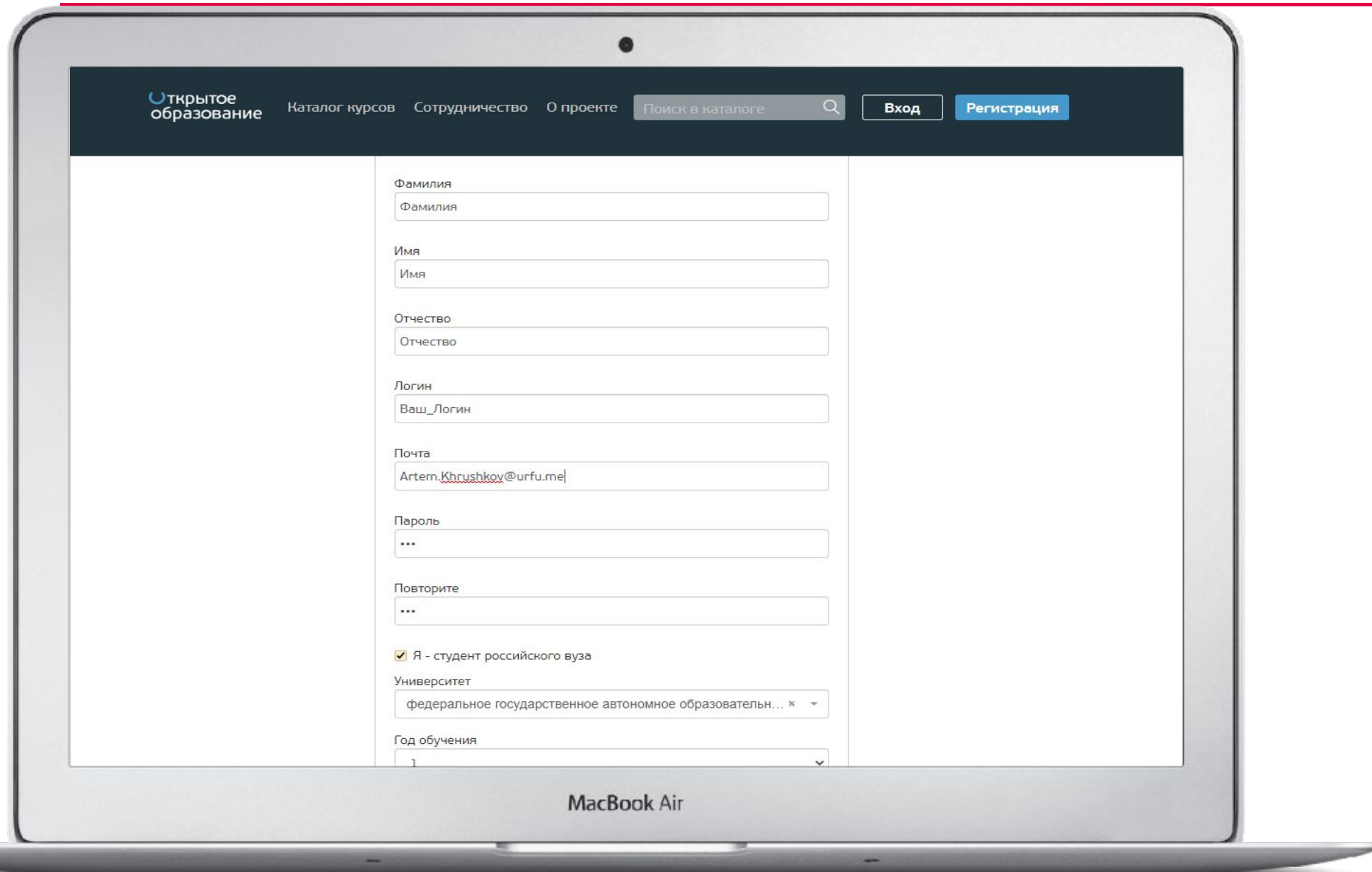
↑ Добавить и открыть...

22 мая

Только вы

MacBook Air

Ввести вашу почту



Открытое образование Каталог курсов Сотрудничество О проекте Поиск в каталоге Вход Регистрация

Фамилия
Фамилия

Имя
Имя

Отчество
Отчество

Логин
Ваш_Логин

Почта
Artem.Khrushkov@urfu.me

Пароль
...

Повторите
...

☒ Я - студент российского вуза

Университет
федеральное государственное автономное образовательн... *

Год обучения
1

MacBook Air



**ПОЗДРАВЛЯЕМ, У ВАС
ПОЛУЧИЛОСЬ!**

