




МБДОУ «Детский сад № 123», г.
Череповец

Д/И

Разноцветные дорожки



Выполнено:
Ткаченко И.В.



Игра предназначена для детей 2 - 2,5 лет, в усложненном варианте для детей 4 лет.

Цель: закрепление основных цветов и обучение игре по правилам.

Задачи: обучать детей игре по правилам; закреплять знания об основных цветах спектра; развивать речь; закреплять ориентировку в пространстве.



Игра состоит из пяти игровых дорожек, с квадратами синего, красного, зеленого, желтого цвета. Для усложнения добавлен квадрат оранжевого цвета.







**Трех фишек в виде зайчика, ежика, котика и
фишек морковок для усложненного
варианта игры. Игра выполнена из фетра,
можно выполнить из цветной бумаги и
картона.**





И игрового кубика с шестью гранями, с пришитыми разноцветными кругами. На шестую грань круги пришиваем в форме цветка.






Правила игры:
выкладываем дорожки в ряд, таким образом, чтобы цвета были распределены равномерно. Фишки встают перед первым квадратом. Игроки по очереди бросают кубик. Какой цвет выпадет, на тот ближайший квадрат встает фишка. Если квадрат занят, вторая фишка встает рядом. Если выпадет цветок с пятью лепестками, ставим фишку на тот же цвет, на котором сейчас стоит фишка.





В конце дорожки, когда впереди остались не все цвета, кубик бросаем до тех пор, пока не выпадет цвет, который есть впереди. Например, на фотографии, если у зайчика выпадет жёлтый, синий или цветок, он будет снова бросать кубик, пока не выпадет зелёный, оранжевый или красный. Выигрывает тот, кто первым дойдёт до последнего квадрата на дорожке!





Усложненный вариант для деток постарше.

К игре добавляются фишки выполненные в виде морковок. За прохождение дорожки игроку дается морковка. Далее он продолжает игру с первого квадрата. Победит тот, кто первым наберет 3 морковки (или оговоренное заранее число), то есть пройдет дорожки три раза.





**Спасибо за внимание!
Удачи в воспитании
и обучении ваших
детей!**

