


Проект тематических площадок на территории МДОУ 50, площадка «Садовники» группа № 4.


Подготовили: Тукина Вера Павловна и Грибанова
Татьяна Васильевна

- ▣ Летом огород – что город!**
 - ▣ В нем сто тысяч горожан:**
 - ▣ Помидор, горох, капуста,**
 - ▣ Кабачок и баклажан!**
- 

Цель:

- ▣ **Целью образовательной деятельности с детьми в огороде является расширение и обобщение знаний о культурных огородных растениях, которые можно вырастить в нашей полосе, и правило ухода за ними; осознание значимости овощей в жизнедеятельности человека.**

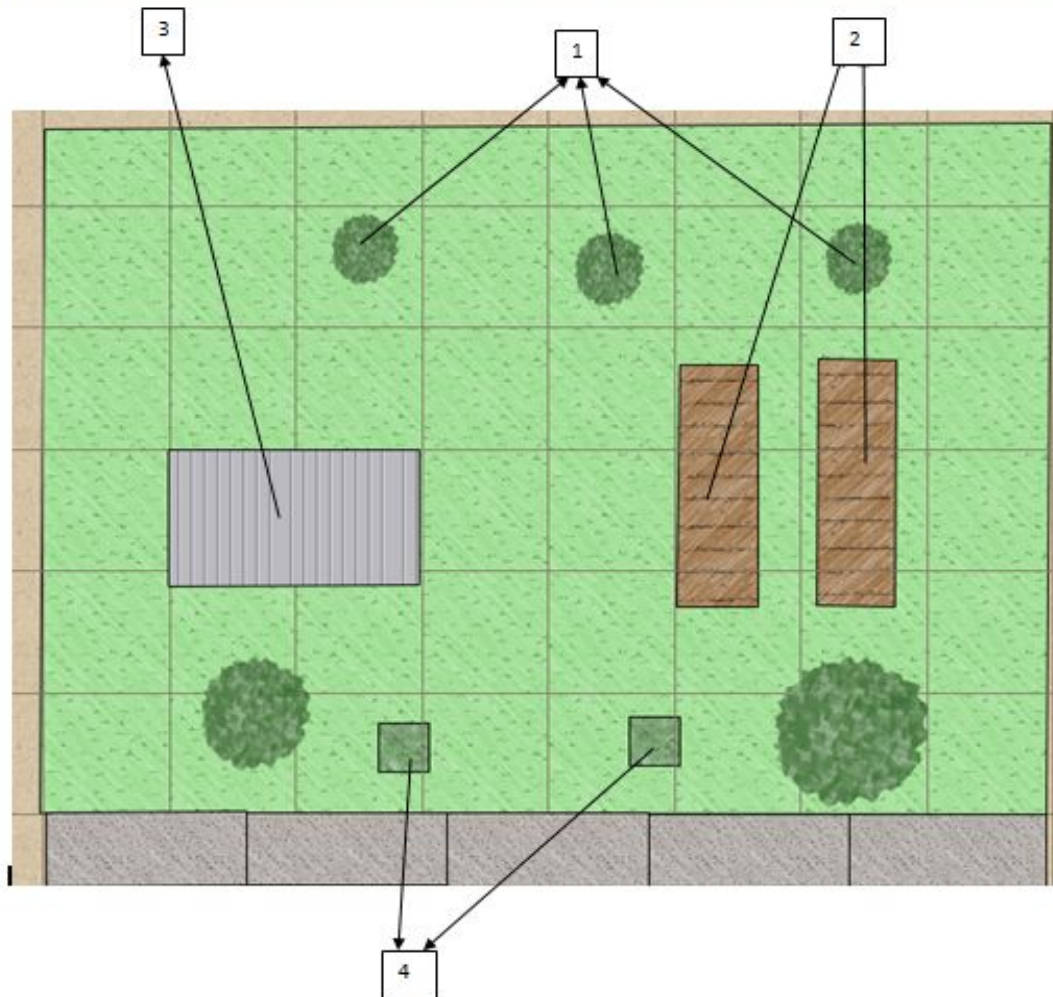
Задачи:

- расширять и уточнять представления детей об овощных культурах, растения огорода;
 - учить ухаживать за растениями, дать наглядное представление детям о необходимости света, тепла, влаги, почвы для роста растений;
 - развивать познавательные и творческие способности детей;
 - формировать осознанно – правильное отношение к природе родного края, к труду человека.
- 

О проекте:

- ▣ Свободная территория для сада-огорода находится за верандой 4 группы. Когда то давно, там уже был огород, где воспитатели совместно с детьми выращивали овощи и зелень. Мы решили возобновить данную идею, для обогащения знаний детей о садово-огородных работах, а также для наблюдений за ростом растений.

План садово-огородного участка



- 1- яблони
- 2- грядки с овощами и зеленью
- 3 – теплица
- 4 – кусты черной смородины

Планируемые результаты:

- ▣ Огород в детском саду способствует развитию любознательности и наблюдательности у детей, а это помогает лучше познать растительную жизнь. Он способен расширить представления детей о растениях, как живых организмах, об условиях необходимых для роста и развития, развивать эстетические чувства, умение радоваться красоте выращиваемых растений и результатам своего труда.

- Великий русский педагог Василий Сухомлинский писал: *«Мир, окружающий ребенка – это, прежде всего, мир природы, с безграничным богатством явлений, с неисчерпаемой красотой. Здесь, в природе, вечный источник детского разума».*

Необходимое для реализации проекта:

- ▣ Теплица- 1 шт
- ▣ Яблони -3 шт
- ▣ Кусты черной смородины -2 шт