

Парки и скверы города Магнитогорск

Часть 3

Работу выполнила
Студентка группы ТФ-18
Михалева Полина

Сквер музыкальный



Фото 1. Рояль.

В Магнитогорске на ул. Труда рядом с Центром эстетического воспитания детей располагается очень интересный и необычный сквер — Музыкальный. Его особенностью являются музыкальные инструменты, выполненные из металла.



Фото 2. Центр эстетического воспитания детей



Фото 3. Места для отдыха.

Примечательно, что скульптуры начали изготавливать еще до того, как было выбрано место, куда их поставят.



Фото 4. Гитара и барабаны.



Фото 5. Рояль.

Первой ласточкой стал саксофон. Первая проба была признана удачной и даже оригинальной творческой находкой. Решено было заказать изготовителям остальные скульптуры.

Здесь можно увидеть рояль, гитару, барабаны, аккордеон, саксофон и виолончель с пюпитром.



Фото 6.



Фото 7. Места отдыха с видом на музыкальные инструменты.

Все инструменты выполнены в человеческий рост.



Фото 8.



Фото 9. Многолетние ели.



Фото 10.



Фото 11.

Территория сквера украшена многолетними елями, которые растут вдоль кирпичных дорожек. Для тех, кто хочет посидеть и полюбоваться муз. инструментами, в небольшом парке поставлены скамейки

Университетский сквер.




Фото 1. Главный вход в сквер.

Рядом с МГТУ им. Г.И. Носова несколько лет назад открыли сквер, посвящённый студенческому строительному отряду Магнитогорска.




Фото 2. Вход в сквер с других улиц.




Фото 3. Памятник участникам Броневого бюро под руководством Г.И. Носова.

Университетский сквер, к своему нынешнему открытию, пережил самую глубокую реконструкцию за всю свою историю. Еще десяток лет назад сквер представлял из себя крайне запущенное зрелище: потрескавшийся асфальт и покосившиеся скамейки были привычными атрибутами этого зеленого уголка, примыкающего к южной части МГТУ.




Фото 4. Символ МГТУ.



Фото 5. Фрагмент памятника.

Несколько лет назад данный сквер рассматривался даже, как площадка для размещения ресторана Макдональдс. Однако, сквер от коммерческой застройки удалось отстоять



Фото 6. Стихотворение с обратной стороны памятника

На территории сквера позаботились и о детях, поэтому здесь можно не только приятно провести время, посидев на лавочке, но и детишки могут поиграть на небольшой площадке.



Фото 7. Качели для детей.



Фото 8. Детская площадка.




Фото 10. Лавочки для отдыха.



Фото 9. МГТУ.



Фото 11. Тропинки для прогулок.

В день торжественного открытия композиции и сквера, на территории заложили “Капсулу времени”, в которой хранится послание потомкам. Её вскроют только в далёком 2040 году, когда студенческому движению Магнитогорска исполнится 75 лет.

Сквер имени И.Х.Ромазана




Фото 1. Главный вход в сквер.

На ул. Матросова располагается сквер, названный в честь одного из директоров Магнитогорского металлургического комбината, который вложил в развитие предприятия огромное количество сил.




Фото 2. Вход с других улиц.



Фото 3.



Фото 5.



Фото 4. Памятник И.Х. Ромазана.

На территории сквера открыт памятник этому замечательному человеку — на небольшом постаменте стоит мужчина в полный рост, держащий за руку маленького мальчика. Это И.Х. Ромазан вместе со своим внуком Ваней.



Фото 6. Руки Ромазана и его внука.

Эскиз такой композиции предложил скульптор Константин Гилев. Именно этот образ пришелся по душе магнитогорцам, знавшим директора, в том числе и его родным, он символизирует близость бывшего гендиректора комбината к народу, его равнодушие к социальной сфере города, развитию спорта, а также преемственность поколений




Фото 7. Внук Ваня.




Фото 8. Скамейки для отдыха жителей.

По задумке, в сквере Ромазана теперь смогут собираться творческие люди и проявлять себя: устраивать музыкальные выступления, показы мод, выставки рисунков...




Фото 9.



Фото 10. «Счастливая аллея»

Проект «Счастливая аллея», где организаторы воплотили в жизнь оригинальную идею - они установили в сквере необычные дизайнерские скамейки.



Фото 11. Скамья Семьи



Фото 12. Скамья Здоровья



Фото 13.



Фото 14. Скамья Верности

Идея проекта заключается в том, чтобы показать магнитогорцам, что самые дорогие вещи не покупаются. Поэтому у каждой скамеечки свое название и свой авторский дизайн: скамья «Примирения», скамья «Счастья», скамья «Любви», скамья «Бэби-бум», «Сказочная», «Студенческая», «Изобилия», «Здоровья» (без сиденья), «Знакомств» и другие.



Фото 15.