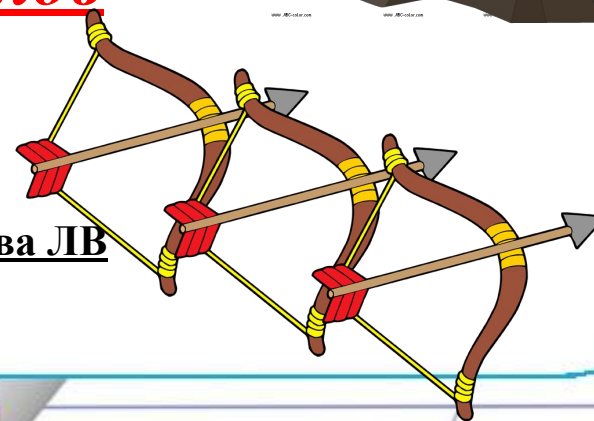
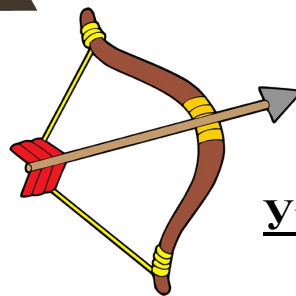


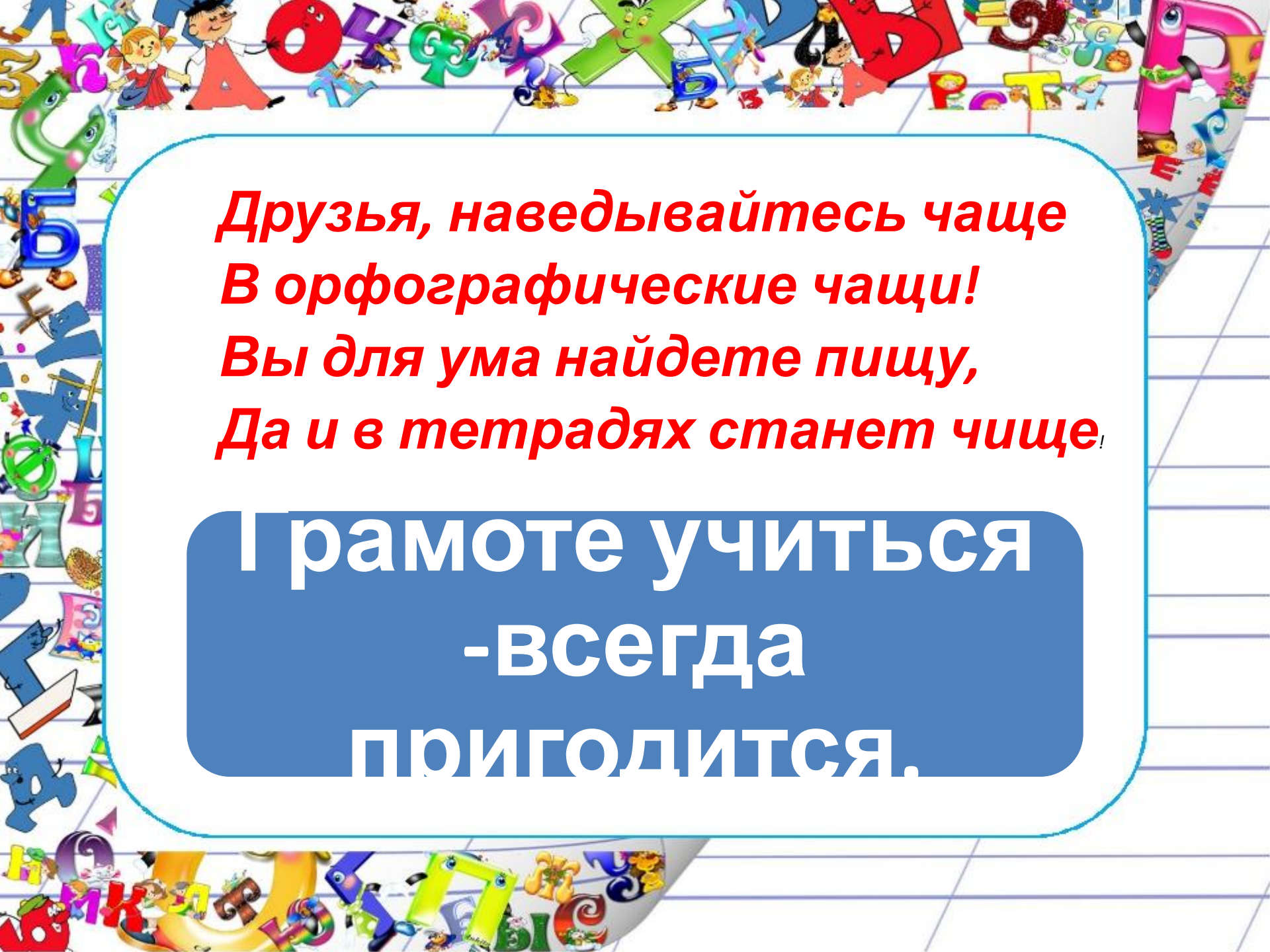


*Закреплен  
изученного  
Перенос слов*



Учитель- Коданева ЛВ



*Друзья, наведывайтесь чаще  
В орфографические чащи!  
Вы для ума найдете пищу,  
Да и в тетрадях станет чище!*

**Грамоте учиться  
- всегда  
пригодится.**

## Двадцать первое

- Продолжите ряд родственных слов.

*х хо ох ого*  
*хорошо*

- Спишите предложение, разделяя слова для переноса.

*В субботу выдался хороший денёк.*



Найди ошибки в каждой строчке.

Мо – ло - ко, у – жин, аз – бу – ка.

Сор - о - ка, бул - ка, ут - ка.

Шко – ла, ум- ни – ца, аи - ст.

# Правила переноса слов

- 1) Слова переносятся по слогам  
ко-ро-ва, мо-ло-ко
- 2) Нельзя переносить одну букву  
мел, сад, кот, луг
- 3) Нельзя переносить две одинаковые согласные  
ван-на, Ин-на, ал-лея, кас-са
- 4) При переносе буква **Й** не отделяется от гласной  
май-ка, скамей-ка, лей-ка, мой
- 5) Слова с **Ь** и **Ъ** переносятся так  
боль-шой, подъ-езд

## Алгоритм переноса слов

1. Читаем слово.
2. Делим на слоги.
3. Вспоминаем, какое правило подходит.
4. Записываем.



## Работа в тетради.

### ЗАДАНИЕ 5.

*Раздели слова на слоги для переноса.*

Пример: Весенний – ве-сен-ний

Осенний - \_\_\_\_\_

2. Спиши, вставляя пропущенные буквы. Раздели слова для переноса.

Род.на, М.сква, мальч.к, дев.чка, к.рандаш,  
м.дведь, р.бята, т.традь, в.рона, в.р.бей, з.вод, м.шина,

3. Подъезд, русский, яма, узкий, масса,  
троллейбус,  
КОНЬ.

# РЕФЛЕКСИЯ

ЗНАЮ

Я

ЗАПОМНИЛ

СМОГ





**Выбери по настроению!**

