

Проблемы реализации государственной программы РФ «Социально-экономическое развитие Калининградской области»

Выполнили: Сажина Виктория,
Селиванова Анна
гр. ЭУм – 301п

УЧАСТНИКИ ПРОГРАММЫ



Федеральная служба по тарифам



Министерство здравоохранения Российской Федерации



Федеральное агентство железнодорожного транспорта



Федеральная миграционная служба



Федеральное агентство морского и речного транспорта



Министерство спорта Российской Федерации



Федеральное агентство по делам молодежи



Министерство образования и науки Российской Федерации



Министерство финансов Российской Федерации



Министерство сельского хозяйства Российской Федерации



Министерство промышленности и торговли Российской Федерации



Министерство иностранных дел Российской Федерации



Федеральное агентство лесного хозяйства



Министерство культуры Российской Федерации



Министерство Российской Федерации по делам гражданской обороны, чрезвычайным ситуациям и ликвидации последствий стихийных бедствий



Министерство энергетики Российской Федерации



Министерство транспорта Российской Федерации



Федеральное дорожное агентство


ГП ВКЛЮЧАЕТ В СЕБЯ:

1. "Обеспечение реализации государственной программы Российской Федерации "Социально-экономическое развитие Калининградской области до 2020 года«
2. Федеральная целевая программа развития Калининградской области на период до 2020 года

ЦЕЛИ ПРОГРАММЫ

1. Обеспечение устойчивого социально-экономического развития Калининградской области
-

ЗАДАЧИ ПРОГРАММЫ

1. развитие конкурентоспособных секторов экономики
 2. Создание опорной инфраструктуры области
 3. развитие туризма и повышение мобильности населения
 4. повышение уровня и качества жизни населения
- 

ОБЪЕМЫ БЮДЖЕТНЫХ АССИГНОВАНИЙ ПРОГРАММЫ

62 721 973,3 тыс. руб.

Объем бюджетных ассигнований на реализацию государственной программы из средств федерального бюджета

Объем бюджетных ассигнований на реализацию подпрограмм и ФЦП из средств федерального бюджета:

0,0 тыс. руб.

Подпрограмма 1. "Обеспечение реализации государственной программы Российской Федерации "Социально-экономическое развитие Калининградской области до 2020 года" государственной программы Российской Федерации "Социально-экономическое развитие Калининградской области до 2020 года"

125 699 461,7 тыс. руб.

ФЦП 2. Федеральная целевая программа развития Калининградской области на период до 2020 года

ОБЪЕМ БЮДЖЕТНЫХ АССИГНОВАНИЙ НА РЕАЛИЗАЦИЮ ГОСУДАРСТВЕННОЙ ПРОГРАММЫ ПО ГОДАМ:

2013 г. 6 316 815,7

2014 г. 12 731 210,8

2015 г. 11 580 132,3

2016 г. 6 340 468,7

2017 г. 6 343 735,8

2018 г. 6 469 870,0


2019 г. 6 469 870,0

2020 г. 6 469 870,0

ЦЕЛЕВЫЕ ИНДИКАТОРЫ И ПОКАЗАТЕЛИ ПРОГРАММЫ

1. Прирост протяженности автомобильных дорог регионального и местного значения, соответствующих нормативным требованиям к транспортно-эксплуатационному состоянию, по результатам строительства и реконструкции, Километр, тысяча метров
2. Удельный вес учащихся, занимающихся в первую смену, Процент
3. Уровень газификации региона, Процент
4. Объем валового регионального продукта (ВРП) на душу населения, Тысяча рублей
5. Ожидаемая продолжительность жизни при рождении, года
6. Количество созданных и модернизированных и высокотехнологичных рабочих мест в Калининградской области, -
7. Денежные доходы (в среднем на душу), Тысяча рублей
8. Инвестиции в основной капитал на душу населения в фактически действовавших ценах, Тысяча рублей
9. Уровень износа коммунальной инфраструктуры, Процент
10. Естественный прирост населения, %
11. Объем налоговых доходов консолидированного бюджета Калининградской области, миллиард рублей
12. Удельный вес жилищного фонда, оборудованного канализацией, Процент
13. Производительность труда одного занятого в экономике (индекс производительности труда), Тысяча рублей
14. Удельный вес жилой площади, оборудованной газом, Процент
15. Общая площадь жилых помещений, приходящаяся в среднем на 1 жителя Калининградской области, Квадратный метр
16. Удельный вес жилищного фонда, оборудованного водопроводом, Процент
17. прирост количества рабочих мест в организациях, тыс. ед.
18. Доля населения с денежными доходами ниже региональной величины прожиточного минимума в общей численности населения субъектов Российской Федерации, Процент

ОЖИДАЕМЫЕ РЕЗУЛЬТАТЫ РЕАЛИЗАЦИИ ПРОГРАММЫ

- динамичное социально-экономическое развитие Калининградской области, базирующееся на опережающем развитии конкурентоспособных секторов экономики региона
 - проведение модернизации инженерной, транспортной, социальной инфраструктуры области
 - проведение коренной модернизации социальной инфраструктуры
 - улучшение инвестиционного климата
 - создание новых центров экономического развития и промышленных зон, в том числе эффективных агропромышленных производств
 - увеличение налоговых и неналоговых доходов консолидированного бюджета Калининградской области
 - развитие рекреационного потенциала региона.
- 

СВЕДЕНИЯ О ДОСТИЖЕНИИ ПОКАЗАТЕЛЕЙ ГОСПРОГРАММЫ

ПО ГОСПРОГРАММАМ

[ПО ПОДПРОГРАММЕ](#)

2017 ГОД ▾

Показатель	План	Факт
Доля протяженности автомобильных дорог общего пользования регионального или межмуниципального, а также местного значения, не отвечающих нормативным требованиям, в общей протяженности автомобильных дорог общего пользования регионального или межмуниципального, а также местного значения, %	46,35	53,02
Потребление электроэнергии, млн. кВт.ч.	4 475,00	4 437,00
Общая площадь жилых помещений, приходящаяся в среднем на 1 жителя Калининградской области, Квадратный метр	28,10	28,10
Удельный вес населения, систематически занимающегося физической культурой и спортом, %	30,30	30,30
Удельный вес жилищного фонда, оборудованного канализацией, %	93,20	93,20
Количество созданных и сохраненных рабочих мест (в соответствии с заключенными между юридическими лицами, осуществляющими деятельность на территории Калининградской области, и резидентами Особой экономической зоны в Калининградской области соглашениями о взаимных обязательствах по сохранению условий и параметров осуществления деятельности), Единица	15 430,00	16 957,00
Прирост протяженности автомобильных дорог регионального и местного значения, соответствующих нормативным требованиям к транспортно-эксплуатационному состоянию, по результатам строительства и реконструкции, Километр; тысяча метров	3,10	1,70

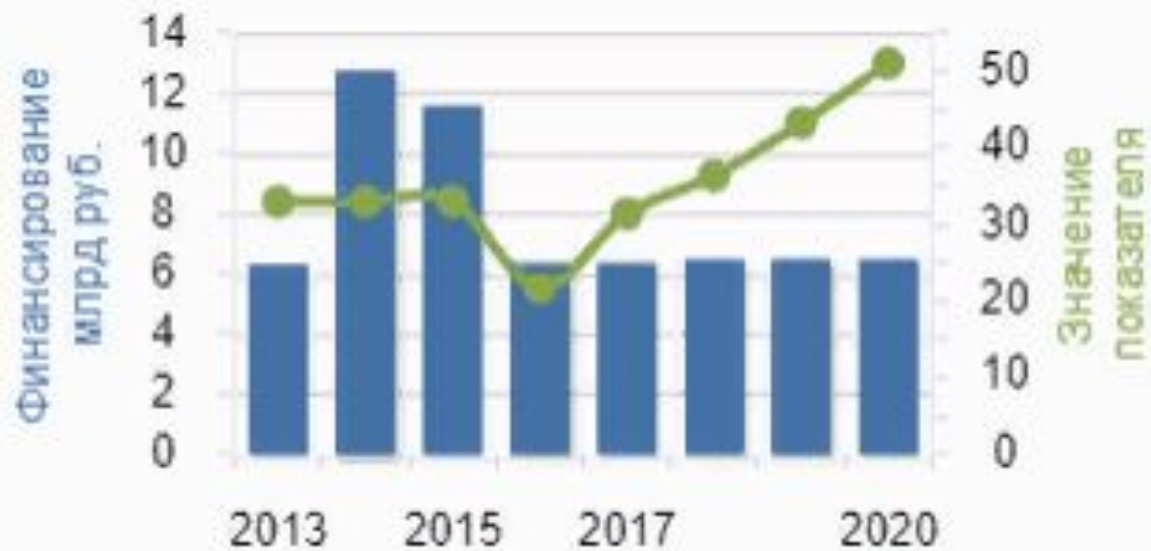
Смертность населения, число умерших на 1000 человек населения	12,10	12,50
Площадь территории о. Октябрьский, готовой к освоению в целях дальнейшего развития городской территории, Гектар	125,00	125,00
Уровень газификации региона, %	63,90	64,50
Индекс производства по виду экономической деятельности "Обрабатывающие производства" (2013 год за 100 процентов), %	105,40	107,20
Объем инвестиций в основной капитал (за исключением бюджетных средств) на душу населения, Тысяча рублей	58,00	95,90
Число участников экскурсионно-образовательных поездок в регионы России, тысяча человек	2,89	3,44
Младенческая смертность (на 1000 детей, родившихся живыми), Человек	5,90	4,50
Удельный вес жилищного фонда, оборудованного водопроводом, %	95,60	95,60
Доля обучающихся в государственных общеобразовательных организациях, занимающихся в одну (первую), в общей численности обучающихся в государственных общеобразовательных организациях, %	91,00	90,20
Среднедушевые денежные доходы населения, Тысяча рублей	26,90	26,50
Уровень безработицы (по методологии Международной организации труда) в среднем за год, %	5,80	5,20
Доля граждан, получивших социальные услуги в учреждениях социального обслуживания населения, в общем числе граждан, обратившихся за получением социальных услуг в учреждениях социального обслуживания населения, %	100,00	100,00

Численность размещенных лиц в коллективных средствах размещения, Человек	707,00	737,60
Производительность труда одного занятого в экономике (индекс производительности труда), Тысяча рублей	774,20	860,80
Доля населения с денежными доходами ниже региональной величины прожиточного минимума в общей численности населения субъектов Российской Федерации, %	14,20	14,00
Количество туристов, тысяча человек	1 322,70	1 322,00
Ожидаемая продолжительность жизни при рождении, года	73,00	72,62
Объем валового регионального продукта на душу населения, Тысяча рублей	369,50	414,70

Объем выбросов вредных (загрязняющих) веществ в атмосферный воздух от стационарных источников, расположенных на территории Калининградской области, Тысяча тонн



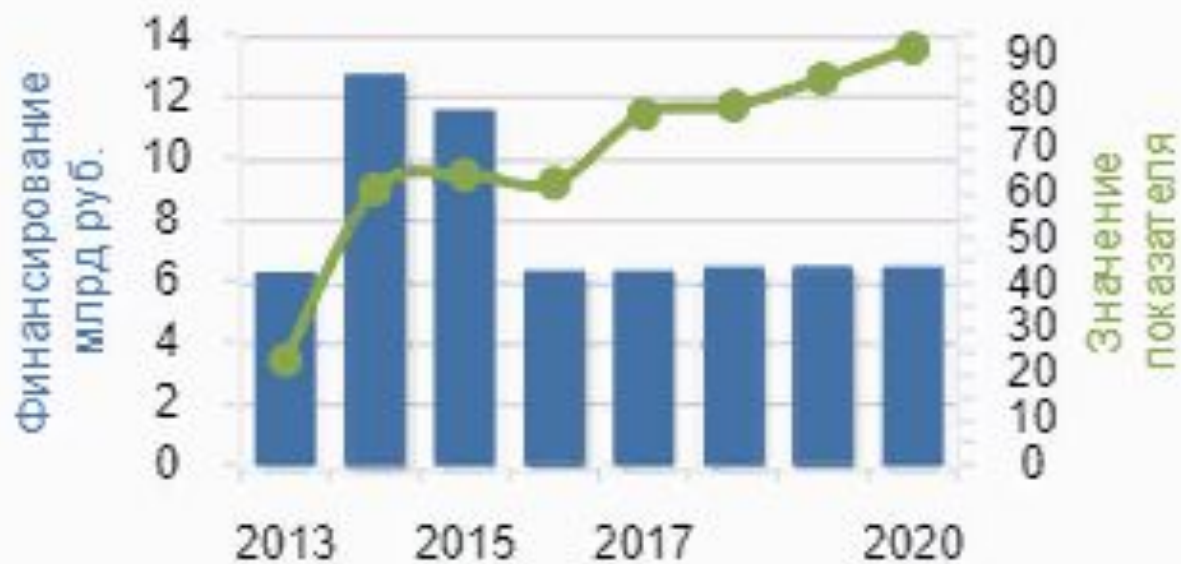
Удовлетворенность населения деятельностью органов
исполнительной власти Калининградской области,
Процент



Удельный вес земель с неудовлетворительным мелиоративным состоянием, Процент



Инвестиции в основной капитал на душу населения в фактически действовавших ценах, Тысяча рублей



Уровень безработицы (по методологии Международной организации труда) в среднем за год, Процент



Эффективность реализации государственных программ в I-III кварталах 2018 года

Высокая степень
эффективности
реализации

1.	«Юстиция»	Минюст России	100,0%
2.	«Обеспечение общественного порядка и противодействие преступности»	МВД России	99,8%
3.	«Защита населения и территорий от чрезвычайных ситуаций, обеспечение пожарной безопасности и безопасности людей на водных объектах»	МЧС России	99,6%
4.	«Управление государственными финансами и регулирование финансовых рынков»	Минфин России	98,2%
5.	«Социальная поддержка граждан»	Минтруд России	97,2%

Степень
эффективности
реализации выше
среднего

6.	«Содействие занятости населения»	Минтруд России	92,0%
7.	«Развитие судостроения и техники для освоения шельфовых месторождений на 2013-2030 годы»	Минпромторг России	92,0%
8.	«Внешнеполитическая деятельность»	МИД России	91,9%
9.	«Развитие федеративных отношений и создание условий для эффективного и ответственного управления региональными и муниципальными финансами»	Минфин России	91,5%
10.	«Реализация государственной национальной политики»	ФАДН России	91,4%
11.	«Развитие внешнеэкономической деятельности»	Минэкономразвития России	90,6%
12.	«Доступная среда» на 2011 - 2020 годы	Минтруд России	90,5%
13.	«Развитие Северо-Кавказского федерального округа» на период до 2025 года	Минкавказ России	88,4%
14.	«Управление федеральным имуществом»	Минэкономразвития России	88,2%
15.	«Охрана окружающей среды» на 2012-2020 годы	Минприроды России	87,8%

Степень
эффективности
реализации ниже
среднего

16.	«Социально-экономическое развитие Калининградской области»	Минэкономразвития России	87,2%
17.	«Информационное общество (2011-2020 годы)»	Минкомсвязь России	86,6%
18.	«Воспроизводство и использование природных ресурсов»	Минприроды России	86,1%
19.	«Развитие рыбохозяйственного комплекса»	Минсельхоз России	85,7%
20.	«Космическая деятельность России на 2013 - 2020 годы»	Госкорпорация «Роскосмос»	85,5%
21.	«Социально-экономическое развитие Дальнего Востока и Байкальского региона»	Минвостокразвития России	83,9%

Спасибо

за внимание!

