


**Формирование слоговой
структуры слов у детей с
сенсомоторной алалией**



ЭТО НОТА. ПОВТОРИ СЛОВО «НОТА».
НАЗОВИ, ЧТО ЭТО?

НОТА




ЭТО НОТЫ. ПОВТОРИ СЛОВО
«НОТЫ». НАЗОВИ, ЧТО ЭТО?

НОТЫ



ПОКАЖИ, ГДЕ НАРИСОВАНА НОТА.
ПРОЧИТАЙ СЛОВО.

НОТА



НОТЫ




МОЛОДЕЦ!





ПОДУМАЙ!



ЭТО ЯМА. ПОВТОРИ СЛОВО «ЯМА».
НАЗОВИ, ЧТО ЭТО?

ЯМА



ЭТО ЯМЫ. ПОВТОРИ СЛОВО «ЯМЫ».
НАЗОВИ, ЧТО ЭТО?

ЯМЫ



ПОКАЖИ, ГДЕ НАРИСОВАНА ЯМА. ПРОЧИТАЙ СЛОВО.

ЯМА



ЯМЫ




МОЛОДЕЦ!





ПОДУМАЙ!



ЭТО ИВА. ПОВТОРИ СЛОВО «ИВА».
НАЗОВИ, ЧТО ЭТО?

ИВА




**ЭТО ИВЫ. ПОВТОРИ СЛОВО «ИВЫ».
НАЗОВИ, ЧТО ЭТО?**

ИВЫ



ПОКАЖИ, ГДЕ НАРИСОВАНА ИВА. ПРОЧИТАЙ СЛОВО.

ИВА



ИВЫ




МОЛОДЕЦ!





ПОДУМАЙ!



ЭТО КИПА. ПОВТОРИ СЛОВО «КИПА».
НАЗОВИ, ЧТО ЭТО?

КИПА



ЭТО КИПЫ. ПОВТОРИ СЛОВО «КИПЫ».
НАЗОВИ, ЧТО ЭТО?

КИПЫ



ПОКАЖИ, ГДЕ НАРИСОВАНА КИПА. ПРОЧИТАЙ СЛОВО

КИПА



КИПЫ




МОЛОДЕЦ!





ПОДУМАЙ!



ЭТО БИТА. ПОВТОРИ СЛОВО – «БИТА».
НАЗОВИ, ЧТО ЭТО?

БИТА



ЭТО БИТЫ. ПОВТОРИ СЛОВО «БИТЫ».
НАЗОВИ, ЧТО ЭТО?

БИТЫ



ПОКАЖИ, ГДЕ НАРИСОВАНА БИТА. ПРОЧИТАЙ СЛОВО.

БИТЫ



БИТА




МОЛОДЕЦ!





ПОДУМАЙ!



ПОДБЕРИ СЛОВО К КАРТИНКЕ.




ЯМА
ИВЫ
ИВА
ЯМЫ
НОТА
БИТЫ
КИПА
БИТА
НОТЫ
КИПЫ





ПОДУМАЙ!



ПОДБЕРИ СЛОВО К КАРТИНКЕ.




ЯМА
ИВЫ
ИВА
ЯМЫ
НОТА
БИТЫ
КИПА
БИТА
НОТЫ
КИПЫ





ПОДУМАЙ!



ПОДБЕРИ СЛОВО К КАРТИНКЕ.



НОТА


ЯМА
ИВЫ
ИВА
ЯМЫ



БИТЫ
КИПА
БИТА
НОТЫ
КИПЫ



ПОДУМАЙ!



ПОДБЕРИ СЛОВО К КАРТИНКЕ.



НОТА

ЯМА



ИВЫ

ИВА



ЯМЫ



БИТЫ

КИПА



БИТА


НОТЫ

КИПЫ





ПОДУМАЙ!



ПОДБЕРИ СЛОВО К КАРТИНКЕ.



НОТА

ЯМА



ИВЫ

ИВА



ЯМЫ



КИПА

БИТЫ



БИТА


НОТЫ

КИПЫ





ПОДУМАЙ!



ПОДБЕРИ СЛОВО К КАРТИНКЕ.



НОТА

ЯМА



ИВЫ

ИВА



ЯМЫ



КИПА

БИТЫ



БИТА


НОТЫ

КИПЫ





ПОДУМАЙ!



ПОДБЕРИ СЛОВО К КАРТИНКЕ.



НОТА

ЯМА



ЯМЫ

ИВА



КИПА

БИТЫ



БИТА

НОТЫ




ИВЫ

КИПЫ





ПОДУМАЙ!



ПОДБЕРИ СЛОВО К КАРТИНКЕ.



НОТА

ЯМА

КИПЫ



ЯМЫ

ИВА



КИПА

БИТЫ



БИТА

НОТЫ




ИВЫ





ПОДУМАЙ!



ПОДБЕРИ СЛОВО К КАРТИНКЕ.



НОТА

ЯМА

КИПЫ



ЯМЫ

ИВА



КИПА

БИТЫ



БИТА

НОТЫ




ИВЫ





ПОДУМАЙ!



ПОДБЕРИ СЛОВО К КАРТИНКЕ.



НОТА

ЯМА

КИПЫ



ЯМЫ

ИВА



КИПА

БИТЫ



БИТА

НОТЫ




ИВЫ



СОСТАВЬ ПРЕДЛОЖЕНИЯ.

ПОСЛУШАЙ ПРЕДЛОЖЕНИЕ:

Тут  , а тут  .



СОСТАВЬ ПРЕДЛОЖЕНИЯ С ДРУГИМИ СЛОВАМИ И КАРТИНКАМИ.

Вот  , а вот  .



Это  , а это  .



Закончи фразу, подобрав нужные картинки:

Это моя



,



,



■

Это мои



,



,



■

МОЛОДЕЦ!





ЗАМЕЧАТЕЛЬНО!

УЧИСЬ ДАЛЬШЕ !

