



УНИВЕРСИТЕТ
СИНЕРГИЯ

LMS.SYNERGY.RU

Современный образовательный портал, который позволяет получить качественное образование по доступной цене из любой точки



Портал отвечает самым строгим требованиям к дистанционным образовательным проектам:

- все учебные материалы соответствуют стандарту SCORM;
- все образовательные программы имеют институциональную аккредитацию «Качество электронного обучения в европейских университетах» (European University Quality in eLearning - UNIQUE), что подтверждено Знаком качества UNIQUE.

ОБРАЗОВАТЕЛЬНЫЕ ПРОГРАММЫ в рамках проекта LMS.SYNERGY.RU

□ Среднее профессиональное образование.

Программа рассчитана на школьников и ориентирована на практическую подготовку, что позволяет выпускникам раньше сверстников начать профессиональную деятельность.

□ Высшее образование.

Наличие университетского диплома — один из главных критериев приема на работу.

□ Магистратура.

Второй уровень высшего профессионального образования.

□ Дополнительное и послевузовское образование.

Программы рассчитаны на специалистов, которые уже имеют высшее или среднее профессиональное образование. Они позволяют получить новую специализацию, сменить профиль работы, расширить спектр профессиональной деятельности.

НАПРАВЛЕНИЯ ОБРАЗОВАТЕЛЬНЫХ ПРОГРАММ

Среднее профессиональное образование

Реализуются следующие специальности:

- Коммерция (по отраслям),
- Право и организация социального обеспечения
- Экономика и бухгалтерский учет (по отраслям)
- Банковское дело
- Гостиничный сервис
- Информационные системы (по отраслям)

Высшее профессиональное образование

Реализуются следующие направления:

- Экономика
- Менеджмент
- Психология
- Реклама и связи с общественностью
- Юриспруденция
- Дизайн
- Прикладная информатика
- Лингвистика
- Психолого-педагогическое образование

Магистратура

Реализуются следующие направления:

- Государственное и муниципальное управление
- Реклама и связи с общественностью
- Юриспруденция
- Прикладная информатика
- Финансы и кредит
- Управление персоналом
- Психология
- Дизайн



УНИВЕРСИТЕТ
СИНЕРГИЯ

Личный кабинет студента

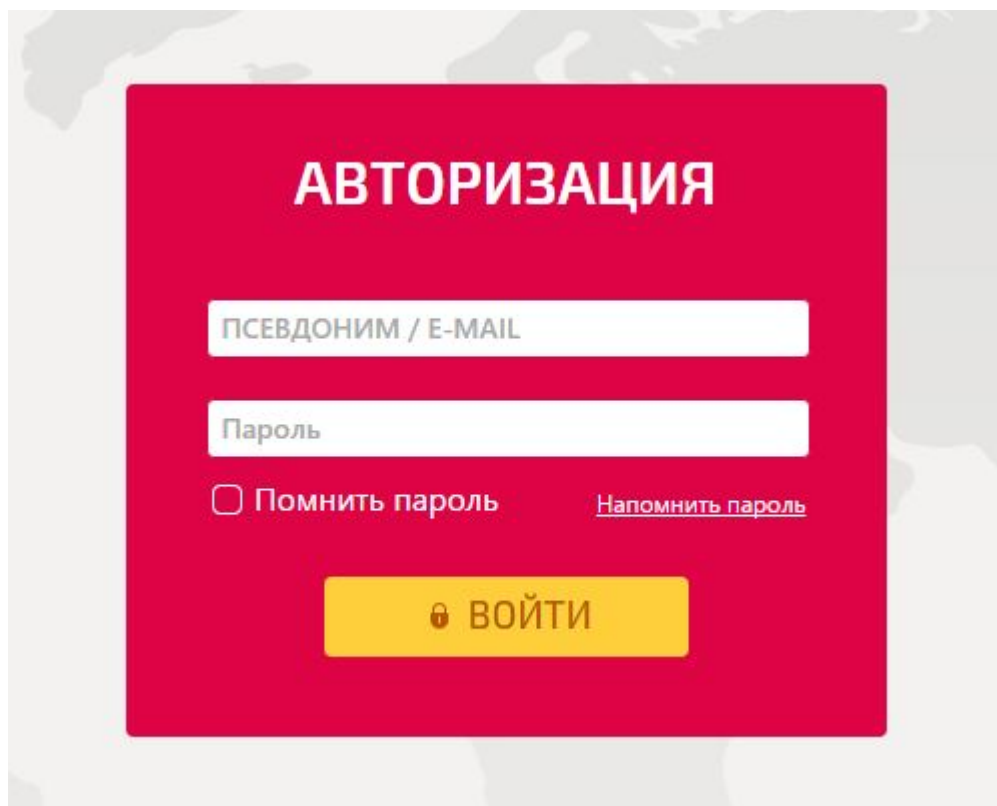
Личный кабинет – это рабочее место студента, где возможно:

1. Ознакомиться с расписанием занятий;
2. Изучать учебные материалы;
3. Проверять свою успеваемость;
4. Просматривать финансовое состояние;
5. Найти необходимую документацию;
6. Посетить электронную библиотеку.

Авторизация

Для того, чтобы войти в личный кабинет, необходимо:

1. Пройти по ссылке lms.synergy.ru
2. В форме **Авторизация** ввести данные, предоставленные Вам деканатом: логин/пароль и нажать кнопку «войти».




The image shows a login form titled "АВТОРИЗАЦИЯ" (Authorization) on a red background. The form includes two input fields: "ПСЕВДОНИМ / E-MAIL" (Pseudonym / E-mail) and "Пароль" (Password). Below the password field is a checkbox labeled "Помнить пароль" (Remember password) and a link "Напомнить пароль" (Remember password). At the bottom is a yellow button with a lock icon and the text "ВОЙТИ" (Login).

АВТОРИЗАЦИЯ

ПСЕВДОНИМ / E-MAIL

Пароль

☐ Помнить пароль [Напомнить пароль](#)

 **ВОЙТИ**

Обучение

После успешной авторизации перед Вами откроется вкладка **Обучение**, с перечнем дисциплин текущего семестра.

📄 Объявления

🏠 Обучение

🕒 Расписание

💳 Платежи

📁 Документы

📖 Библиотека

🏠 > Обучение

Текущая роль: группа ОБЮ-3508РЗНкуп

Учебный план

ИНФОРМАЦИЯ О ГРУППЕ ⓘ

Статус	Дисциплина	Вид контроля	Режим обучения	Текущий балл	Итоговая оценка
⚠️	1-й Семестр		Дисциплин: 2		+
⚠️	2-й Семестр		Дисциплин: 1		+
	3-й Семестр	текущий	Дисциплин: 9		-
○	Гражданский процесс	Зачёт	Обучение		
○	Гражданское право	Зачёт	Обучение		
○	Профессиональная этика	Зачёт	Обучение		
○	Теория государства и права	Зачёт	Обучение		
○	Трудовое право	Экзамен	Обучение		
○	Уголовное право	Экзамен	Обучение		

Инструментарий студента (учебный план)

Условные обозначения при использовании учебного плана:



Математика

- открытая дисциплина текущего



Физическая культура

- дисциплина следующего семестра;



История

- дисциплина, по которой получена

неудовлетворительная оценка или академическая разница,
образовавшаяся в результате перевода из другого ВУЗа;



Информатика

- дисциплина сдана.

Обучение по дисциплинам

В текущем семестре приведен перечень всех дисциплин, по которым можно начать обучение. Для детального просмотра каждой дисциплины нужно ее выбрать. При входе в дисциплину Вы увидите информацию о дисциплине и список учебных материалов для изучения.


Русский язык и культура речи

ПОДРОБНАЯ ИНФОРМАЦИЯ ⓘ

¹ Вид контроля
Экзамен

Семестр
3

**1. информация о дисциплине
(вид контроля, семестр)**

²  Русский язык и культура речи

2. список учебных материалов для изучения

1

Важно!. Информация по изучению курса

2

Тема 1. Формы русского национального языка

3

Тема 2. Функциональные стили русского литературного языка



4

Тема 3. Понятие "культура речи". Качества культурной речи

5

Тема 4. Нормы русского литературного языка

После того, как Вы освоили теоретический материал, переходите к формам итогового контроля, это может быть: практикум, курсовая работа, тестирование.

ОБУЧЕНИЕ			
Текущие			
Мероприятие	Доступ	Максимальный балл	Результат
 История управленческой мысли (Обучение)	01.10.2014 - 31.03.2015	50	
 комплексный практикум	10.10.2014 - 18.02.2015	50	
ВСЕ МЕРОПРИЯТИЯ		100	

Итоговые мероприятия могут подключиться позже, чем теоретический материал и тогда Вы можете увидеть:

ОБУЧЕНИЕ			
Текущие			
Мероприятие	Доступ	Максимальный балл	Результат
Мероприятия не найдены			
ВСЕ МЕРОПРИЯТИЯ		100	

Практикумы и курсовые работы

Практикумы, курсовые работы

Инструментарий используется для практических заданий и курсовых работ в режиме онлайн. Практикумы обозначаются "кейсом"(1), Вы сможете увидеть дату возможной сдачи(2) и максимальное число баллов(3).

 Дидактическая игра	1	2	15.09.2014 - 15.10.2014	10	3
--	---	---	-------------------------	----	---

Для ответа на практикум нажмите на "кейс" (1) и Вас перекинет на страницу

Ситуационный практикум 6.

Дисциплина
Кадровая служба организации

Группа
ДБМ-302

Время проведения
15.09.2014 - 22.12.2014

Максимальный балл
15

Описание

Ответьте, пожалуйста, на вопросы ситуационного практикума.

 ситуационный практикум 6.doc 39.00 Kb

Новая попытка

Rich text editor with toolbar (B, I, U, S, undo, redo, list, link) and a large text area for the answer.

Прикрепить файл

Обзор

ОТПРАВИТЬ ОТВЕТ

Здесь Вы можете увидеть описание практикума(1), задание(2). Для ответа можно прикрепить файл(4) либо написать в предложенное поле(3).

Тестирование

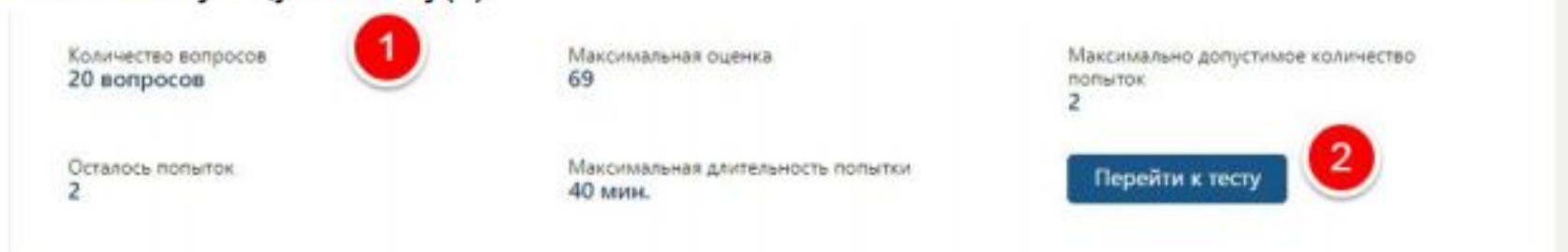
Тесты обозначаются “бланком”(1), Вы сможете увидеть дату возможной сдачи(2) и максимальное число баллов(3)

Для прохождения тестирования нажмите на “бланк” (1) и Вас перекинет на страницу



Контрольный тест №2 1 2 17.11.2014 - 01.12.2014 100 3

Вы увидите информацию по тесту(1) и для прохождения Вам следует нажать соответствующую кнопку(2).




Количество вопросов 20 вопросов 1
Максимальная оценка 69
Максимально допустимое количество попыток 2
Осталось попыток 2
Максимальная длительность попытки 40 мин.
Перейти к тесту 2

Итоговый результат

Под таблицей **Обучение** Вы увидите **Итоговый Результат** Вы можете посмотреть (по каждой дисциплине) состояние ведомости, оценку и возможность записи на пересдачу (при необходимости).

ОБУЧЕНИЕ

Текущие

Мероприятие	Доступ	Максимальный балл	Результат
 Гражданский процесс1	01.08.2015 - 31.01.2016	100	70
ВСЕ МЕРОПРИЯТИЯ		100	70


ИТОГОВЫЙ РЕЗУЛЬТАТ

№ ведомости	Дата	Балл	Оценка
001438017 КИМ (on-line) (Закрота) И	31.01.2016	70	Зачтено

После использования хотя бы одной попытки при тестировании, Вы увидите кнопку **Результат меня устраивает** (при условии сдачи тестирования на удовлетворительную оценку). Если результат Вас устраивает можете не использовать оставшиеся попытки и нажать эту кнопку. В таком случае оставшиеся попытки ликвидируются.

ОБУЧЕНИЕ

Текущие

Мероприятие	Доступ	Максимальный балл	Результат
 Информатика (2) (Обучение)	01.07.2015 - 31.12.2015	100	52
ВСЕ МЕРОПРИЯТИЯ		100	52

ИТОГОВЫЙ РЕЗУЛЬТАТ

№ ведомости	Дата	Балл	Оценка	
001422869 КИМ (on-line) (Открыта) И	31.12.2015	52	Удовлетворительно	<div>Результат меня устраивает</div>

На вкладке **Обучение** по данной дисциплине Вы увидите:

	Информатика	Экзамен	Обучение	52 из 100	«Удовлетворительно» 31.12.15
---	-------------	---------	----------	-----------	---------------------------------

Если Вы не набрали достаточное количество баллов (менее 50) или не проходили тестирование, у Вас есть возможность пройти дисциплину повторно, нажав кнопку **Запросить пересдачу**

ИТОГОВЫЙ РЕЗУЛЬТАТ			
№ ведомости	Дата	Балл	Оценка
001397800 ТКУ (Закрыта)	30.06.2015	0	Неудовлетворительно
Запросить пересдачу			

3-й Семестр	Дисциплин: 9		
Event-менеджмент	Экзамен	Обучение	Неявка 31.03.15

После нажатия на кнопку Вы увидите:

📢 Объявления 📅 Обучение ⌚ Расписание 💰 Платежи 📄 Документы 📖 Библиотека

Запрос пересдачи
⚠ Запрос на пересдачу отправлен
[Продолжить](#)

Далее следует нажать кнопку **Продолжить**.

В пункте **Обучение** появится вкладка **Пересдача**

Текущие	Пересдача		
Мероприятие	Доступ	Максимальный балл	Результат
📅 пересдача	28.07.2015 - 28.01.2016	100	
ВСЕ МЕРОПРИЯТИЯ		100	
ИТОГОВЫЙ РЕЗУЛЬТАТ			
№ ведомости	Дата	Балл	Оценка
001422872 КИМ (on-line) (Закрыта) И	28.07.2015	1	Неудовлетворительно
Пересдача (on-line) (Открыта) И	28.07.2015		

Выбор иностранного языка

Если в текущем семестре есть иностранный язык, возможен выбор из предложенных (английский, немецкий, французский). Для этого необходимо зайти в дисциплину и выбрать версию дисциплины – **Текущая версия дисциплины.**

Иностранный язык в сфере юриспруденции

[ПОДРОБНАЯ ИНФОРМАЦИЯ](#) ⓘ

УЧЕБНЫЕ МАТЕРИАЛЫ

 **Английский язык (Ю)**

5	Тема 4. Business Organisations 3
6	Тема 5. Shares and Shareholders
7	Тема 6. Consumer Protection
8	Тема 7. Bankruptcy
9	Тема 8. The Law of Agency
10	Тема 9. The Law of Tort
11	Тема 10. The Law of Contract
12	Тема 11. Contracts of Employment
13	Тема 12. The Nature and Classification of Business Property
14	Тема 13. The Nature of Security

ОБУЧЕНИЕ

Текущие

Мероприятие

Текущая версия дисциплины: Английский язык в сфере юриспруденции

↑

Немецкий язык в сфере юриспруденции.(1)

Французский язык в сфере юриспруденции.(1)

В разделе **Платежи**, Вы можете просматривать информацию по балансу (1), здесь же предусмотрена возможность сформировать квитанцию для оплаты (2)

Финансы							
Ваши финансовые данные <u>полностью проверены</u> . Данный баланс является основанием для взаиморасчетов. В случае Вашего несогласия с указанными данными просим сообщить об ошибке							
1	Учебный год [Семестр]	Дата	Валюта	Стоимость	Оплата	Долг	Комментарий
>	12/13 [1]	01.03.12	RUB	31 900,00	31 900,00	0,00	Обучение
>	13/14 [1]	01.03.13	RUB	31 900,00	31 900,00	0,00	Обучение
>	13/14 [2]	18.04.13	RUB	31 900,00	21 266,67	10 633,33	Обучение
>	14/15 [1]	01.03.14	RUB	31 900,00	-	42 533,33	Обучение
ИТОГО:				127 600,00	85 066,67	42 533,33	

При наличие долга и необходимости оплаты, Вы можете сформировать квитанцию для оплаты(2)

Внимание!
Уважаемый студент!
На текущий момент у Вас по оплате за обучение есть задолженность, она составляет **42 533,33 руб.**

СФОРМИРОВАТЬ КВИТАНЦИЮ

Сумма: руб.

2



В разделе **Документы** Вы можете найти все необходимые документы и заявления

📄 **Объявления**

🎓 **Обучение**

🕒 **Расписание**

💰 **Платежи**

📁 **Документы**

📖 **Библиотека**

🏠 > Документы

Текущая роль: группа ОБЮ-2508КЗгп ▾

Список документов

+ 📁 Студентам ФЭО



+ 📁 Выпускающимся ФЭО

📄 Документы (бланки) 9.86 Kb


📄 Дополнительные возможности 5.82 Kb


📄 Объявления 14.13 Kb


Электронная библиотека




ЭЛЕКТРОННАЯ БИБЛИОТЕКА




**Поиск материалов по**
фразе:
дисциплине:
типу материала:
Искать!

**Выпускные квалификационные работы**


- ☐ Экономика
- ☐ Финансы и кредит
- ☐ Менеджмент в организации
- ☐ Менеджмент

**Информатика**


- ☐ Коммуникации и связь
- ☐ Программирование
- ☐ Информационные системы

**Естественные науки**


- ☐ Математика
- ☐ Математическая экономика


**Экономика**

- ☐ Бизнес


**Учебные материалы**

Доступ в электронную библиотеку осуществляется по логину и паролю студента или преподавателя Университета «Синергия»


**Вход в библиотеку**[Регистрация](#)
Логин: Пароль: **Войти!**

**Последние поступления**

Менеджмент

Букин С.О.
Безопасность банковской деятельности
Читальный зал на Семёновской

Финансы > **Банковское дело**

Вольхин Н.
Залоговик всё о банковских залогах от первого лица
Читальный зал на Семёновской

Служба поддержки

При возникновении вопросов или проблем студент может обратиться в службу поддержки по адресу: support@megacampus.ru

К тому же Вы можете использовать уже готовую форму, предложенную на сайте.

The screenshot shows a web form for contacting support. It includes fields for E-MAIL, a dropdown menu for КАТЕГОРИИ (currently showing 'Технические вопросы'), a field for ТЕМА, and a large text area for СООБЩЕНИЕ. Below these is a 'Прикрепить файл' button and an 'Обзор' button. At the bottom, there is a 'ВВЕДИТЕ КОД ПОДТВЕРЖДЕНИЯ' section with a CAPTCHA image and an input field, and a final 'Отправить' button. Four orange circles with numbers 1 through 4 are overlaid on the form to highlight key elements: 1 points to the E-MAIL field, 2 points to the КАТЕГОРИИ dropdown, 3 points to the ТЕМА field, and 4 points to the 'Обзор' button.

1- **E-mail** - необходимо ввести Вашу почту для обратной связи.

2- **Категории** - список, содержащий в себе возможные категории обращения (Технические вопросы, Оплата обучения, Обращение в деканат, Учебные материалы, Иное).

3- **Тема** - краткая суть проблемы/вопроса.

Сообщение - Основное содержание проблемы/вопроса.

4- **Прикрепить файл** - возможность отправить скриншот проблемы.

Примечание: Для получения пароля Вам необходимо в **Сообщение** отправить данные: Ф.И.О, номер группы, номер зачетной книжки.

Если Вы авторизованы, то сможете просмотреть все отправленные письма и их статус.

The screenshot shows a web interface for managing requests. At the top left, there is a breadcrumb 'Мои обращения'. Below it, there are two dropdown menus: 'Категория:' (Category) and 'Статус:' (Status), both currently set to 'Все' (All). To the right of these is a blue button labeled 'Новое обращение' (New Request). Below the filters, there is a table header with columns: '№', 'Категория', 'Тема', 'Время добавления', 'Время изменения', and 'Статус'. The text 'Обращения не найдены' (Requests not found) is displayed below the header. Four orange circles with numbers 1, 2, 3, and 4 are overlaid on the interface to highlight specific elements: 1 points to the 'Категория' dropdown, 2 points to the 'Статус' dropdown, 3 points to the table header area, and 4 points to the 'Новое обращение' button.

1- Категория - фильтр/список, содержащий в себе возможные категории обращения(Технические вопросы, Оплата обучения, Обращение в деканат, Учебные материалы, Иное).

2- Статус - фильтр/список, в себе возможные статусы обращения(Открыто, Рассматривается, Закрыто, Возобновлено)

3- Список сообщений - список Ваших писем.обращений.

4- Новое обращение - форма для нового обращения.