



Акция 1

**«Виртуальная экскурсия по
лучшим ПОО»**



ОБРАЗОВАНИЕ



Акция 1 «Виртуальная экскурсия по лучшим ПОО»

ОБЩИЕ ПОЛОЖЕНИЯ

- Настоящее положение о проведении Акции 1 «Виртуальная экскурсия по лучшим ПОО» (далее - Акция) определяет порядок организации и проведения данной акции среди обучающихся и педагогов среднего профессионального образования Иркутской области.
- Акция проводится в рамках юбилейных мероприятий посвященных 80-летию ПРОФ ТЕХ ОБРАЗОВАНИЕ.
- Ответственность за организацию и проведение Акции возлагается на ГБПОУ «ЧГТК им. М.И. Щадова».

ЦЕЛЬ АКЦИИ

**Демонстрация достижений
профессиональной
образовательной
организации.**

ЗАДАЧИ АКЦИИ

- Знакомство с историей создания и развития профессионально-технического образования (ПТО), достижениями педагогических коллективов, выпускниками, прославившими систему ПТО, ее сегодняшним днем, работой с организациями-заказчиками кадров
- Развитие интеллектуального творчества, привлечение к исследовательской деятельности коллективов учреждений образования
- Повышение социального статуса и профессионального совершенствования педагогических кадров
- Привлечение общественного внимания к празднованию 80-летия системы ПТО

УЧАСТНИКИ АКЦИИ

В Акции принимают участие обучающиеся и педагоги учреждений среднего профессиональных образовательных организации Иркутской области.

СРОКИ ПРОВЕДЕНИЯ АКЦИИ

- Прием заявок и работ – с 03 сентября 2020 г.
по 29 сентября 2020 г.

УСЛОВИЯ АКЦИИ

- На Акцию предоставляются работы в электронном виде, снятые (созданные) любыми доступными средствами, соответствующие тематике акции.
- Заявка на участие в Акции 1 (форма заявки в Приложениях 1) и работа должна быть подана не позднее срока, указанного в главе 5 настоящего Положения. Заявку и ссылку на работу участники акции отправляют на электронную почту cheremgtk@mail.ru
- Ответственный за прием работ участников акции: начальник ИВЦ Дегтярев Сергей Юрьевич, 89086538715

Требования к работе «Виртуальная экскурсия по лучшим ПОО»:

- На акцию работы предоставляются в электронном виде.
- Максимальная продолжительность видеоролика – не более 5 минут.
- В работе могут использоваться фотографии.
- Название работы должно содержать название ОО

Например: ГБПОУ ЧГТК им. М.И. Щадова. Avi
ГБПОУ ЧГТК им. М.И. Щадова.docx

ТРЕБОВАНИЯ

- Ответственность за соблюдение авторских прав работы (материалов, использованных в ней), участвующей в акции, несет автор, приславший данную работу.
- Не нарушать авторские права других участников акции.
- Работа должна содержать Бренд-бук юбилейных мероприятий и ОО
- Формат работы: avi

- На каждую работу подается одна заявка.
- Присылая свою работу на акцию, автор автоматически дает право организаторам Акции на использование представленного материала (размещение в сети интернет, телепрограммах, участие в творческих проектах, дальнейшее тиражирование и т. п.).
- Присланные на Акцию работы не рецензируются и не возвращаются.

РЕКОМЕНДОВАННЫЕ ПРОГРАММЫ

- Microsoft PowerPoint,
- iMovie,
- DaVinci Resolve,
- Shotcut, и.т.д

Образец: Виртуальная экскурсия по ОО





Акция 3

«В фокусе камеры»

Требования к фотографии:

- Фотография должна отражать специфику обучения по программам СПО, подчеркивать уникальность представленной на изображении профессии
- Фотография должна быть хорошего качества и размером не менее 1024x680 px.(680 x1024px.) и объёмом не более 4МБ, не более 3-х фотографий по каждому направлению
- Фотография не должна нести негативного или отталкивающего содержания, соответствовать эстетическим нормам (опрятный внешний вид изображенных на фото, интерьер, соответствующий сюжету съемки)
- Фотографии должны быть авторскими, иметь название и краткое описание
- Название и краткое описание фотографии должно быть лаконично и укладываться в 100 знаков, включая пробелы (это могут быть Ваши эмоции, краткое описание мероприятия и т.д.)
- Все фотографии должны быть оформлены с использованием брендбука и образца, представленного оператором Акции (ГБПОУ ИО ЧТПриС).
- На фотографии должно быть указано полное наименование ПОО, шрифт Roboto Black.

На фотографиях может быть представлена:

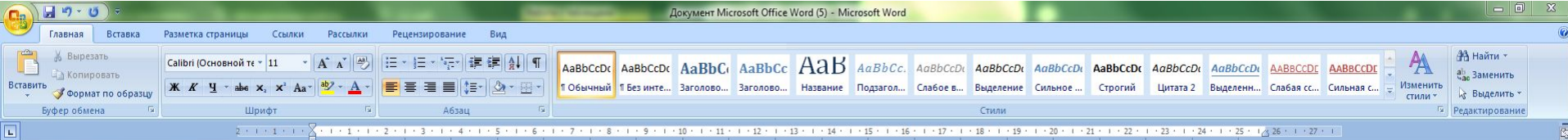
- **Учебная деятельность** (фотография рабочих моментов о том, как проходит учебная деятельность (лекции, семинары, открытые уроки и т.д.)
- **Практическая деятельность** (фотография рабочих моментов о том, как проходят практические занятия (лабораторно-практические работы, практика, экскурсия, стажировка, конкурс профессионального мастерства, работа на производстве, предприятии и т.д.),
- **Внеурочная деятельность** (фотография любого внеклассного мероприятия (классные часы, фестивали, вечера, спортивные мероприятия, секция, кружок и т.д.)



**Государственное бюджетное профессиональное образовательное учреждение
Иркутской области
"Черемховский техникум промышленной индустрии и сервиса"**



**Государственное бюджетное профессиональное образовательное учреждение
Иркутской области
"Черемховский техникум промышленной индустрии и сервиса"**



ГБПОУ ИО ЧТПРИС

Фотография №	Автор	Название	Краткое описание
Фотография 1	Лохова Ульяна, студентка группы ТП-17 ГБПОУ ИО ЧТПРИС	«Мир профессий - знакомьтесь профессия Повар»	профессиональная проба для дошколят «Необычные сладости из мармелада, шоколада и зефира».
Фотография 2			
Фотография 3			

Акция проводится с 3 сентября по 30 октября 2020 года

Участники акции отправляют свои работы на электронную почту ГБПОУ ИО «Черемховский техникум промышленной индустрии и сервиса» (proftech80@mail.ru) с пометкой Акция «В фокусе камеры».



Акция 4

«Они стояли у истоков»

**формат представления - интерактивный
журнал**

Требования к материалам



Требования к фотографии:

- Фотография портретная
- Фотография должна быть хорошего качества, размером не менее 1920x1080 px., объёмом не более 5МБ, в формате jpeg
- Файл с фотографией должны иметь подпись: Фамилия, имя, отчество, наименование ПОО.

Требования к рассказу-повествованию:

- Должен содержать информацию о ветеране профессионального образования: ФИО полностью, ПОО, годы работы, должность, преподаваемая дисциплина, достижения в профессиональной деятельности образовательной организации, города, региона, личностные качества, награды.
- Формат doc, docx
- Объем должен быть не более одной страницы формата А4.
- Шрифт TimesNewRoman основной текст - кегль 14
- Интервал – полуторный
- Файл с рассказом должен иметь подпись: Фамилия, имя, отчество, наименование ПОО.

Контакты



- **Артемьева Елена Николаевна, заместитель
директора по УПР, т. +79643543511**
- **Паневин Виктор Юрьевич, инженер-программист,
т. +79500895443**
- **Электронная почта для направления
материалов: panevinangarsk@mail.ru**



Акция 5

«Гордость профтеха»

УСПЕШНАЯ КАРЬЕРА

*Лирическое высказывание
о своей любви к профессии*

ФИО

ФОТО

НАИМЕНОВАНИЕ ПРЕДПРИЯТИЯ

НАИМЕНОВАНИЕ ПРЕДПРИЯТИЯ

НАИМЕНОВАНИЕ ПРЕДПРИЯТИЯ

НАИМЕНОВАНИЕ ПРЕДПРИЯТИЯ

должность

2020г.

должность

2017г.

должность

2015г.

должность

2009г.

выпускник
специальность

2004г.

КРЕАТИВ
НОВАЦИИ

КОНСТРУКТОР КАРЬЕРЫ

ГЕНЕРАТОР

ДЕДУШКА-

ЭНЕРГЕТИК

МОТИВАЦИЯ

ИДЕЙ

ОПТИМИЗМ

КРУТАЯ

ХАРИЗМА

МОЩЬ

ТУРБИНЫ

НАСТАВНИК

СТРЕССОУСТОЙЧИВОСТЬ

ПРАКТИКА

ЛОГОТИП УЧРЕЖДЕНИЯ

УСПЕШНАЯ КАРЬЕРА

*«Энергетика - моя жизнь,
а жизнь должна приносить 100 % КПД»*

Иванов Иван Федорович





Акция 8 «Будущее страны»

ГАПОУ "Ангарский техникум
общественного питания и
торговли"



Трудовые резервы России



Акция «БУДУЩЕЕ СТРАНЫ»

Продукт акции – видеоролик.

Жанр видеоролика - интервью, позволяющий создать позитивный образ будущего профессионала

Требования к видеоролику:

1. Видеоизображение должно сниматься со штативом и иметь горизонтальную проекцию
2. Съемка осуществляется на телефоны или поддерживающие устройства (видео/экш камеры), поддерживающие HD формат (1079 x720 либо 1980 x 1080 точек на дюйм)
3. Объект съемки должен быть один, крупным планом без присутствия третьих лиц, стиль одежды – деловой, или профессиональная спецодежда.
4. Наличие титров в низу кадра (эмблема и название профессиональной образовательной организации, ФИО студента, профессия/специальность)
5. Видеоролик должен иметь хорошее освещение и качественный звук
6. Интерьер оформлен с учетом рекомендаций официального Брендбука 80-летия профтехобразования.
7. Окончательный вариант смонтированного видеоролика сохранять в форматах AVI или MPEG.
8. Продолжительность записи видеоролика не более 3 минут.

Акция «БУДУЩЕЕ СТРАНЫ»

В содержание интервью должны быть раскрыты следующие аспекты:

1. Видение собственного будущего
2. Возможности для раскрытия творческого и профессионального потенциала
3. Перспективы профессионального роста

Условия Акции:

- Участником конкурса может быть один или несколько обучающихся.
- От ПОО может быть представлен один или несколько видеороликов.
- Ссылку на Видеоролик(и) необходимо высылать на электронный адрес: pu-30-angarsk@yandex.ru с указанием темы письма: Акция «Будущие профессионалы». К письму необходимо прикрепить информацию, содержащую сведения о ПОО, участнике, его профессии/специальности.

Контактная информация

- Контактное лицо: заместитель директора УВР Луканина Ирина Владимировна
- Тел.: [\(83955\) 55-71-51](tel:839555557151) сот 89025195020



Акция 9

«С днем рождения, Профтех»



80 лет дорогой Успеха!
Девиз наш на все
времена:
«Мы – лучшие, мы из
Профтеха!»
Такая судьба нам дана!



Государственное бюджетное
профессиональное образовательное
учреждение Иркутской области
**«Иркутский техникум транспорта и
строительства»**



**80 лет дорогой Успеха!
Девиз наш на все
времена:
«Мы – лучшие, мы из
Профтеха!»
Такая судьба нам дана!**



Государственное бюджетное профессиональное
образовательное учреждение Иркутской области
«Иркутский техникум транспорта и строительства»



**80 лет дорогой Успеха!
Девиз наш на все
времена:
«Мы – лучшие, мы из
Профтеха!»
Такая судьба нам дана!**



Государственное бюджетное профессиональное
образовательное учреждение Иркутской области
«Иркутский техникум транспорта и строительства»



**Всем тем, кто вышел
из профтех, и тем,
кто трудится сейчас,
Желаем творческих
успехов, и этот час -
ваш звездный час!
Профтех - поэзия и
проза, судьбы
нелегкой виражи! У
вас сейчас
прекрасный возраст,
профтех живет, и
будет жить!**

Государственное бюджетное
профессиональное
образовательное учреждение
Иркутской области
**«Иркутский техникум транспорта
и строительства»**



**Всем тем, кто вышел
из профтеха, и тем,
кто трудится сейчас,
Желаем творческих
успехов, и этот час -
ваш звездный час!
Профтех - поэзия и
проза, судьбы
нелегкой виражи! У
вас сейчас
прекрасный возраст,
профтех живет, и
будет жить!**

Государственное бюджетное
профессиональное
образовательное учреждение
Иркутской области
«Иркутский техникум
транспорта и строительства»



**Всем тем, кто вышел
из профтех, и тем,
кто трудится сейчас,
Желаем творческих
успехов, и этот час -
ваш звездный час!
Профтех - поэзия и
проза, судьбы
нелегкой виражи! У
вас сейчас
прекрасный возраст,
профтех живет, и
будет жить!**

Государственное бюджетное
профессиональное
образовательное учреждение
Иркутской области
«Иркутский техникум транспорта
и строительства»



Акция 11

«Знак за отличие в труде»

Акция Знак «За отличие в труде»



Акция Знак «За отличие в труде»

Знак должен отражать специфику профессионального образования и брендбук 80-летия системы профессионально-технического образования. Соответствовать главной идее – повышению социального статуса педагогических кадров среднего профессионального образования.



Требования к макету Знака «За отличие в труде»

Знак может быть выполнен в форме геометрической фигуры (круг, ромб, пятиугольник)

В верхней или нижней части Знака должна быть расположена надпись «За отличие в труде».

Формат cdr (программа CoralDRAW) сохранять в диапазоне 2016-2019 гг.

Имя файла «Знак «За отличие в труде». Наименование ПОО».

В теме письма указать Акция Знак «За отличие в труде»

Срок окончания акции – 1 декабря 2020 г.




Контакты

Е-mail: filial@ikest.ru

**Телефон 8(3955) 52-20-63
89041204659**



Корчуганова Марина Вениаминовна





Акция 15 «#Профтех80»

Фото Акция «#Профтех80»



2020

Требования к фотографии:

- Фотоработы представляются на акцию в электронном виде (фотографии в формате JPEG или PNG, размер файла должен позволять использовать его для полиграфической печати в размере не менее 20 x 30 см). Фотоработы в электронном виде должны быть подписаны, название учреждения, студент, представленный на фото, его специальность или профессия. Фотография должна быть четкой, яркой, динамичной, возможно использовать любые фоторедакторы для улучшения кадра и его атмосферы.




Описание фотографии:

- Фотография должна быть постановочной, в ней должно читаться все: от студента, представляющего специальность или профессию до мельчайших деталей. Если данная специальность или профессия предполагает специализированную одежду, она должна присутствовать на студенте. Обязательно в кадре должна быть деталь или атрибут, представляемой специальности или профессии. Кадр должен быть построен таким образом, чтобы профессия или специальность угадывалась сразу.

Для участия в акции необходимо:

- 1. Сделать фотографию(и), прислать ее(их) на электронный адрес Fed-ks2012@mail.ru с темой письма Акция «#Профтех80».
- 2. На официальной странице Инстаграм Профессионального образовательного учреждения выложить фотографию или серию фотографий в галерею в одном посте с хештегами #Профтех80 #Профтех80Акцияфото. В описании указать: Фамилию (и) Имя(ена) студента(ов) в кадре, его (их) профессию/специальность.



Результатами акции «#Профтех80» послужат:

- - Наличие в образовательных учреждениях профессиональных фотографий, которые можно будет использовать при печати буклетов, баннеров.
- - Популяризация образовательных организаций и профессий и специальностей, которые она реализует в социальной сети Инстаграм.
- - Выявление талантливых фотографов-любителей, популяризация творческих достижений в фотографии.

Количество фоторабот от учреждения ограничено, количеством специальностей и профессий, реализуемых образовательной организацией. По 1 фотографии на каждую их них.

Обязательно наличие согласия студента на обработку персональных данных и демонстрацию фотографий с ним.

Примеры работ:





Акция 16

«Расти и развивайся»



ГБПОУ «Усольский аграрно-промышленный техникум»

Представление эскизных проектов АЛЛЕИ «РАСТИ И РАЗВИВАЙСЯ»

Аллея «Расти и развивайся» создается в целях популяризации высоких заслуг преподавателей, мастеров производственного обучения и работников профессиональной образовательной организации, а также лучших выпускников техникума, проявивших усердие и добившихся наиболее значимых результатов в учебе и труде.

Занесение на Аллею «Расти и развивайся» является формой общественного признания, морального поощрения за достигнутые успехи, профессиональное мастерство, плодотворную творческую деятельность.

Занесение на Аллею «Расти и развивайся» направлено на стимулирование учащихся техникума различных специальностей к высоким результатам в учебе, а также повышение информированности всего педагогического коллектива техникума.

Аллея «Расти и развивайся» размещается на территории ПОО или в специально отведенном для этих целей местах для обозрения всеми желающими.



Описание Аллеи

- Аллея Славы состоит из нескольких баннеров или панелей:
- 1 - содержит общее название Аллеи и эмблему-символику ПОО
- 2 – содержат ячейки с фотографиями форматом А4; выпускников техникума работающих в самых различных сферах деятельности.
- 3- представлен фотографиями выпускников, работающих в настоящее время в качестве сотрудников и преподавателей техникума.
- 4 – лучшие студенты техникума со 2 - по 4 курсы: отличники учебы, победители олимпиад, лауреаты именных премий и стипендий.
- 5 – коллаж из фотографий наиболее значимых и интересных моментов студенческой жизни техникума.
- 6 – «Ветераны техникума»



Оформление Аллеи

- Если граничит с проездами, по периметру формируют полосы озеленения шириной от 3 м. Растения для них подбирают так, чтобы сохранить хорошую освещенность, защитить от ветра, пыли, частично затенить. Для этого лучше выбирать растения местных видов — им не нужен специальный уход. Такие как клен, барбарис, рябина, калина — неприхотливые, быстрорастущие, легко формируется крона. Цветущие: сирень, жасмин.
- Также растения сажают небольшими группами. Например, рябина и калина эффектно смотрятся с елью, сосной или березой.
-

- Если Аллею предполагается расположить с северной стороны целесообразно сажать хвойные деревья, такие как можжевельник, он имеет кипарисообразную форму. Хорошо смотрится с дикой яблоней.



- В качестве газона можно использовать спирей, лопчатку.



- Сроки посадки саженцев – весна, осень.
- Осенью после опадения листвы или первых заморозков, в этот период корни и почки ГОТОВЫ ДЛЯ ЗИМОВКИ.



- Не рекомендуем использовать кустарники, ветви которых расположены низко, виды с шипами, ядовитыми плодами, обильным плодоношением. Чтобы растения меньше повреждались, вокруг зеленых зон можно устанавливать скамейки, невысокие опорные стенки, легкие ограждения.
- Лучше использовать насыпные бровки высотой 20-30 см.

Требования к оформлению эскизного проекта

Графические материалы необходимо представить в следующем минимальном составе:

- вид Аллеи в двух горизонтальных проекциях (вид спереди и сбоку);
- План (вид сверху, вертикальная проекция);
- вид в аксонометрической проекции или перспектива;
- пояснения по идейно-образному, функциональному и конструктивному решению

Графика и масштаб - на усмотрение авторов.

В качестве дополнения к основным материалам принимаются рисунки, фотографии, макеты и пр.

Материалы направляются на электронный адрес:

yapt38@mail.ru с пометкой «Расти и развивайся»