

**Тема
урока**

**• Состав и
функции крови**

**Цель
обучени
я**

**• 8.1.3.1 описывать
состав и функции
крови**

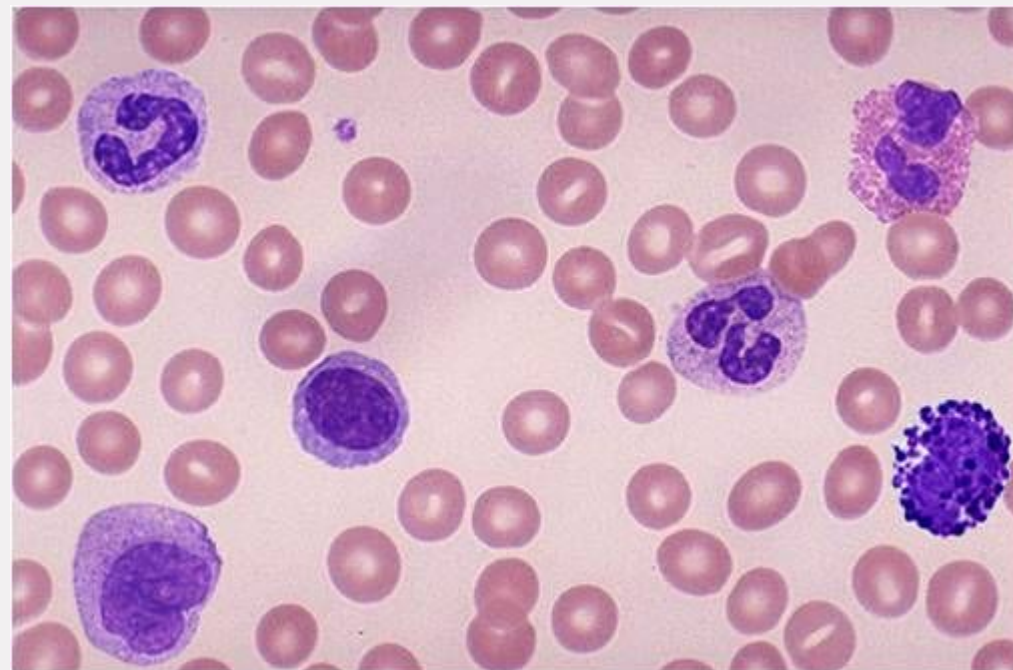
**Цели
урока**

- определить составные компоненты крови;**
- определить функции крови в организме.**

«Черный ящик»



**«Какую информацию нам может
дать одна капля крови?»**



**Тема
урока**

**• Состав и
функции крови**

**Цель
обучени
я**

**• 8.1.3.1 описывать
состав и функции
крови**

**Цели
урока**

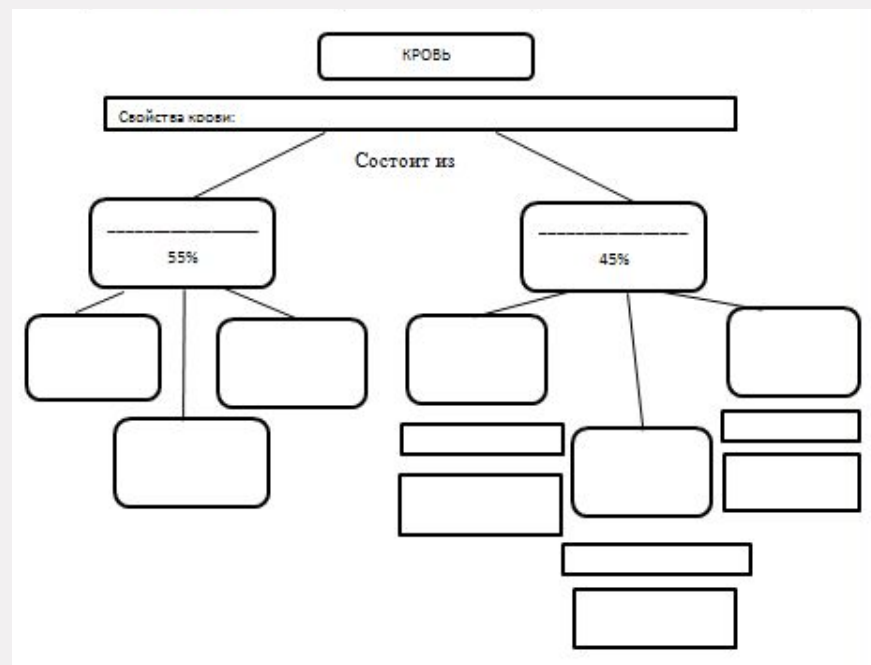
- определить составные компоненты крови;**
- определить функции крови в организме.**

Анализ учебной информации

Задание: просмотрите анимацию «Кровь» и заполните схему

Критерии оценивания задания:

- 1. Определены две составляющие крови.**
- 2. Определены компоненты плазмы.**
- 3. Определены форменные элементы крови.**

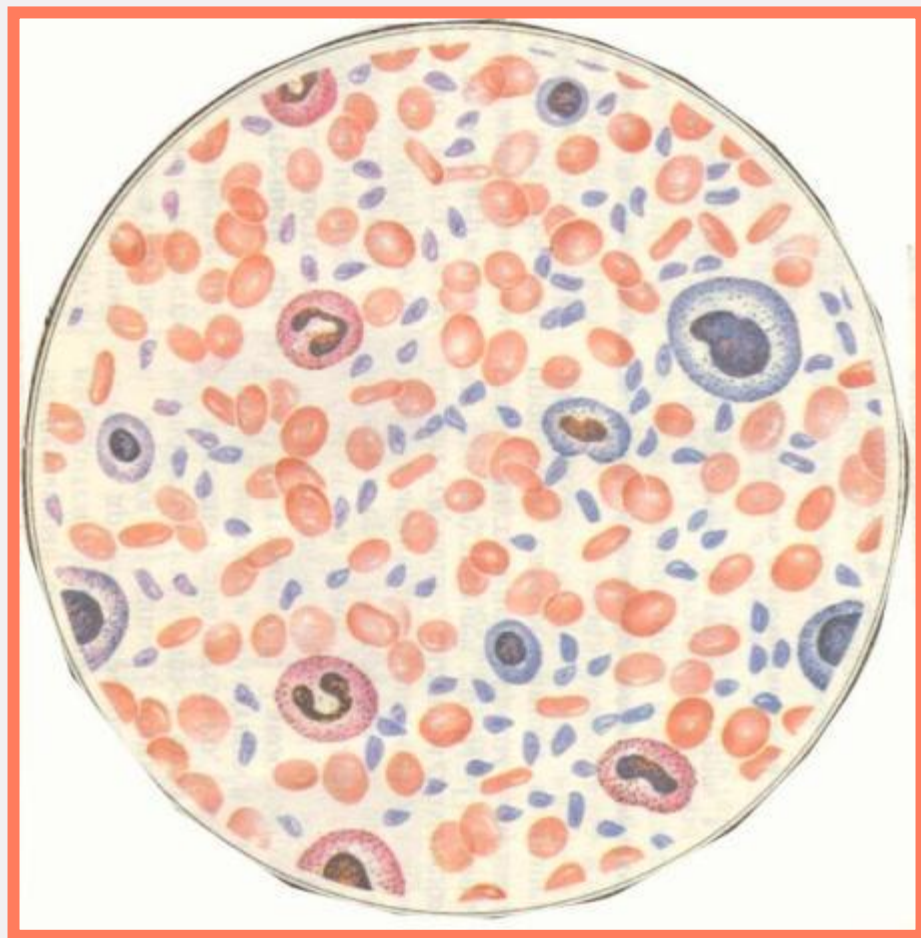



Практическая работа

Задание:

1. Сделайте рисунок мазка крови обозначьте форменные элементы крови.

2. С помощью учебника определите функции крови и дополните рисунок.





Итоговая проверочная работа

Критерии оценивания:

1. Определены по рисунку компоненты крови.

2. Верно соотнесены термины и их определения.

3. Описаны функции крови.



Рефлексия

- что узнал, чему научился;
- что осталось непонятным;
- над чем необходимо работать.