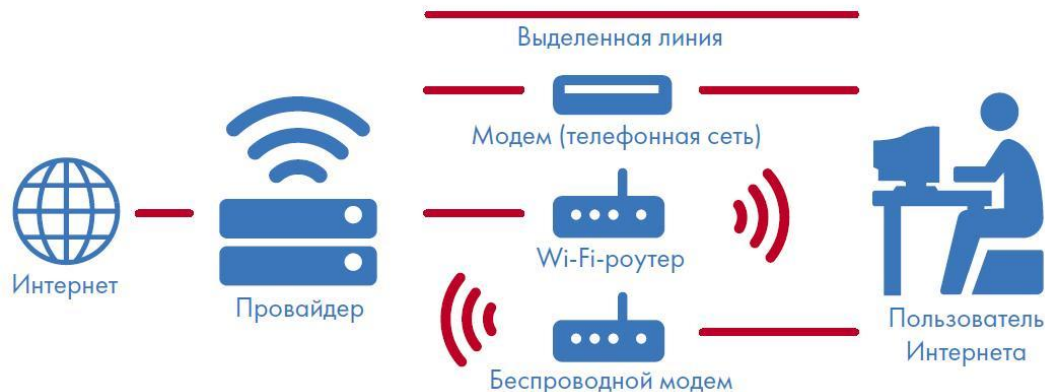


# **Тема 4: Работа в Интернете**

# Типы подключения к сети Интернет

Типы подключения к Интернету



- По выделенной линии.
- Через телефонную сеть.
- По беспроводной сети Wi-Fi (Вай-Фай).

Wi-Fi можно включить, кликнув по значку, который находится с правой стороны нижней панели на рабочем столе компьютера. И далее из списка выбрать нужную сеть.

- Через беспроводной модем.



# Что такое Интернет-браузер

Для выхода в Интернет необходима специальная программа. Ее называют «интернет-браузер». В компьютере уже есть установленный браузер: Internet Explorer. Самые популярные: Opera (Опера), Mozilla Firefox (Мазила Файерфокс), Google Chrome (Гугл Хром), Яндекс-Браузер.



Internet Explorer



Chrome (Гугл Хром)



Opera (Опера)



Яндекс-Браузер




Mozilla Firefox (Мазила Файерфокс)

# Адресная строка браузера

Основная строка браузера – адресная находится вверху.

Именно здесь необходимо вводить адрес сайта, той страницы, что появится у вас на экране



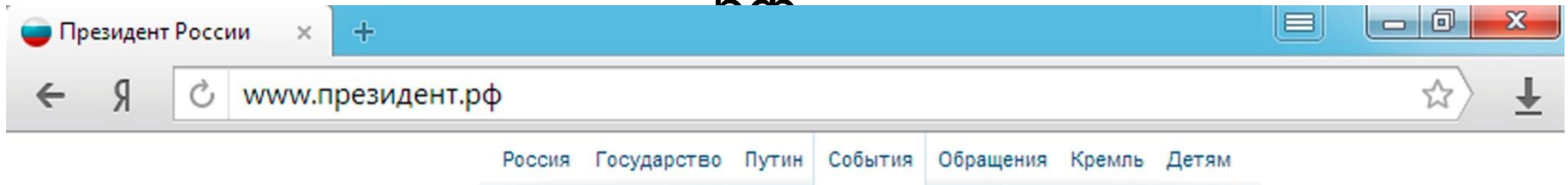
Любой адрес имеет свое точное написание. Если вы сделали ошибку, вы окажетесь на другой информационной странице. Любой адрес в Интернете пишется слитно, без пробелов. Части адреса разделяются точкой, никогда не используются в адресе запятые, редко – тире.

Обычно адрес состоит из трех частей, их еще называют **доменами**.  
Например: **www.kremlin.ru** **сии.**



# Виды доменов

Большинство адресов пишутся латинскими буквами, кроме адресов с окончанием на .



## Географические домены

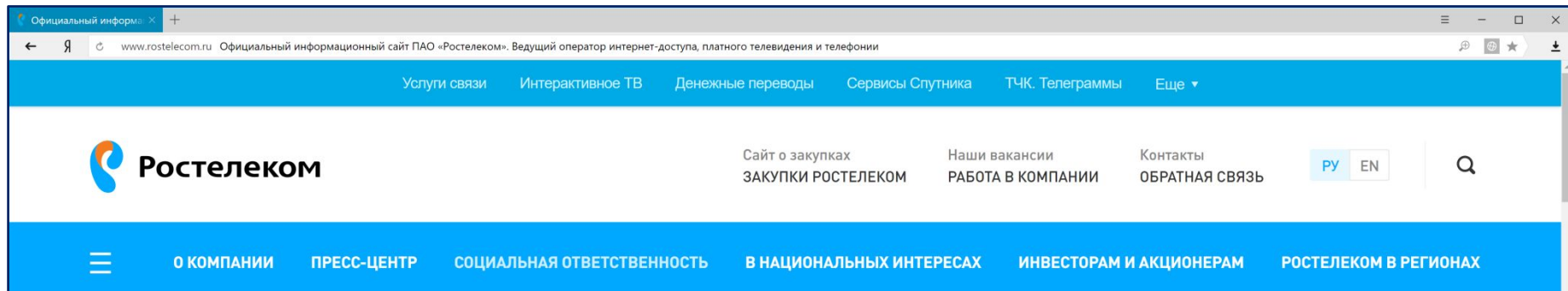
- .ru – Россия
- .рф – Россия
- .ua – Украина
- .by – Белоруссия
- .de – Германия

## Тематические домены

- .biz – бизнес
- .museum – музеи
- .info – информационный
- .com – любая коммерческая организация, объединяющая компании на разных континентах
- .gov – правительственное учреждение

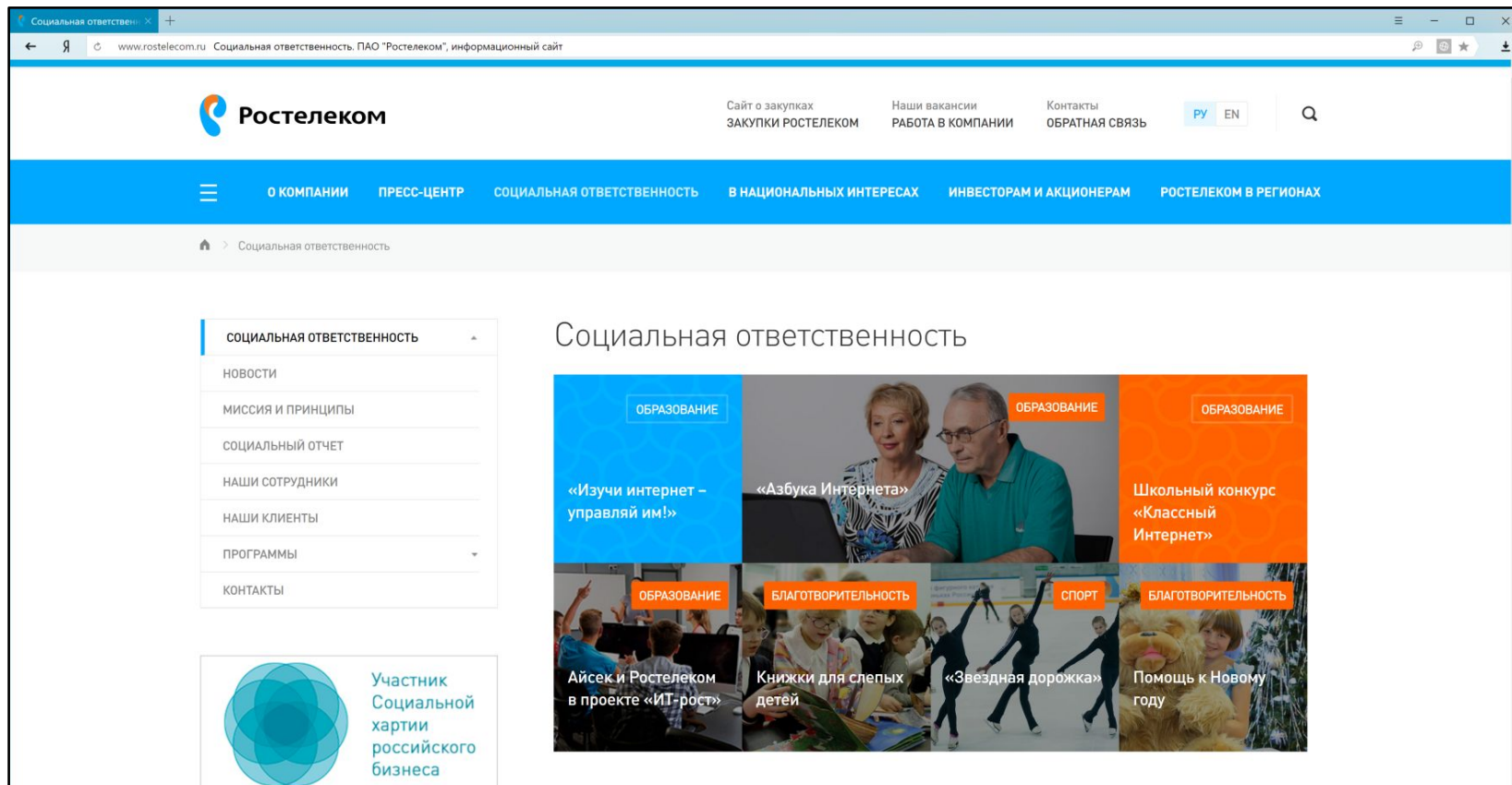
# Что такое гиперссылки

Гиперссылка – это может быть текст или рисунок, слово, словосочетание или даже целое предложение. Как правило, они выделены особым шрифтом или цветом. А курсор при наведении на гиперссылку из стрелочки превращается в указатель-руку.




На сайте компании «Ростелеком» наводите курсор на строку «Социальная ответственность». Цвет надписи немного изменится, а курсор превратится в руку с указательным пальцем.

# Что такое гиперссылки



Кликнув на гиперссылку «Социальная ответственность», попадаете на страницу, где можете ознакомиться более подробно с социальными и благотворительными проектами компании, в том числе с проектом «Азбука Интернета».

# Создаем закладки

1. Вверху справа нажмите на звездочку 
2. Кликните «Готово»

Закладка

Имя:

Папка:



# Контрольные вопросы

- Что значит «кликнуть мышью»?
- Как переключить клавиатуру с одного языка на другой?
- Как зайти в программу Word?
- Как сохранить текст?
- Как найти уже имеющийся на компьютере браузер?
- Как открыть браузер?
- Где в браузере адресная строка?
- Из скольких частей состоит адрес сайта?
- Как перейти на нужный сайт, если известен его адрес?
- Что такое гиперссылки?
- Как изменяется курсор, когда мы подводим его к гиперссылке?
- Как сделать закладку?
- Как скопировать адрес сайта или целый текст?