

Армейские игры

(игра – презентация)



Описание игр

В презентации представлено **7** игр.

3 слайд - «Собери солдата на учения»: при нажатии на правильный ответ картинка вращается с дробью барабана, при неправильном-исчезает.

4, 5, 6 слайды - «Лево-право» - назвать и показать картинку.

7 слайд – «Найди выделенный фрагмент».

8 слайд – «Звезды потерялись» (по типу sudoku) – ребенок ищет закономерность в строчке или столбце, называет цвет звезды, проверяя, нажимает на звезды под таблицей.

9 слайд – «Какой погон лишний в ряду?» - ребенок находит лишний погон, объясняет, кликает на него. При правильном ответе погон «пульсирует».

10 слайд – «Сосчитай звезды на погонах» – ребенок считает звезды на двух погонах, находит цифру, кликает на нее, правильная цифра мигает; неправильная цифра исчезает.

11 слайд – «Военная техника» (мемори).



Собери солдата на учения



На какой картинке собака
сидит слева
от пограничника?



На какой картинке
ленточки у моряка с правой стороны?



В какой руке
у солдата флажок на правой (левой)
картинке?












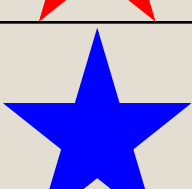















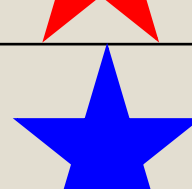





Найди выделенный фрагмент





З
В
ЕЗ
Д
Ы

П
О
Т
Е
Р
Я
Л
И
С
Ь



Какой погон лишний в
ряду




Сосчитай звезды
на погонах



7

9

8



6

9


4



3

10

4





8

7

6



Военная техника (мемори)



Молодец!

