



5



7



3



Порядок выполнения действий. Скобки.



Прозвенел и смолк звонок.
Начинается урок.
Тихо девочки за парту сели,
Тихо мальчики за парту сели,
На меня все посмотрели.

Настрой на урок

- На уроке наши глаза внимательно
Смотрят и все ... (видят).
Уши внимательно слушают
И всё ... (слышат).
Голова хорошо ... (думает).



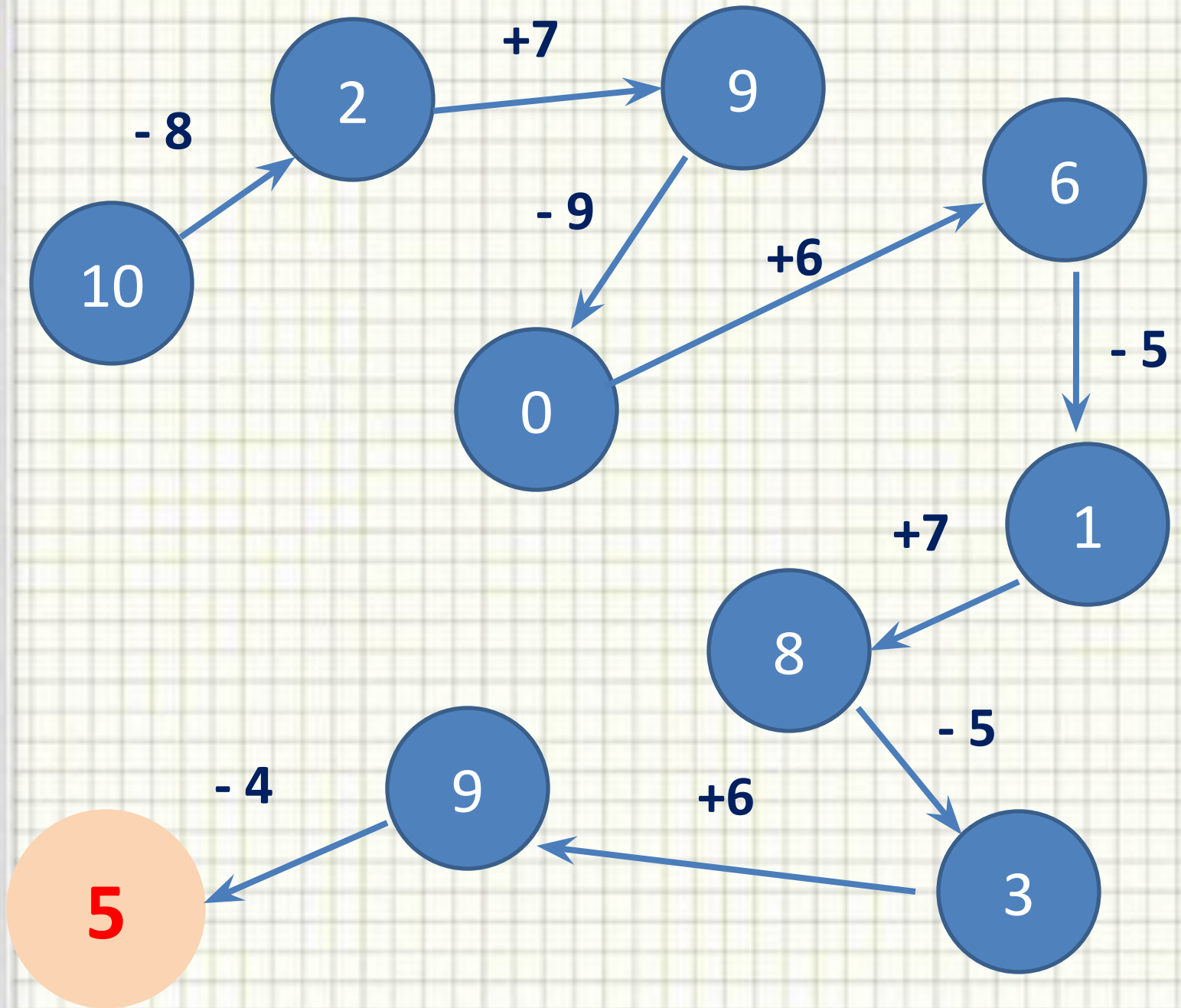
5



7



3




29 ноября

Классная работа

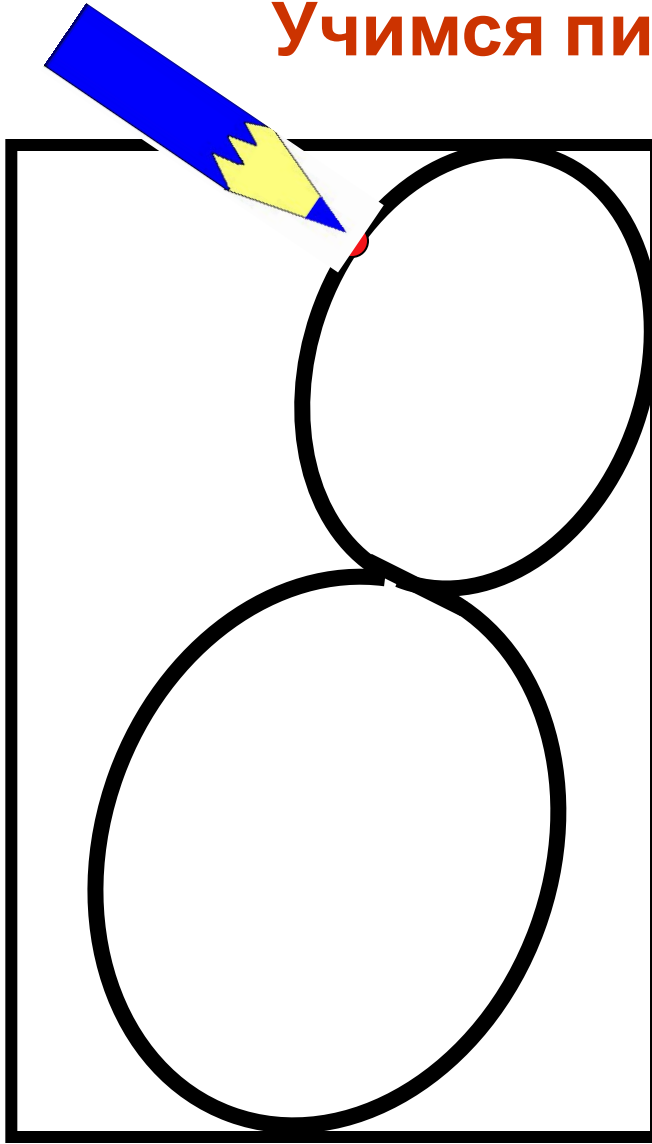


Учимся писать цифру



*Два похожа на
гусёнка
С длинной шеей,
Шеей тонкой.*

Учимся писать цифру



*У восьмёрки два
кольца без
начала и конца.*



5



7



3



Сравните числа и выражения

$$39 \gt 29$$

$$80 \lt 100$$

$$64 \gt 63$$

$$49 \lt 94$$

$$40 \lt 41$$

$$20 \lt 40$$

$$83 \gt 82$$

$$77 \lt 88$$



5



7



3



$$1. \quad 8 - (5 + 3)$$

$$2. \quad 8 - (5 - 3)$$

$$3. \quad 8 + (5 + 3)$$

$$4. \quad 8 + (5 - 3)$$

Обсудим

$$9 - (10 - 7) = ?$$



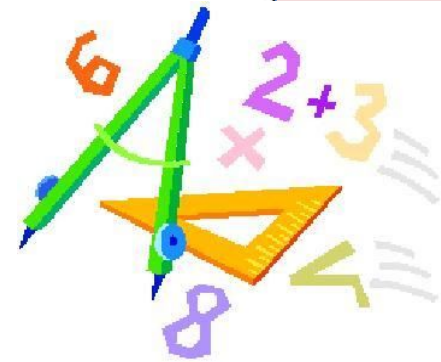
Обсудим



**Предположите
название темы урока?**



Учебник: стр. 38 правило



Прочитайте записи и выполните действия.

$$6 + (3 + 1) =$$

$$(6 + 3) + 1 =$$

$$8 - (2 + 3) =$$

$$(8 - 2) + 3 =$$

$$(4 + 6) - 3 =$$

$$4 + (6 - 3) =$$

Физминутка



Физминутка.





Физминутка.




Физминутка.



Физминутка.





Спишите, расставляя скобки так,
чтобы равенства стали верными.

5


$$4 - 1 + 2 = 1$$

$$6 - 3 - 2 = 5$$

7

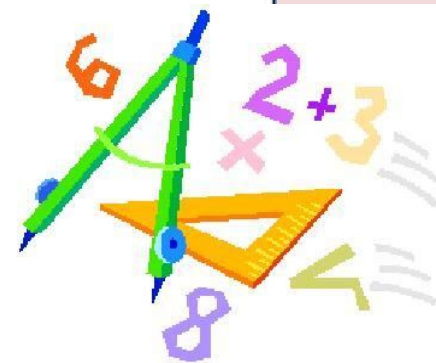

$$8 - 5 + 1 = 2$$

$$10 - 4 + 5 = 1$$

3



Учебник: стр. 39 под чертой





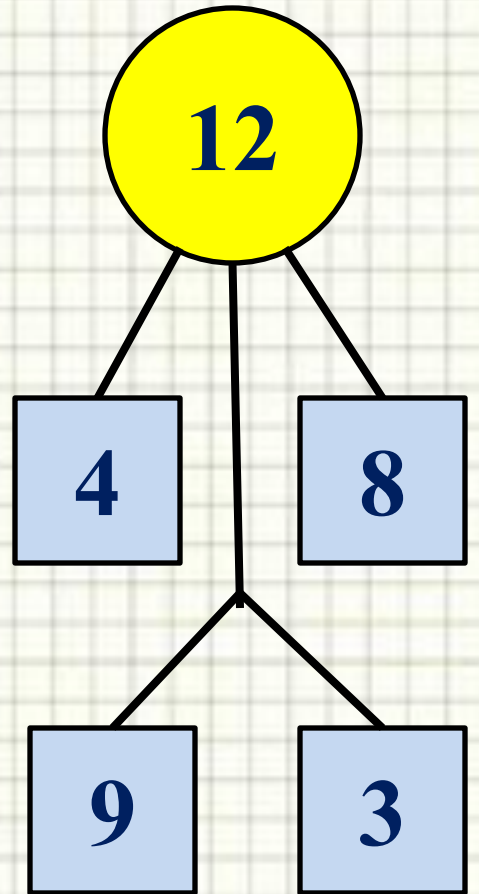
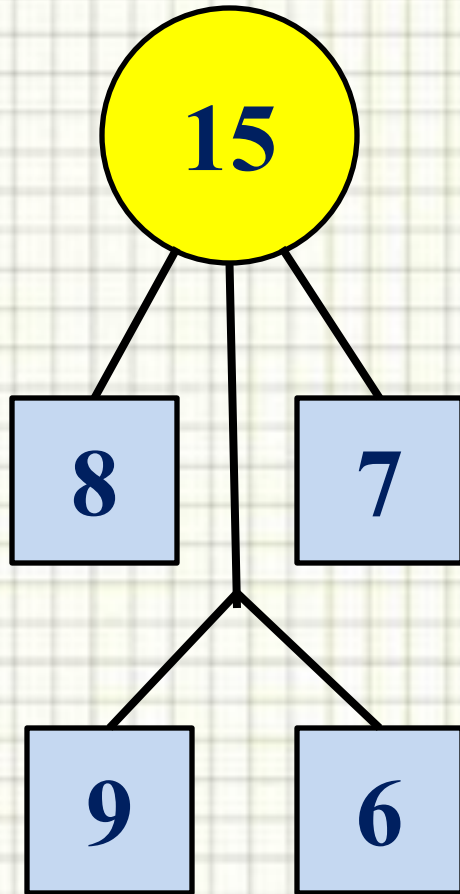
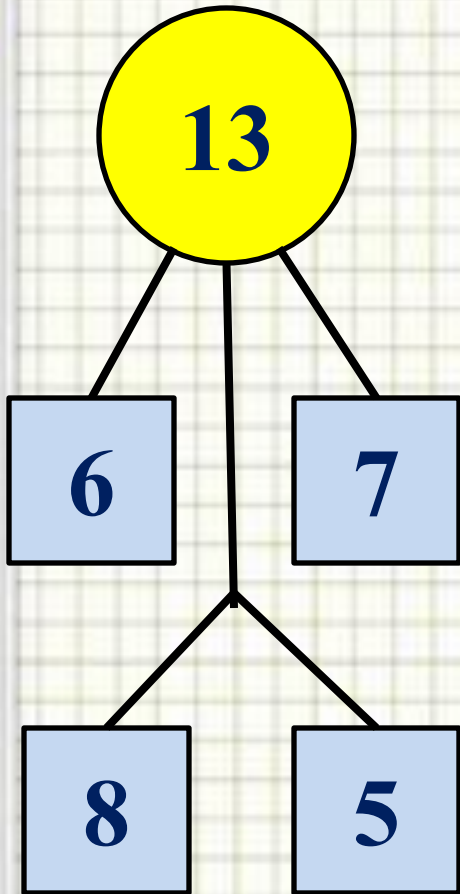
5

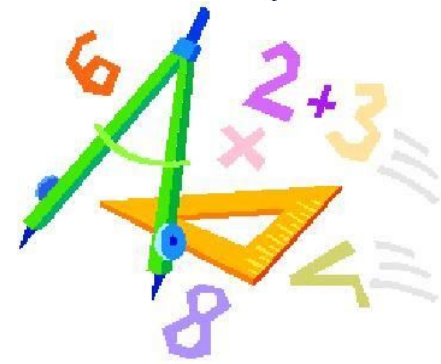


7



3





Рефлексия

Какое задание вам больше всего понравилось на уроке?

- А сейчас оцените своё настроение и покажите карточку нужного цвета:

Отличное – *зеленая карточка*

Хорошее – *жёлтая карточка.*

Не очень – *красная карточка.*

Домашнее задание.



Стр.39 № 5,6