











Сравниваем форму и цвет

1. В верхней строке таблицы нарисованы круги. Какие фигуры нарисованы в средней строке? В нижней?

- В первом столбце голубые фигуры. Что общего у фигур в среднем столбце? В последнем? Чем они отличаются?
- Какую фигуру нужно поставить в пустую клетку таблицы?

DATE



NAME

SCORE

GRADE

2. Чем отличаются соседние предметы: формой? цветом?

а)



б)



- Нарисуй столько же палочек, сколько воздушных шариков.

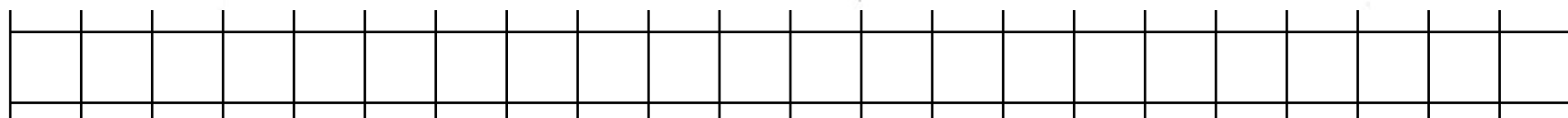
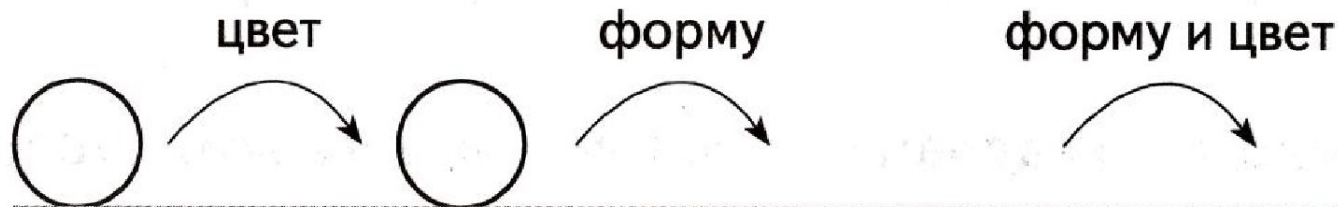
Сравниваем форму и цвет

№ 2

№ 3

3. Нарисуй: точку, две палочки, две точки, три палочки.

1 Нарисуй и раскрась фигуры. Измени при этом:



3 По какому правилу составлены бусы? Продолжи их.

