



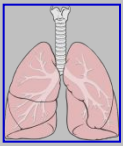
Органы дыхания (аускультация)



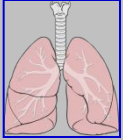
Доцент кафедры Шишов А.Я.

Как пользоваться презентацией

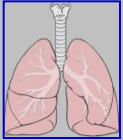
1. Мышкой кликнуть на значок , соответствующий его обозначению.
При необходимости повтора – вновь кликнуть на тот же значок.
2. Для прекращения звучания (если будет необходимо) кликнуть на значок , расположенный в правом нижнем углу слайда.
3. Чтобы прослушать другой звук, нужно кликнуть на значок, соответствующий этому звуку. Предыдущий звук автоматически прекратится.
4. Если нужно что-то из примера аускультации включить в другую презентацию, надо перенести этот значок (все они “заряжены”) с соответствующими обозначениями.



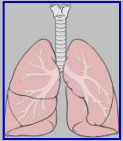
Везикулярное дыхание



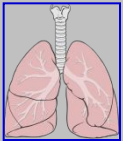
Бронхиальное дыхание



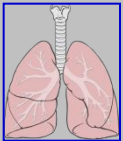
Жесткое дыхание



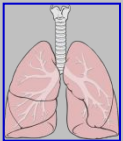
Пуэрильное дыхание у ребёнка 4-х лет



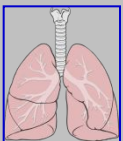
Амфорическое дыхание



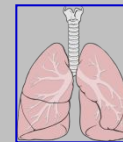
Саккадированное (прерывистое) дыхание



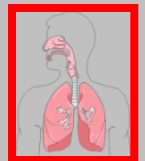
Дыхание Чейн-Стокса

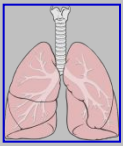


Дыхание Куссмауля

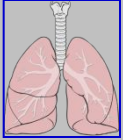


Дыхание Биота

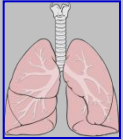




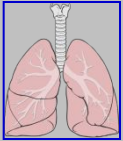
Инспираторное удушье



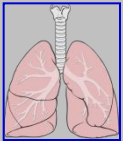
Сухие хрипы



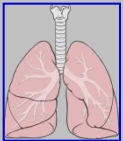
Свистящие хрипы при обструктивном бронхите



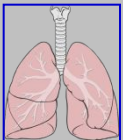
Влажные мелкопузырчатые хрипы



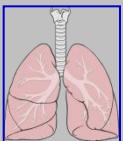
Влажные мелко- и среднепузырчатые хрипы



Влажные средне- и крупнопузырчатые хрипы



Крепитация



Шум трения плевры

