
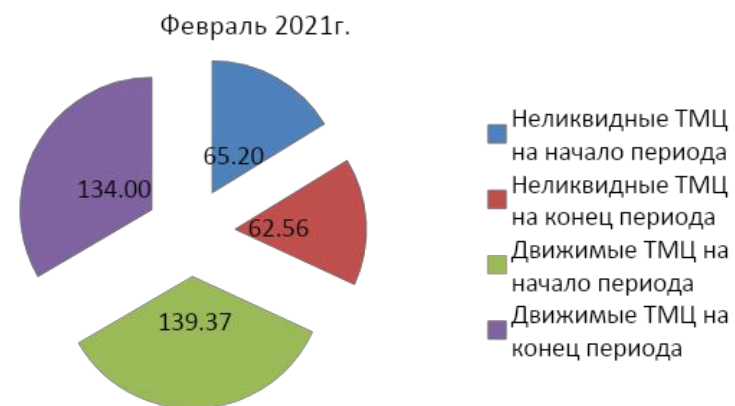
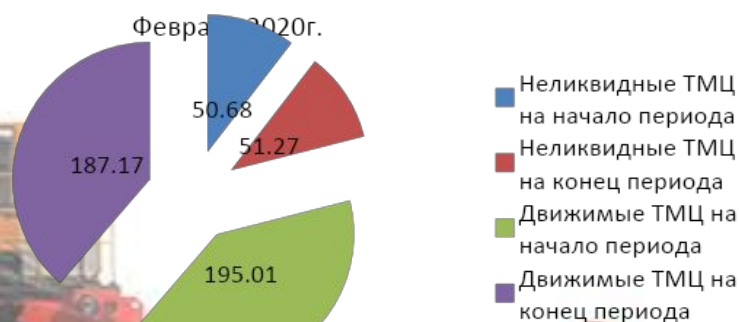


Отчет за февраль отдела снабжения, договорной работы и логистики Восточно-Сибирского филиала Акционерного Общества «Калужский завод «Ремпутьмаш»



Докладчик: Хасанов Ренат Ахметович
Должность: Заместитель директора по снабжению,
договорной работы и логистики
Место работы: ВСф АО «КЗ «РПМ»

Анализ движения товаро-материальных ценностей по Восточно-Сибирскому филиалу за февраль 2020-2021г.г.



	На начало периода	На конец периода
Общие остатки	245,69 млн.руб.	238,44 млн.руб.
Движимые ТМЦ	195,01 млн.руб.	187,17 млн.руб.
Неликвидные ТМЦ	50,68 млн.руб.	51,27 млн.руб.

	На начало периода	На конец периода
Общие остатки	204,57 млн.руб.	196,56 млн.руб.
Движимые ТМЦ	139,37 млн.руб.	134,00 млн.руб.
Неликвидные ТМЦ	65,20 млн.руб.	62,56 млн.руб.

Анализ движения ТМЦ по приходу и расходу на складах филиала и ремонтно-сервисных участках 01.02.2020г.-29.02.2020г

№ п/п	Склады	Остаток на начало периода, руб.	Приход за период, руб.	Расход за период, руб.	Остаток на конец периода, руб.	Отклонение
1	склад №1	95 013 491,10	3 993 779,56	6 619 532,14	94 060 303,88	953 187,22
2	склад №2	21 690 798,88	460 789,45	1 098 757,50	21 372 368,04	318 430,84
3	склад №3	15 033 411,38	408 552,82	1 277 454,58	14 183 634,82	849 776,56
4	склад №4	5 424 180,87	220 365,65	364 458,05	5 447 901,83	-23 720,96
5	склад №5	64 361 636,71	396 572,92	2 217 940,29	62 794 713,95	1 566 922,76
6	склад №8	3 495 897,54	28 531,36	627 699,72	2 897 390,74	598 506,80
7	склад РСУ г.Иркутск	7 091 584,30	2 450 978,51	2 639 686,04	6 637 588,01	453 996,29
8	склад РСУ г.Чита	7 875 913,03	1 754 169,18	2 030 297,77	7 595 153,48	280 759,55
9	склад РСУ г.Завитая	1 629 516,83	259 676,98	719 919,70	1 169 101,50	460 415,33
10	склад РСУ г. Сковородино	159 123,53		10 416,66	148 706,86	10 416,67
11	склад РСУ г.Бикин	13 249 884,98	262 170,33	898 541,55	12 611 750,31	638 134,67
12	склад РСУ г.Тында	4 998 441,35	233 363,96	847 567,58	4 475 237,73	523 203,62
13	склад РСУ г.Облучье	4 921 584,08	703 649,91	1 075 485,87	4 549 748,12	371 835,96
14	склад РСУ Южно-Сахалинск	751 154,90	81 520,00	345 434,50	497 963,40	253 191,50
	Итого по складам	245 696 619,48	11 254 120,63	20 773 191,95	238 441 562,67	

Анализ движения ТМЦ по приходу и расходу на складах филиала и ремонтно-сервисных участках 01.02.2021г.-28.02.2021г

№ п/п	Склады	Остаток на начало периода,руб.	Приход за период,руб.	Расход за период,руб.	Остаток на конец периода, руб.	Отклонение
1	склад №1	89 470 758,61	3 365 071,71	10 055 165,79	82 780 664,53	6 690 094,08
2	склад №2	16 724 234,00	1 727 825,50	1 514 742,31	16 937 317,19	-213 083,19
3	склад №3	16 492 841,26	126 370,15	738 918,60	15 880 292,81	612 548,45
4	склад №4	3 128 035,63	72 757,24	255 605,03	2 945 187,84	182 847,79
5	склад №5	42 700 254,87	3 186 407,90	3 090 777,69	42 795 885,08	-95 630,21
6	склад №8	2 338 572,01	1 701 531,55	545 539,74	3 494 563,82	-1 155 991,81
7	склад РСУ г.Иркутск	7 394 531,01	886 371,61	1 454 902,56	6 826 000,06	568 530,95
8	склад РСУ г.Чита	8 048 372,04	1 080 516,84	1 377 812,65	7 751 076,23	297 295,81
9	склад РСУ г. Завитая	1 136 589,17	455 577,68	818 977,26	773 189,59	363 399,58
10	склад РСУ г.Бикин	10 907 041,93	982 627,95	2 041 789,17	9 847 880,71	1 059 161,22
11	склад РСУ г.Тында	2 578 504,25	1 274 810,98	2 171 560,38	1 681 754,85	896 749,40
12	склад РСУ г.Облучье	3 593 663,82	2 822 539,27	1 742 899,26	4 673 303,83	-1 079 640,01
13	склад РСУ Южно-Сахалинск	59 237,59	382 981,51	263 474,66	178 744,44	-119 506,85
	Итого по складам	204 572 636,19	18 065 389,89	26 072 165,10	196 565 860,98	

Анализ движения неликвидных ТМЦ

№ п/п	Склады	Период		Отклонение
		29.02.2020г.	28.02.2021г.	
1	склад №1	22 959 934,76	28 107 493,68	-5 147 558,92
2	склад №2	4 872 566,47	4 111 131,80	761 434,67
3	склад №3	1 914 994,47	3 489 373,54	-1 574 379,07
4	склад №4	118 834,54	89 119,81	29 714,73
5	склад №5	14 367 186,77	18 276 403,41	-3 909 216,64
6	склад №8	565 198,63	327 241,54	237 957,09
7	склад РСУ г.Иркутск	594 212,36	3 648 964,42	-3 054 752,06
8	склад РСУ г.Чита	1 664 610,75	1 677 260,33	-12 649,58
9	склад РСУ г.Завитая	109 818,00	0,00	109 818,00
10	склад РСУ г. Сковородино	81 148,16		81 148,16
11	склад РСУ г.Бикин	2 331 873,40	2 779 891,77	-448 018,37
12	склад РСУ г.Тында	802 099,88	44 202,00	757 897,88
13	склад РСУ г.Облучье	842 117,17	0,00	842 117,17
14	склад РСУ г.Южно-Сахалинск	52 924,58	10 045,78	42 878,80
	итого: по складам	51 277 519,94	62 561 128,08	

Отчет по поступлению товаро-материальных ценностей за февраль 2021г.

№ п/п	Номенклатура производимой продукции	Закупки без НДС		
		План	Факт	Отклонение
1	ОАО ТД РЖД (ЦЗ)	0,00	0,00	0,00
2	ОАО ТД СТМ (ЦЗ)	0	0	0,00
3	ВГО	0	6 024,97	-6 024,97
4	подотчет	75	0	75,00
5	счета -оферты	455	739,09	-284,09
6	договора	15 000,00	6 002,66	8 997,34


Справка по межфилиальному перемещению за февраль 2021г.

№ п/п	Предприятие	Перемещение с филиалов за февраль	
		Поступление, руб.	Отправка, руб.
1	Калужский завод	5 016 897,98	0,00
2	Западно-Сибирский филиал	539 173,59	106 677,01
3	Забайальский филиал	0,00	0,00
4	Юго-Восточный филиал	468 906,34	34 579,15
5	Товарковский филиал	0,00	0,00
6	Людиновский филиал КЗ Ремпутьмаш	0,00	0,00
7	Абдулинский ПРМЗ Ремпутьмаш АО	0,00	0,00
8	Верещагинский ПРМЗ Ремпутьмаш АО		
9	Ярославский ПРМЗ Ремпутьмаш	0,00	0,00
10	Свердловский ПРМЗ Ремпутьмаш АО	0,00	0,00
		6 024 977,91	141 256,16



Претензионная работа за февраль 2021г.

№ Акта	Дата	Контрагент	Причина	Результат
120	17.02.2021	Юго-Восточный филиал	Объемные потери	Ожидание транспорта для забора
121	26.02.2021	АО «РПМ»	Пересорт номенклатуры	Возврат поставщику



Заклученные договора (сравнение 2020-2021 г.г.) за февраль

		Договора поставки		Договора услуг		Доходные		Из них с единственным поставщиком		Из них по итогам конкурса	
		кол-во	сумма	кол-во	сумма	кол-во	сумма	кол-во	сумма	кол-во	сумма
февраль 2020 год	РСЦ Слюдянка	9	7798244,42 руб. и 359149,24 евро	11	2057943,98	3	4700000,00	18	4284801,44	2	5571386,96 руб. и 359149,24 евро
	РСУ ДВ	0	0,00	4	2937692,40	-	-	4	2937692,40	0	0,00
	РСУ Заб	0	0,00	0	0,00	-	-	0	0,00	0	0,00
Итого за февраль 2020 г.		9	7798244,42 руб. и 359149,24 евро	15	4995636,38	3	4700000,00	22	7222493,84	2	5571386,96 руб. и 359149,24 евро
Итого за 12 месяцев 2020 г.		135	88019915,38	78	32505101,77	22	35573798,7 2	167	72055112,40	46	48469903,98 руб и 428103,64 евро
февраль 2021 год	РСЦ Слюдянка	12	7777487,59	17	2534023,86	3	247484,67	14	2380423,86	15	7931087,59
	РСУ ДВ	0	0,00	2	347412,40	-	-	2	347412,40	0,00	0,00
	РСУ Заб	0	0,00	0	0,00	-	-	0	0,00	0,00	0,00
Итого за февраль 2021 г.		12	7777487,59	19	2881436,26	3	247484,67	16	2727836,26	15	7931087,59
Итого 2021 г.		27	14660643,15	30	4547481,26	4	254948,99	32	4650434,98	25	14557689,43

Спасибо за понимание!

