

Правила безопасности на кухне

ВЫПОЛНИЛИ РАБОТУ:


ЖУКОВ СЕРГЕЙ


ДОРОНИНА АНАСТАСИЯ

5 А КЛАССА

ШКОЛА №6

Г БОГОТОЛ

- 
- ▶ Цель : Узнать какие правила безопасности надо соблюдать на кухне
 - ▶ Задача : защитить проект и донести до одноклассников, как следует вести себя на кухне



Безопасность на кухне — это один из важных моментов. Замечено, что самую большую опасность в доме таит в себе кухня. Что может там случиться? Можно поскользнуться — на пол упал кусочек помидора, арбузная корочка, семя дыни. Или запнуться о поставленную на пол горячую сковороду или табурет. На кухне много электроприборов, а пользоваться ими надо соблюдая все необходимые правила. В общем, опасностей действительно немало, а потому — надо быть осторожным и следовать следующим советам:

Безопасность на кухне — основные правила.

Не брать голыми руками за сковороду или кастрюлю, не убедившись, что они не горячие. Открывать крышку кастрюли движением от себя, осторожно, и обязательно с помощью прихватки.




- ▶ Горячую пищу пробовать не спеша, маленькими порциями, дав ей немного остыть. Доставать еду из кастрюли или сковороды лучше всего ложкой с длинной ручкой.



▶ Не испытывать себя на выносливость — не переносить горячие предметы без прихватки. И обязательно смотреть себе под ноги.



▶ Не пользоваться электроприборами даже с малейшими неисправностями.



- ▶ Не наклоняться низко над включенной плитой и над стоящей на ней посудой с горячей едой. Не ставить посуду с горячей едой на край стола.




- ▶ Уксусную кислоту надо хранить в специальной, отличной от всей остальной посуде, и обязательно помеченной. Будьте аккуратны с растительными и животными маслами.




- ▶ Не трогай кастрюлю с кипящей водой на плите. Не пускайте детей к плите во время готовки.



- ▶ Выключайте плиту и электроприборы после использования. Не стоит рисковать и есть еду с малейшими признаками недоброкачества, даже если она и съедобна на вкус. Это может закончиться серьёзным отравлением



- 
- ▶ Вывод : мы защитили свой проект и донесли до одноклассников, как следует вести себя на кухне

Спасибо за
внимание

