

Автоматизация звука Ш в словах

Цель: автоматизация звука Ш в словах

Задачи:

- обогащение (активизация) словарного запаса;
- совершенствование подвижности органов артикуляционного аппарата;
- воспитание интереса к содержанию занятия;
- устранение неправильного артикуляционного уклада изучаемого звука на материале слов.

Здравствуй дорогой друг.
Поиграем с тобой?


[Игра 1](#)

[Игра 2](#)

[Игра 3](#)

[Игра 4](#)





Назови предметы четко
произнося звук «Ш» и
выбери лишний
предмет

Назови предмет и
определи место звука
«Ш» в слове



















Не галстук он, не воротник, а шею обнимать привык.
Он помогает нам всегда, когда приходят холода.

Шарф



Странный зверь: Две лапы впереди,
Мех снаружи – Да пусто внутри.

Шуба



Рядом разные подружки, но похожи друг на дружку.
Все они сидят друг в дружке, а всего одна игрушка.

Матрёшка



Совсем не нужен ей водитель. Ключом её вы заводите - Колёсики начнут крутиться. Поставьте и она помчится.

Машинка



У меня большая грива, Ушки и копытца.
Прокачу того игриво, Кто не побоится.
Моя шерстка гладка, Кто же я?


Лошадка



Кверху дном — полная,
Книзу дном — пустая.

Шапка

И
Нажми на шляпу и
отгадаю загадку, ответ
содержит звук «Ш»



Это — ягода, она небольшая, круглая, тёмно-красная, кисло-сладкая, с одной косточкой.





Это — цветок, растёт в лесу весной, хорошо пахнет. У него маленькие белые цветочки на одной ножке и широкие листья.



Это — посуда. У него широкое горлышко, есть ручка и может быть крышка, из него удобно наливать.



Это — растение. Растёт у воды. Он высокий, с длинными узкими листьями, к концу лета у него появляется коричневая верхушка с семенами.



Это — украшение. Женщины прикалывают на одежду.



Это — домашнее животное. У неё есть копыта и грива, на ней можно ездить.



Молодец.
Ты сегодня
замечательно
поработал. Скажи,
какой звук мы с тобой
сегодня учились
произносить?
Все верно.

