

Устный мониторинг 2

Прикладное программное обеспечение

Домашняя работа: Заполнить таблицу в конспекте.

Название приложения LibreOffice	Расширение файла	Назначение приложения	Тип файла	Аналог в MS Office	Расширение файла
Writer					
Calc					
Impress					
Draw	*.odg	Графический редактор	рисунок	Visio	*.vsd
Math				Equation	

Напишите название приложений

Microsoft Office

Word

Текстовый процессор

Excel

Табличный процессор

Power Point

Редактор презентаций

Equation

Редактор формул

Visio

Графический редактор

LibreOffice

Writer

Calc

Impress

Math

Draw

Назовите тип файла

Текстовый процессор

документ

Табличный процессор

книга

Редактор презентаций

презентация

Редактор формул

формула

Графический редактор

рисунок

Назовите тип файла по его расширению

*.odt	текстовый документ
*.odp	презентация
*.ods	электронная книга
*.zip	архив
*.jpg	графическое изображение
*.ppt	графическое изображение
*.xls	электронная книга

*.mp3	звуковой файл
*.htm	файл гипертекста
*.exe	исполнимый файл
*.odf	формула
*.rar	архив
*.doc	документ

Назовите элементы окна программы

1

2

3

4

5

6

Без имени 1 - LibreOffice Writer

Файл Правка Вид Вставить Формат Таблица Сервис Окно Справка

Базовый Times New Roman 12

1 2 3 4 5 6 7 8 9 10 11 12 13 14

1

2

3

4

5

6

7

Страница 1 / 1 Слов (символов): 0 (0) Базовый Русский

Ответы:

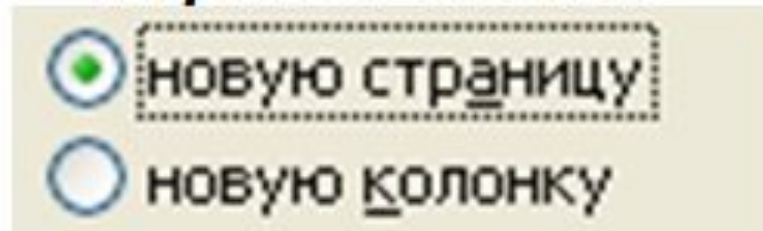
1. Заголовок
2. Главное меню
3. Панели инструментов
4. Абзац
5. Левое поле страницы
6. Строка состояния

Назовите элемент управления

вкладка



переключатель



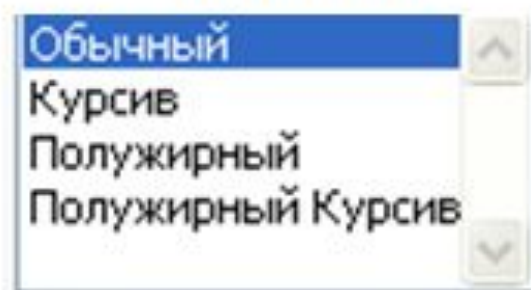
счётчик



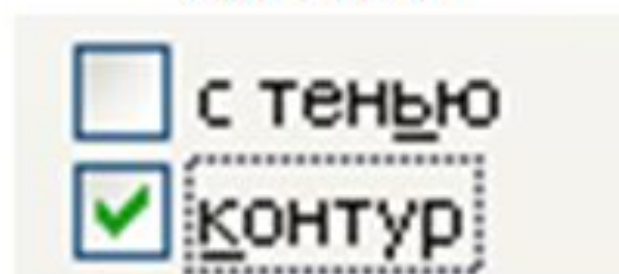
кнопка



список



флажок



Назовите назначение инструмента



выравнивание по центру



выравнивание по правому полю



выравнивание по левому полю




выравнивание по ширине




нумерация



копировать формат

Times New Roman  шрифт

12  размер символа



вставить



Вставить таблицу



полужирное начертание



курсивное начертание



непечатаемые символы