

– Я блестящая такая
И, конечно, легковая,
По дороге мчусь стрелой –
Не угнаться вам за мной!
У меня есть руль и шины,
Как зовут меня?...

Машина!



Как машины помогают человеку?

Моделирование машины.

Цели урока:

- 0 Расширить представления о видах транспорта;
- 0 Узнать о значении машины в жизни человека;
- 0 Смоделировать машину.

На какие группы можно
разделить этот транспорт?



Транспорт делится на 4
группы:

- 0* Наземный;
- 0* Водный;
- 0* Воздушный;
- 0* Подземный.

История развития транспорта.



ветреница



Первая повозка




колесница



экипаж



паромобиль



Первый автомобиль

Как машины помогают человеку?

Полезная информация

Первые автомобили появились более ста лет назад: сначала легковые, а позже стали выпускать грузовые автомобили. Сегодня существует много видов автомобилей, и они выполняют самую разную работу.

Обсудим вместе

Рассмотри рисунки. Расскажи, как каждый из автомобилей помогает человеку.



Модель – это уменьшенное
или в натуральную величину
воспроизведение чего либо.



ТЕХНИКА БЕЗОПАСНОСТИ ПРИ РАБОТЕ С НОЖНИЦАМИ



Не держи ножницы
концами вверх



Не оставляй ножницы
в открытом виде



При работе следи за
пальцами левой руки



Клади ножницы на стол так,
чтобы они не свешивались
за край стола




Передавай ножницы
в закрытом виде кольцами
в сторону товарища

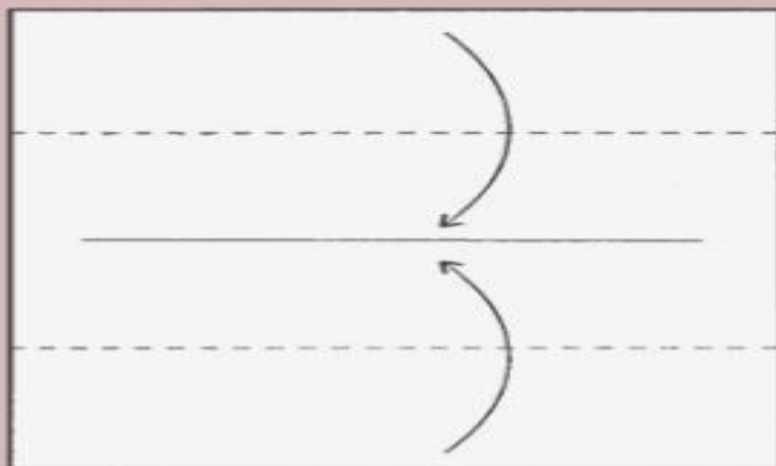
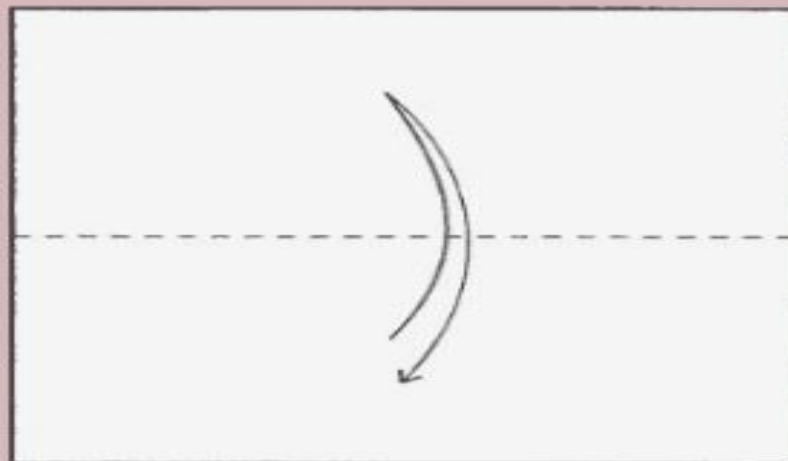


Не режь ножницами
на ходу, не подходи к
товарищу, когда он режет

Автомобиль

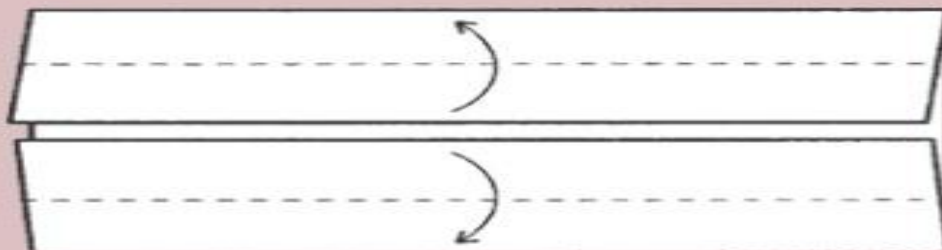


1. Нужно сделать
горизонтальный
перегиб





2. Согните края к
центру

3. Отогните по
линиям




4. Перегните
пополам

5. Нужно сделать
сгибы внутрь 2-х углов
образуя очертания
кузова машины



6. Сделайте
сгибы внутрь на
"колесах"

7. Следует отогнуть
уголки колес назад и
сделать сгибы внутрь 2-х
правых уголков




8. Нужно сделать
перегибы на месте
фар




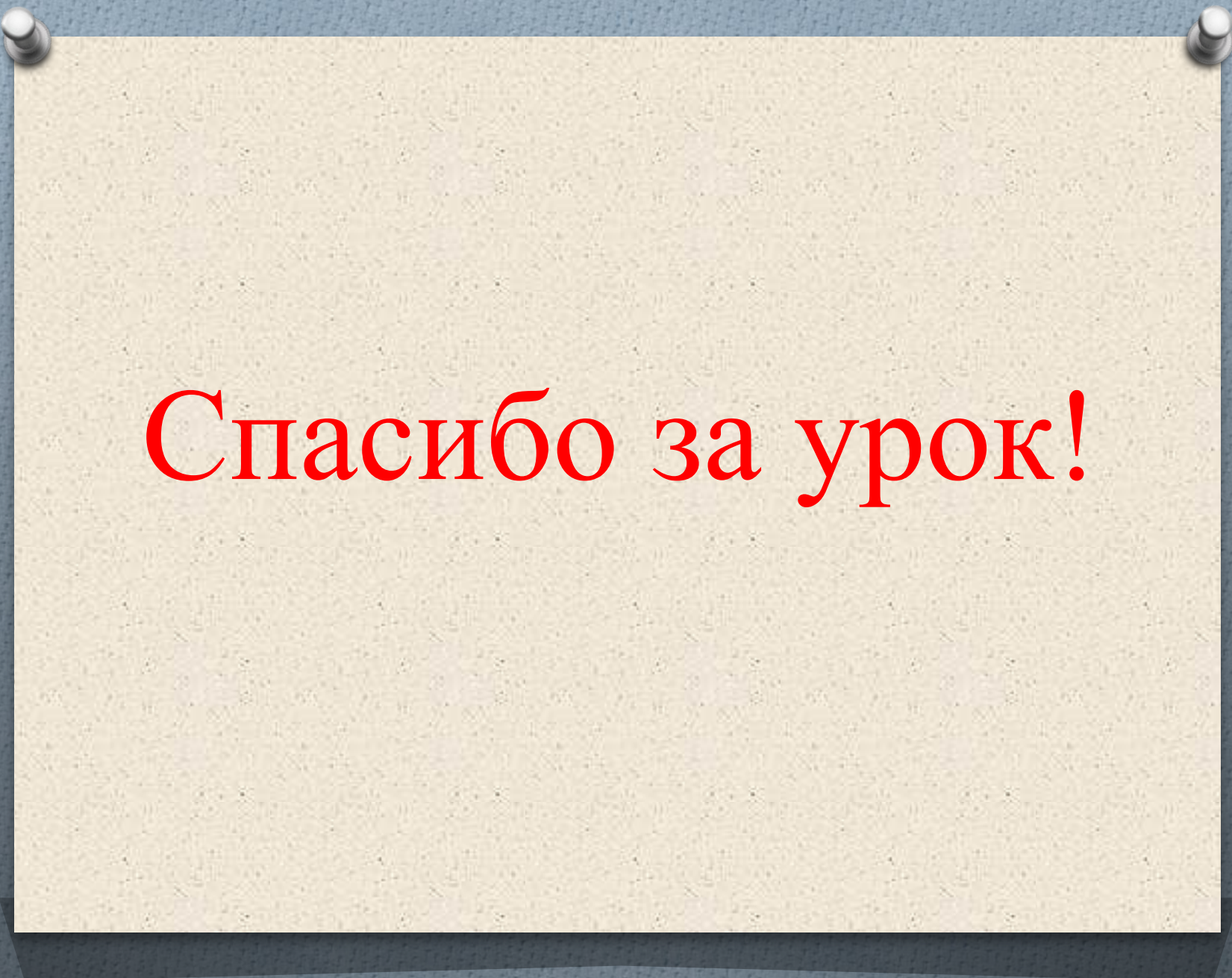
9. Расправьте
уголки фар



10. Автомобиль готов







Спасибо за урок!