





ПРАВИЛА БЕЗОПАСНОГО ПОВЕДЕНИЯ ПРИ ЗЕМЛЕТРЯСЕНИЯХ



1. Запишите основные причины несчастных случаев при землетрясении.

2. Заполните схему.

Признаки
приближа-
ющегося
землетря-
сения.



3. Изучите схему 2 и запишите цепочку действий при заблаговременном землетрясении.

4. Изучите схему 3 и запишите цепочку действий , если во время землетрясения человек оказался на улице.

5. Изучите схему 4 и запишите цепочку действий , если во время землетрясения человек в доме.

6. Изучите схему 5 и запишите цепочку действий, если человек оказался в завале и нет возможности выбраться.