The background is a vibrant collage of educational and seasonal elements. It features several books with colorful spines (green, blue, yellow, pink, brown) stacked and scattered. Autumn leaves in shades of red, orange, and yellow are interspersed among the books. A collection of colorful pencils (red, blue, green, yellow, purple) is visible on the right side. The overall theme is academic and creative.

# **Структурування інформації в документах, папках. Поняття меню**

**3 клас НУШ**

# Знайдіть зайве

СПОВО:

- Принтер;
- Сканер;
- Клавіатура;
- Ручка.



# Як я можу структурувати інформацію на комп'ютері?

*Тексти*

*малюнк  
и*

*звуки  
та  
музика*

*Мультфільм  
и, відео*

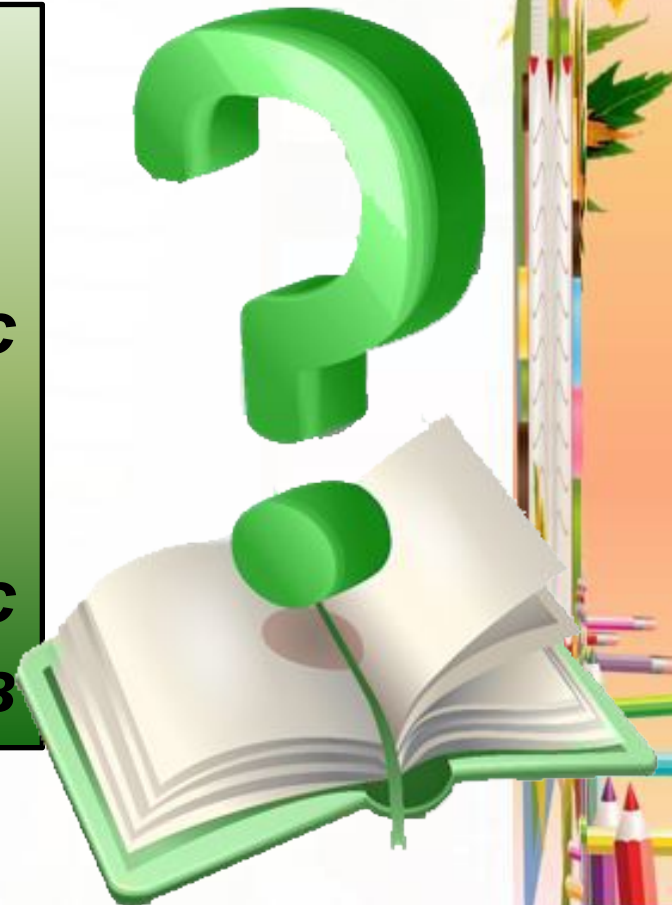


*На комп'ютері зберігаються у **файлах**.*



# Повторюємо

1. *Які дії з інформацією можна виконати?*
2. *Які дії з інформацією відбуваються під час уроку?*
3. *Які дії з інформацією відбуваються під час практичної роботи з інформатики?*



# Запитання і завдання

*Розгадай ребус*



”””



**і=а**

**Сканер**



# Розгадайте ребус



“

”

**Файл**





# Розгадайте ребус

””



”



и

**Диски**



# Розгадайте ребус

М

,



♪

Ю

**Меню**





# Поняття папки

**Ти, напевне, користуєшся звичайними папками і добре знаєш: коли зошити, листівки, малюнки тощо охайно упорядковані по папках, значно легше знайти щось потрібне.**

**За якими ознаками можна розкласти зошити по двох папках.**



# Поняття

На електронних носіях містяться багато **файлів**.  
Для впорядкування комп'ютерних файлів теж  
використовують **папки**.



# Як я можу структурувати інформацію на комп'ютері?

**Кожний файл має своє ім'я та деякий значок.  
Як правило, ім'я та значок файла  
допомагають визначити, яка інформація  
збережена в ньому.**



Документ



Малюнок



Пісня



Відео



Google Chrome



**Файли різного вмісту мають різні значки.**



# Як я можу структурувати інформацію на комп'ютері?


Для надання файлам імен існує правило: ім'я файла може містити літери, цифри та спеціальні символи, крім таких:

**\ \* / : ? " < > |** Наприклад:

**мій кіт**

**my\_cat**

**мій клас  
3-А**



**Зверни увагу:** в імені файла чи папки можна використовувати тільки дозволені символи.

# Як я можу структурувати інформацію на комп'ютері?

**Ім'я файла** складається з двох частин:

**Ім'я файла**

**Розширення**

**Реферат по історії**

**docx**

Ім'я та розширення файла відокремлюються крапкою. Наприклад:

**foto.bmp**

**друзі.ppt  
x**

**cats.docx**

**cats.jpg**

# Як я можу структурувати інформацію на комп'ютері?

**Яка інформація може бути збережена у файлах на малюнку? Що допомогло тобі відповісти?**



Дім



Довідка



Документ



Маурлі



Мелодія



Презентація



# Поняття папки

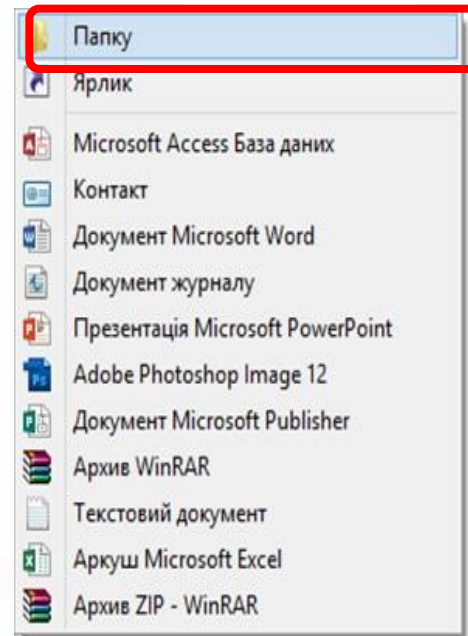
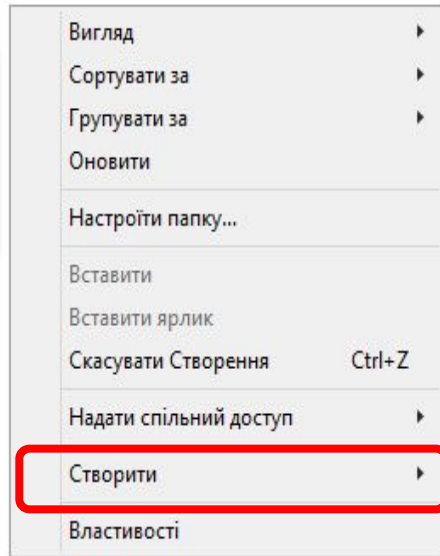
*На електронних носіях міститься багато файлів.  
Для впорядкування комп'ютерних файлів теж  
використовують папки.*



# Створення нової папки

Викликати **контекстне меню**, клацнувши правою кнопкою миші у вільному місці папки, з контекстного меню вибрати вказівку **Створити/Папку**

**Клацнути  
Праву  
кнопку**



**Клацнути  
ліву кнопку**



## Цікавинки

**Чи відомо тобі, що слово «папка» прийшло до нас з німецької мови? Цим словом позначали і картон, і папку, бо раніше папки зазвичай виготовляли з картону. У комп'ютері значки папок і файлів з'явилися у 1970 році. Значок папки нагадує саме картонну папку**

**Порожня  
папка**



**Папка з  
файлами**





# Фізкультхвилинка



**ДЯКУЮ  
ЗА УВАГУ!!!**

