



Современное образование
Ленинградской области

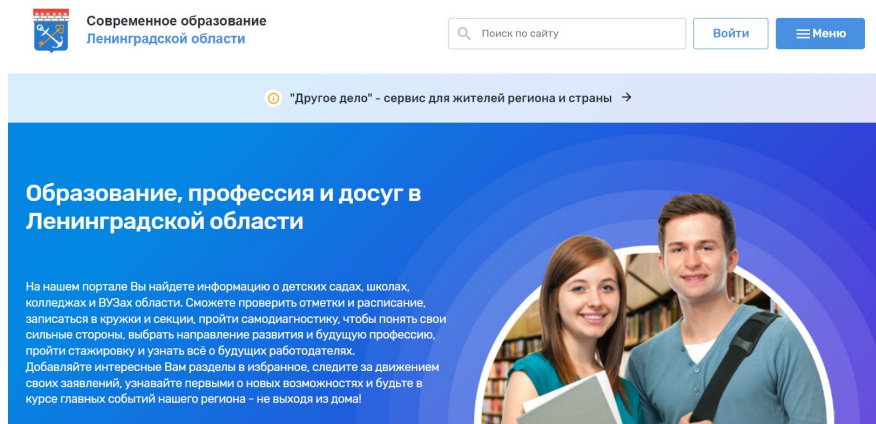


**Получение государственной услуги по
созданию условий в Ленинградской области
для обеспечения отдельных категорий
граждан возможностью путешествовать в
целях развития туристского потенциала
Российской Федерации в соответствии с
сертификатом на получение государственной
услуги в социальной сфере**

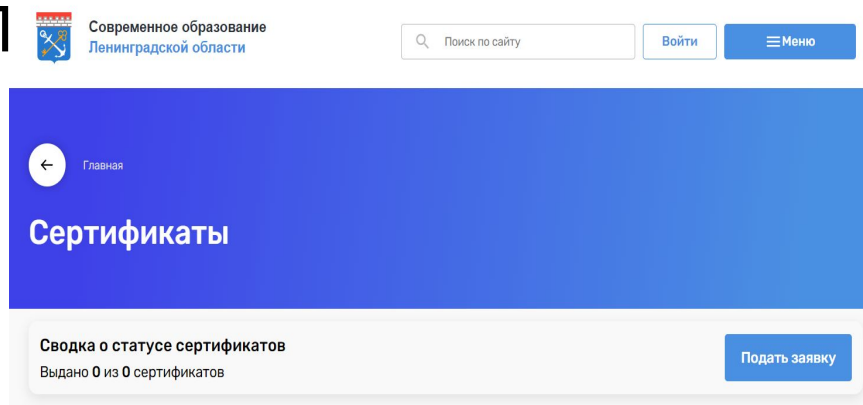
Общая информация о ГИС СОЛО

- **ГИС СОЛО** – государственная информационная система «Современное образование Ленинградской области», введенная в эксплуатацию по распоряжению Правительства Ленинградской области 28.02.2020 г. от 136-р
- ГИС СОЛО объединяет 22 подсистемы, включая
 - «Единый информационный образовательный портал» (далее - ЕИОП),
 - «Электронная школа» (НЕОБХОДИМО ИМЕТЬ ЛОГИН И ПАРОЛЬ),
 - «Организация дополнительного образования»,
 - «Цифровой профиль обучающегося»,
 - «Туристические услуги и сертификаты»

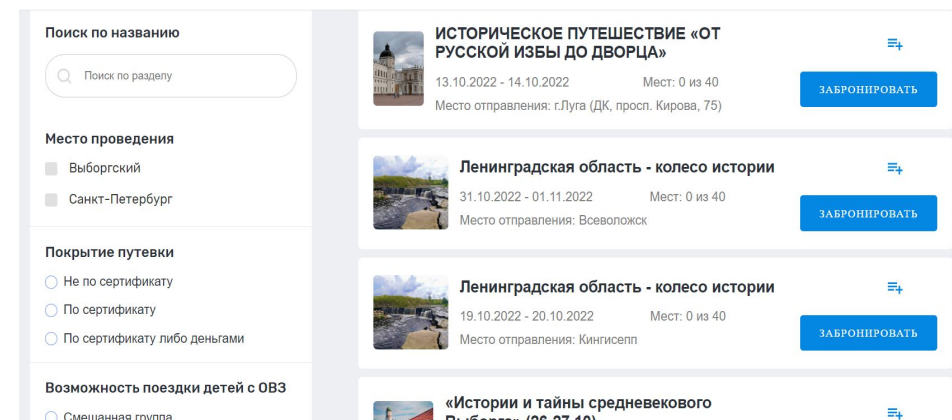
Алгоритм получения туристического сертификата и подачи заявки на турпоездку



1. Работа на ЕИОП заявки



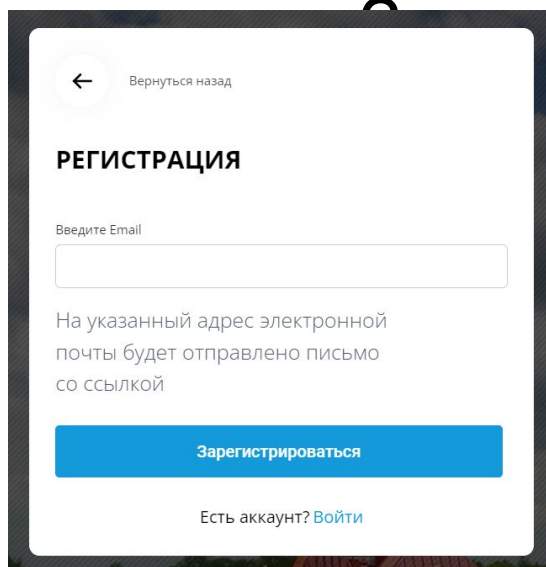
2. Формирование заявки на сертификат



3. Формирование на турпоездку

Работа на ЕИОПе_шаг 1

1. Вход по ссылке на ЕИОП - <https://obr.lenreg.ru>
2. Авторизация (для тех, у кого есть логин и пароль) – **«ВОЙТИ»**
3. Регистрация (у кого нет логина и пароля):
- через «Войти через ГОСУСЛУГИ»



← Вернуться назад

РЕГИСТРАЦИЯ

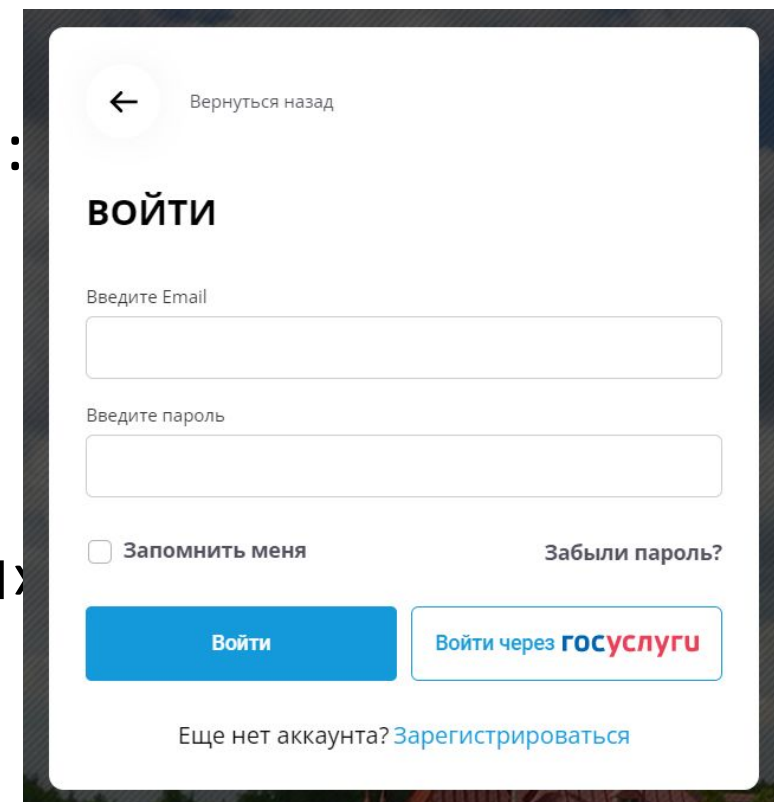
Введите Email

На указанный адрес электронной почты будет отправлено письмо со ссылкой

[Зарегистрироваться](#)

Есть аккаунт? [Войти](#)

«Зарегистрироваться»
(вводим адрес эл. почты,
кнопка «Зарегистрироваться»



← Вернуться назад

ВОЙТИ

Введите Email

Введите пароль

☐ Запомнить меня [Забыли пароль?](#)

[Войти](#) [Войти через госуслуги](#)

Еще нет аккаунта? [Зарегистрироваться](#)

Работа на ЕИОПе_шаг 2

После успешной регистрации и авторизации (ввод пароля) при нажатии «ВХОД» на ЕИОПе и ввода логина и пароля, получаем доступ в **Личный кабинет**



Современное образование
Ленинградской области

 Поиск по сайту

[Личный кабинет](#)



 Меню

Работа на ЕИОПе_шаг 3

Подтверждение данных в подсистеме «Электронная школа»:

Подтверждение данных из Электронной школы

Электронная школа пока не привязана к личному кабинету

Автоматическое подтверждение информации из "Электронной школы" не доступно

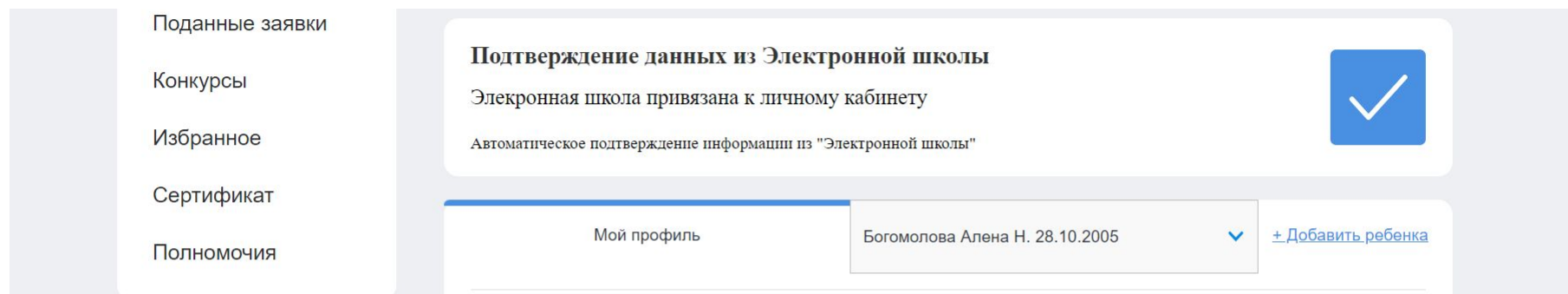


1. Нажимаем на кнопку
2. Происходит переход на страницу входа в подсистему «Электронная школа»
3. После ввода логина и пароля от подсистемы «Электронная школа» в личном кабинете ЕИОП...



появится значок

Работа на ЕИОПе_шаг 4






Успешная синхронизация между подсистемами ГИС СОЛО позволяет добавлять детей в личный кабинет родителя – **«Добавить ребенка»**

Поочередно выбираем и добавляем детей в свой личный кабинет


Проверка сведений в личном кабинете

В личном кабинете родителя автоматически формируются сведения о детях (**документы, история поступлений, обучение в учреждении дополнительного образования, достижения участия в конкурсах**)

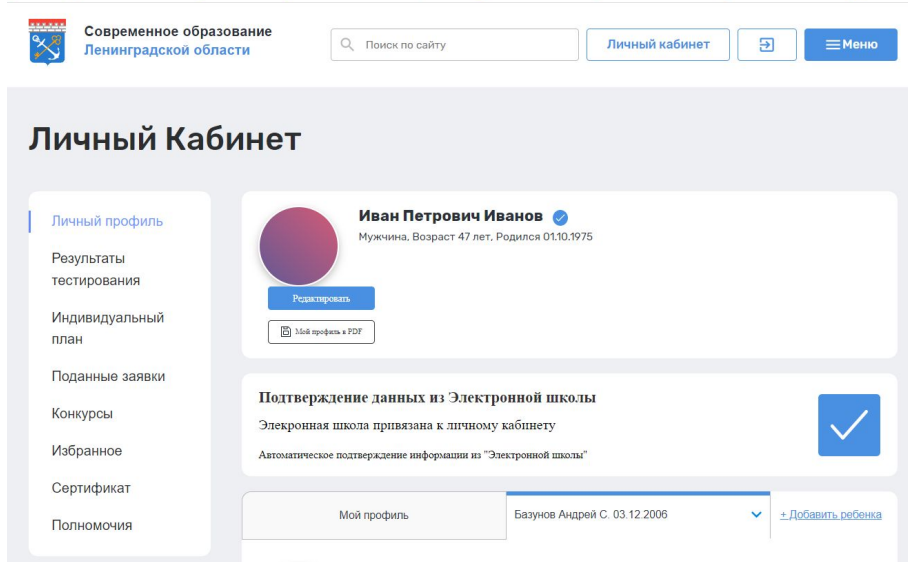
История поступлений

Событие	Класс выбытия/ зачисления	Обновлено : Сначала новые 
Поступление - Муниципальное автономное общеобразовательное учреждение средняя общеобразовательная школа № 100 Муниципальное автономное общеобразовательное учреждение средняя общеобразовательная школа № 100	7в	
Поступление - Муниципальное автономное общеобразовательное учреждение средняя общеобразовательная школа № 100 Муниципальное автономное общеобразовательное учреждение средняя общеобразовательная школа № 100	5в	
Показать всё		Добавить

Дополнительное образование

Краткое название ОДО	Краткое название программы	Направленность	Дата завершения
ЦДТ "Приволжский"	Сенсин	Физкультурно-спортивная	

Заявка на сертификат



1. В личном кабинете ЕИОПа
справа находится кнопка
«Сертификат»


The screenshot shows the 'Подать заявку на сертификат' (Apply for certificate) form. The form is titled 'Подать заявку на сертификат' and has a back arrow icon. It contains several input fields for the child's information: 'Фамилия', 'Имя', 'Отчество', 'Дата рождения' (with a calendar icon), 'Школа', and 'Класс'. There is a checkbox for 'Я даю согласие на обработку переданных персональных данных'. At the bottom, there are two buttons: 'Сохранить' (Save) and 'Отменить' (Cancel).

2. После нажатия
происходит переход на
форму заявки

Время согласования и выдачи сертификата – не более трех рабочих дней

Заявка на турпоездку_шаг 1

1. После согласования сертификат он появляется в перечне сертификатов (Личный кабинет – Сертификаты)

 Главная


Сертификаты

Сводка о статусе сертификатов
Выдано 5 из 48 сертификатов

Подать заявку

Выдан

Петрова Анна Борисовна


 27.09.2022

Активен

Полянко Тимур Айдарович

Данные заявки
Идентификатор ребенка: 1
ФИО ребенка: Петрова Анна Борисовна
Дата рождения: 27.09.2012
Школа: ГБОУ СОШ №78
Класс: 7

Данные сертификата
Статус: **Выдан**
Дата выдачи: 27.09.2022
Срок действия: 27.10.2022


Покажите QR-код представителю туроператора или поделитесь с ним этой ссылкой

Скачать PDF

Отказаться от сертификата

Сведения о государственной услуге
Уникальный номер реестровой записи государственной услуги: 791211.P.50.0.10.80001000
Условия оказания государственной (муниципальной) услуги: Групповая поездка
Категория потребителей государственной (муниципальной) услуги: Школьники 5-9 классов общеобразовательных организаций Ленинградской области, обучающиеся в учреждении дополнительного образования
Общий объем оказания услуги: Туристический продукт (24 часа, проживание в гостинице не менее 3*)
Объем оказания государственной (муниципальной) услуги: Число потребителей туристического продукта, чел

Заявка на турпоездку_шаг 2

2. Выбор поездки (ЕИОП – **МЕНЮ** – около кнопки Личный кабинет)



Современное образование
Ленинградской области

Поиск по сайту

Личный кабинет



Меню

Изучаем перечень турпоездок на туристический сезон

Поиск по названию

Поиск по разделу

Место проведения

☐ Выборгский

☐ Санкт-Петербург

Покрытие путевки

☐ Не по сертификату

☐ По сертификату

☐ По сертификату либо деньгами

Возможность поездки детей с ОВЗ

☐ Смешанная группа

ИСТОРИЧЕСКОЕ ПУТЕШЕСТВИЕ «ОТ РУССКОЙ ИЗБЫ ДО ДВОРЦА»

13.10.2022 - 14.10.2022 Мест: 0 из 40

Место отправления: г.Луга (ДК, просп. Кирова, 75)

ЗАБРОНИРОВАТЬ

Ленинградская область - колесо истории

31.10.2022 - 01.11.2022 Мест: 0 из 40

Место отправления: Всеволожск

ЗАБРОНИРОВАТЬ

Ленинградская область - колесо истории

19.10.2022 - 20.10.2022 Мест: 0 из 40

Место отправления: Кингисепп

ЗАБРОНИРОВАТЬ

«Истории и тайны средневекового Выборга» (26-27.10)

Заявка на турпоездку_шаг 3

3. После выбора турпоездки, переходим к формированию заявки на нее – «**Забронировать**»

Проверяем сведения подаваемой заявки, отправляем ее

Далее работа с туроператором

The screenshot shows the 'Заявка на туристическую путёвку' (Application for a tourist trip) form. At the top, there is a header with the logo of the Ministry of Education of the Leningrad Region, the text 'Современное образование Ленинградской области', a search bar, a 'Личный кабинет' (Personal account) button, and a 'Меню' (Menu) button. Below the header, there is a 'Вернуться назад' (Go back) button. The main title of the form is 'Заявка на туристическую путёвку'. Under the title, there is a section 'Параметры путёвки' (Trip parameters) with a dropdown menu for 'Программа' (Program) showing 'Ленинградская область - колесо истории' (Leningrad region - wheel of history). At the bottom, there is a section 'Информация о законном представителе' (Information about the legal representative) with a URL 'our_operator/programs/41/'.

Современное образование
Ленинградской области

Поиск по сайту

Личный кабинет

Меню

Вернуться назад

Заявка на туристическую путёвку

Параметры путёвки

* Программа
Ленинградская область - колесо истории

Информация о законном представителе
our_operator/programs/41/