
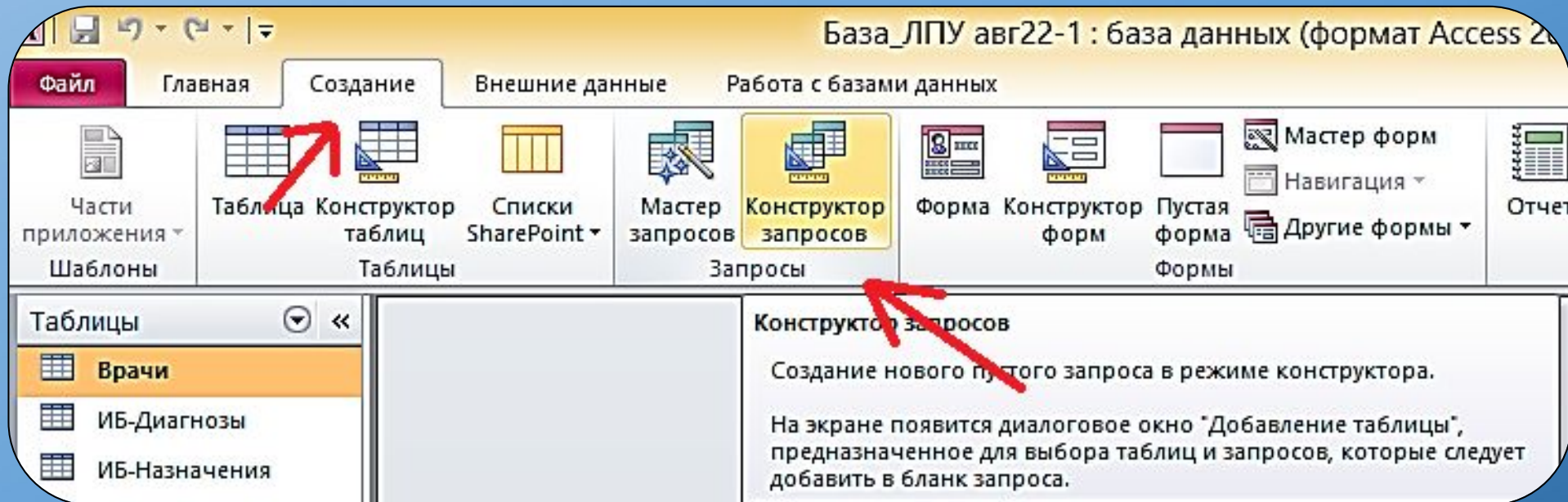


Создание запросов на создание таблицы




1. На вкладке **Создание** в группе **Запросы** нажмите кнопку **Конструктор запросов**.



2. В карточку запроса конструктора внесите необходимые поля из таблиц, задайте условия отбора данных для архива.

Поле:	Фамилия	Должность	Надбавка	Стаж работы сотрудника
Имя таблицы:	Личные сведения	Личные сведения	Надбавки за стаж	Надбавки за стаж
Сортировка:				
Вывод на экран:	<input checked="" type="checkbox"/>	<input checked="" type="checkbox"/>	<input checked="" type="checkbox"/>	<input checked="" type="checkbox"/>
Условие отбора:		"Менеджер"		Like "От 3*"
или:		"Старший инженер"		Like "*5*"



3. На панели нажать на пиктограмму **Создание таблицы**. Ввести имя новой таблицы, например “Архивные данные” указать место расположения таблицы **“в текущей базе данных”**, иначе необходимо найти имя файла в другой базе данных.



Создание таблицы

Создание таблицы

имя таблицы:

в текущей базе данных

в другой базе данных:

имя файла:

Обзор...

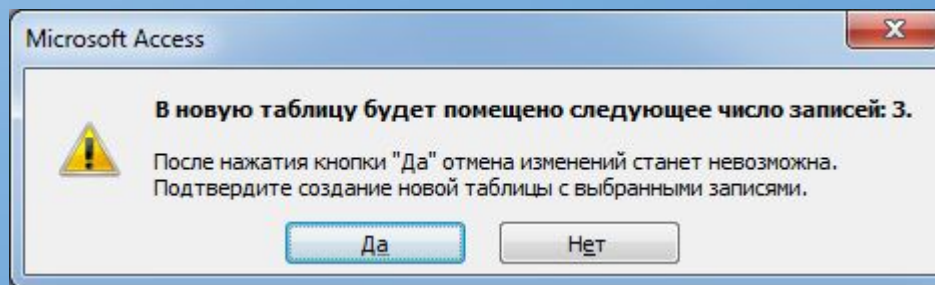
OK

Отмена

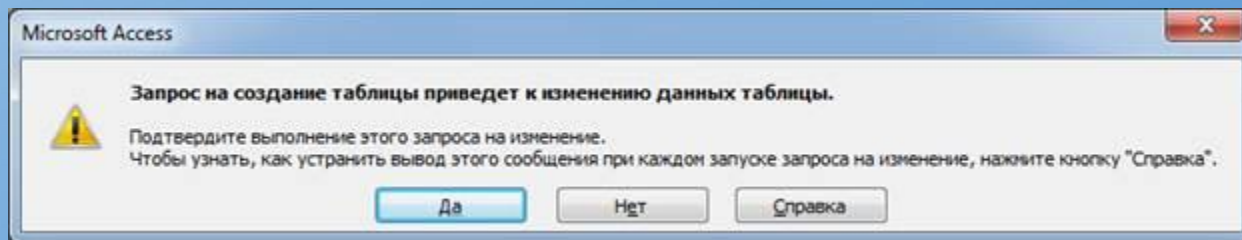
4. После закрытия диалогового окна «**Создание таблицы**», закройте запрос, предварительно задав ему имя, например, «В архив», тогда в окне переходов базы данных появится новая строка (в запросах) – **В архив**.



5. При открытии запроса, система даст сообщение (Рис. 002), нажав на кнопку «Да», система сформирует ответ со сведениями (Рис. 001) о создании новой таблицы.



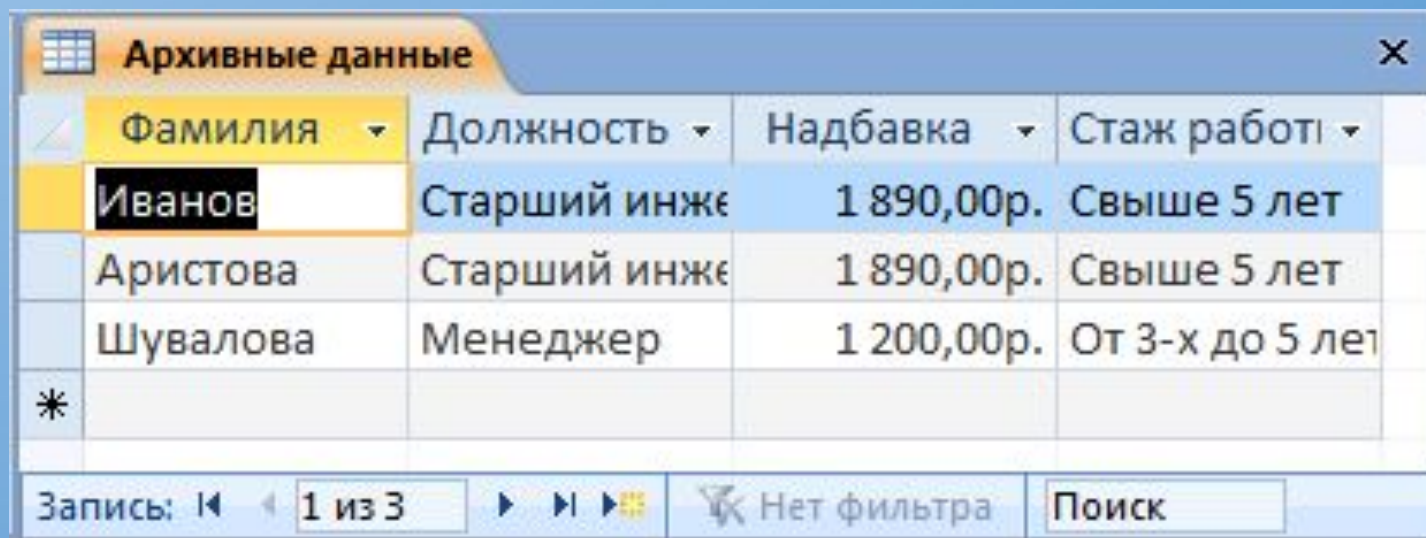
(рис. 001)



(рис. 002)



6. В окне переходов базы данных появилась новая таблица: **Архивные данные**, откройте её, результаты показаны на рисунке



Фамилия	Должность	Надбавка	Стаж работ
Иванов	Старший инже	1 890,00р.	Свыше 5 лет
Аристова	Старший инже	1 890,00р.	Свыше 5 лет
Шувалова	Менеджер	1 200,00р.	От 3-х до 5 лет
*			

Запись: 1 из 3 | Нет фильтра | Поиск



АЛЕГ)

Если вы попытаетесь создать запрос повторно уже имеющей таблицы, кликнув **“Запрос на создание”**, то уже существующая таблица удалится и создастся обновленная новая.

7. По такому краткому, но очень продуктивному обучению вы теперь можете создавать запросы на создание таблиц. Это очень важная и полезная функция для вычисления/нахождения каких-либо данных



Факт.

Запрос на создание таблицы Access используется для сохранения результата запроса. Этот вид запроса основан на запросе на выборку, но, в отличие от него, сохраняет таблицу с результатами запроса.

Конец. Всем спасибо.



ребят смотрите я черешня