



Электронное пособие для изучения орфографии на уроках русского языка в 5 – 7 классах средней школы.

**Справочник школьника
«Тетрадь для конспектов по орфографии» -
методическое пособие для учителя.**

*Автор: Сыско Ирина Владимировна,
учитель русского языка и литературы высшей категории
Муниципального бюджетного образовательного учреждения
«Средняя школа № 4» г. Иваново*

Иваново - 2015



Справочник школьника



Тетрадь для конспектов по орфографии.



Конспект – краткая запись,
опора для связного ответа.



Орфография - раздел науки, изучающий
правила написания слов

Орфограмма ✓ правило написания
✓ буква, требующая
проверки написания





Условные знаки



! – самое главное, само правило

★ - пример, подтверждающий правило

~~**уд.**~~ – безударный гласный

? согл. - сомнительный согласный в корне



- ударение



ШИП. – шипящий согласный



//

- чередующийся гласный в корне

Морфемы (части слова)



Служебные части речи:

предлог

союз

частица

Список тематических блоков:



- № 1.** Безударные гласные в корне слова.
- № 2.** Сомнительные согласные в корне слова.
- № 3.** Гласные после шипящих и Ц.
- № 4.** Правописание мягкого знака.
- № 5.** Гласные в падежных окончаниях имён существительных.
- № 6.** Гласные в падежных окончаниях имён прилагательных.
- № 7.** Гласные в личных окончаниях глаголов.
- № 8.** Правописание суффиксов.
- № 9.** Правописание приставок.
- № 10.** Правописание слов с НЕ.
- № 11.** Правописание Н – НН в частях речи.
- № 12.** Написания слитные, отдельные, дефисные.
- № 13.** Правописание НЕ – НИ.

№ 1. Безударные гласные в корне.



! Проверяемые



~~УД.~~ Проверь ударением

- измени слово,
- подбери однокоренное



Лиса (лИсы), коса (кОсы)
развиваться (развИтие)
укрощать (крОткий)

! Непроверяемые

Смотри словарь,
запомни.



Вокзал, сирень, корзина
велосипед, литература.





Чередующиеся гласные в корне.



**Нельзя проверять ударением
! Запомни корни, правила.**



★ полагат

ЛАГА // ЛОЖ

★ положит

ь выраст

РАСТ(Щ) //

ь ★ выро

и

РОС

с

Исключения: росток, отрасль.

★ касатьс

КАСА // КОС

★ коснутьс

я

я

!Смотри на конечный гласный корня, на суффикс -А-

!Смотри на ударение.




ГАР //

Безударная позиция

**ГОР**
загаа

**загорет**

р

ь

Безударная позиция **А**

ЗАР //  **ЗОР**

**озарит**

**зор**

ь

и

Чередования в видовых парах глаголов.



бер // бир

пер // пир

дер // дир

тер // тир

мер // мир

стел // стил

блест // блист

жег // жиг

чет // чит



вытирАть

расстилАть

вытер

постелить



№ 2. Сомнительные **согласные** в корне.



согл.

→ **непроизносимые (солнце)**

→ **проверяемые (дуб, зуб)**

! Измени слово, подбери однокоренное.



согл. гласный



★ Известный (известие), сладкий (сладок)

! В непроверяемых случаях смотри словарь, запомни.

★ Вокзал, рюкзак, путешествие, чувство,
искусство, искусный



№ 3. Правописание гласных после шипящих и Ц.



!ШИП. И,У,А (~~Ы,Ю,Я~~)

ЖИ, ШИ, ЧУ, ЩУ, ЧА, ЩА

★ **Ж**ивой, **ч**удесный, **ш**ирокий,
частый, рас**ч**ищу, **щ**авель.



! Искл.:

брош**ю**ра, ж**ю**ри, параш**ю**т





! ШИП.



?



! Чтобы не ошибиться:

- посмотри, в какой части слова орфограмма
- определи часть речи

ШИП. ё ~~о~~

есть замена на



★ Чёрный (чернеть), шёпот (шептать), шёл (шедший),
жёлтый (желтеть). Шоколад, шоссе, шофёр.

Исключения: крыжовник, шорох, шов, капюшон



ШИП., Ц Е ? О



!Смотри на ударение



СУЩ.

~~удар.~~

ПРИЛ.

наречие на -О- (-Е)



★ свежо -
певуче

★ шалашом , дворцом , ★ товарищем , сердцем ,
крючок , щелчок , звоночек , кусочек

! В глаголах и отглагольных формах всегда пиши Е(Ё).

★ Печём , печёный , сгущёнка , меченый , ночёвка.

После **Ц** пиши



в словах на **-ЦИЯ**

★ цирк, анимация, с улицы, курицын

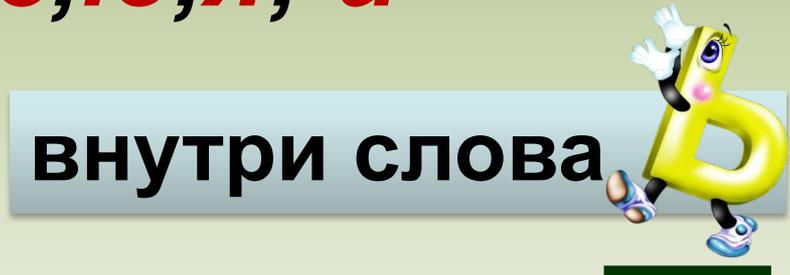
Исключения: цыган, на цыпочках,
цыплёнок, цыкнуть

№ 4. Правописание **Ь** знака.



! Разделительные знаки

← **Перед *е, ё, ю, я; и*** →



★ под ьезд, сьёмка,
пред ьявить

★ пьеса, копьё,
полью, друзья,
СОЛОВьИ

!Словарь: адьютант, иньекция, обьект, бульон, медальон.





После согласных ! В глаголах



ЕСТЬ

неопределённая ф.
(что делать?)

★ гоняться (н.ф.)

ф. 2 лица ед. числа
(что делаешь?)

★ Гоняешь (ф.2 л.)

ф. повелительного наклонения
(что делай?)


★ спрячь (повел.), бросьте

НЕТ

личная форма
(что делает?)

★ гоняется (3 лицо)

После согласных на конце слова после



ЕСТЬ □



□ **НЕТ**

□ 3 склонение

!Сущ.

□ не 3 склонение

★ ноч**ь**, доч**ь**, глуш**ь**

★ мяч, плющ (2 скл.)
много туч (1скл.)

□ наречия на **-Ч,-Ш**

□ краткие прилагат.
(каков?)

Искл. Настеж**ь**, замуж

★ певуч, свеж

★ прочь, сплошь



№ 5. Правописание безударных гласных в падежных окончаниях существительных.



! Проверь по форме склонения и падежа

~~УД.~~



1

Д.
П.

2

П.

1

Р

3

Р.
Д.
П.

~~УД.~~



★ в песне **е** (1П.)
к речке **е** (1Д.)
на озере **е** (2 П.)

★ из речки **и** (1Р.)
из области **и** (3Р.)
на памяти **и** (3Д.)



! У слов на **-ИЯ**, **-ИЙ**, **-ИЕ** своё правило.



! Проверь по форме падежа

на **-ИЯ** Р., Д., П.

на **-ИЙ**, **-ИЕ** П.



лекц**ия** (ж.р.) без лекци**и** (Р., на -ия)

лектор**ий** (м.р.) о лектори**и** (П., на -ий)

событ**ие** (с.р.) о событи**и** (П., на -ие)

№ 6. Правописание безударных гласных в падежных окончаниях прилагательных



! Определи форму рода и падежа прилагательного

(задай вопрос от определяемого

Т. **м.р.** (КАК **ИМ**?) → **ЫМ** (**ИМ**)

Пр. **с.р.** (о КАКО**М**?) → **-ОМ** (**-ЕМ**)



В. (КАКУЮ?) → **-ЮЮ** (**-ЮЮ**)

Р., Т., Д., П. **ж.р.** (КАКОЙ?) → **-ОЙ** (**-ЕЙ**)

★ листом (как**ИМ**? Т., м.р.) жёл**ЫМ** осен**ИМ**
об увядании (как**ОМ**? П., с.р.) груст**ОМ** осен**ЕМ**
природу (как**ЮЮ**? В., ж.р.) поэтич**НЮЮ** осен**НЮЮ**
стаей (как**ОЙ**? Т., ж.р.) послед**НЕЙ** журавли**НОЙ**



Правописание безударных падежных окончаний причастий.



!Верно задай вопрос от определяемого слова, определи форму рода, числа и падежа причастия.

Я выходил на берег бушующего моря (какого? Р., ср.) и стоял там неподвижно, с сильно бьющимся сердцем (с каким?, Т., ср.).

Солнце осветило вымощенную круглыми камнями и усеянную жёлтой листвой дорогу (какую? В., ж.).

Он увидел братишку (какого? В., м.), оставшегося в пустой комнате.

Мы приближались к занесённым снегами деревушкам (к каким? Д., мн.).

№ 7. Правописание безударных гласных в ЛИЧНЫХ **ОКОНЧАНИЯХ** глаголов.



Пиши

В единственном числе



в I спряжении н.ф.
на **-ЕТЬ**, **-АТЬ**, **-ОТЬ**, **-УТЬ**...
Исключения: брить, стелить

во II спряжении н.ф. на **-ИТЬ**
Исключения: смотреть,
слышать, видеть, зависеть,
ненавидеть, вертеть,
держать, дышать, терпеть,
обидеть, гнать.

-УТ(ЮТ-)

Во множественном числе

-АТ(-ЯТ)

★ сеет, пашет, бреет –
сеют, пашут, бреют



★ ходит, любит, держит –
ходят, любят, держат

№ 8. Правописание суффиксов.



Запомни грамматические глаголов

□ **-л-** прошедшего времени : ★ рисовал, участвовал, помогал

□ Суффиксы основы инфинитива (перед -ть).

-А-, -Е-, -О-, -У-, -Ы- □ I спряжение II □ -И-

★ летать колоть, тянуть

★ спешить,
торопиться

□ В прошедшем времени перед -л- сохраняется суф. инфинитива:

★ летАл, колОл, спешИл, видЕл, слышАл.

□ **-И-** повелительного наклонения.

★ Крикните громче, запомните правило.

★ Когда закончите, напишите вывод.



! Запомни словообразующие суффиксы и их значения.



Лицо, предмет: -**тель**-, -**ник**-, -**ист**-, -**чик**-;
эмоц. оценка: -**еньк**-, -**онок**-, -**ищ**- ; **признак**: -**ист**-, -**чат**-, -**чив**-

! Запомни условия правописания вариантов.

После **Д - Т, З - С, Ж**

- **ЧИК** - ? - **ЩИК** -

★ навод**ч**ик, пулемёт**ч**ик, груз**ч**ик; свар**щ**ик (не после д-т, з-с, ж)

★ замоч**е**
к
(замоч**к**а)

выпадает

- **ЕК** - ? - **ИК** -

не выпадает

★ ключ**ик**
(ключ**ик**а)

! При изменении слова гласный!

Если в прилагательных

- есть краткая форма
- это слово от основы на **К, Ч, Ц**

→ -**К**-

- нет

→ -**СК**-

★ Рез**к**ий (кр.ф. резок), тка**ц**кий (от тка**ч**); француз**ск**ий (от француз).

-ыва- (-ива-) ? -ова-(-ева-) в глаголах

Если в настоящем и будущем времени форма на

-ыва- (-ива-)

-ую-(-ую-)

Пиши в н.ф. и прошедшем времени:

-ыва- (-ива-)

-ова-(-ева-)

★ опаздываю опаздывать
подмигиваю подмигивал

★ нарисую нарисовать
тоскую тосковать

На конце наречий,
образованных

от приставочных форм

от бесприставочных форм
с приставками ИЗ-, ДО-, С-



★ левый – слева, давний – издавна,
чистый- дочиста

★ новый – заново,
созвучный - созвучно

Правописание суффиксов причастий настоящего времени.



! Проверь по спряжению исходного глагола !

действительные

От глагола

страдательные

-ущ-(-ющ-)

-ащ-(ящ-)

I спр.

II спр.

-ом-(-ем-)

-ым-(им-)

скака^ать скача^ущий

ре^ять ре^ющий

знача^ть знача^ащий

виде^ть виде^ящий



нести нес^омый

томи^ть томи^имый

чита^ать чита^емый

виде^ть виде^имый

От глагола на

-АТЬ (-ЯТЬ) А(Я)

-ИТЬ / -ЕТЬ) Е

★ чита^анный, стрел^янный

перед - НН - (- Н-)

★ выраща^енный,

закруча^енный

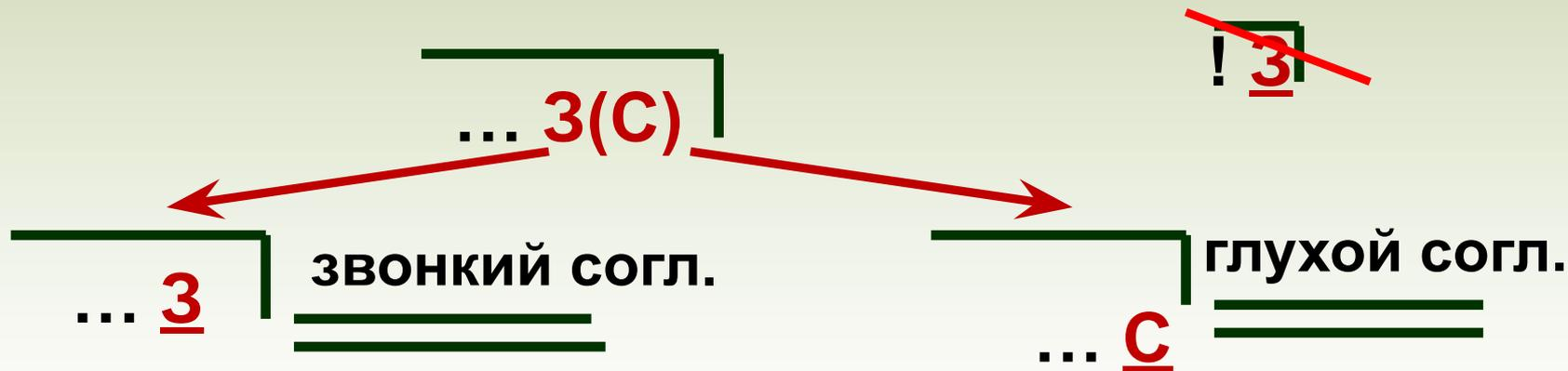
№ 9. Правописание приставок.



! Запомни гласные и согласные в приставках.

Пред-, пере-, над-(надо-), под-,(подо-),об- (обо-), во-, по-, на-, со-, о-, до-, от-, про- ...

! Проверь гласные в приставках на З – С.



★ **раЗзвонить, раСчертить, раСцвети,
раЗвести; **з**десь, **с**делал, **з**доровый**



Правописание после приставок



нет замены гласной

есть замена гласной

● сверх **И**

после

... согласный **Ы**

★ **сверх**и**зысканный**

- МЕЖ-
- иноязычные

приставки:

СУПЕР-, ДЕЗ - ...

★ меж**И**нститутский

дез**И**нформация

супер**И**гра

★ раз**Ы**грать
от**Ы**менной
под**Ы**скать

Правописание приставок



ПРЕ-

?

ПРИ-

! Определи значение приставки:

приближение

присоединение

неполное действие

близость (= возле)

законченное действие

очень

= ПЕРЕ

★ приплыть, прибить, присесть,
пришкольный, приучить

★ предобрый, преградить

! Запоминай слова с *неясным* значением ПРЕ\ПРИ

★ принуждение, приятный,
природа, пример, приучить

★ преобразить, прекратить,
преобладание, преобразование,
превозмочь, престол

! Различай омонимы с ПРЕ\ПРИ

приёмник – преемник

придавать – предавать

прибывать – пребывать

приступать – преступать

призирать – презирать

★ Я этому не придавал значения. – Я его не предавал.
Поезд прибывает вовремя. – Мы пребываем в вагоне.
Надо приступать к делу. – Не надо преступать закон.
В храме призирают бездомных. – Дети презирают ложь.

№ 10. Правописание слов с



! Чтобы не ошибиться, определи:

часть речи

функцию **НЕ**

СЛИТНО

Пиши с **НЕ** всегда

РАЗДЕЛЬНО


НЕ ...

если слово без **НЕ**
не употребляется

★ нездоровится,
негодовать
неистовство



НЕ

+ глагол

★ не знаю, не был

+ деепричастие

★ не закончив

+ краткое причастие

★ не закончен



Возможны варианты .

! Смотри на внешние признаки в контексте.



СЛИТНО

Пиши НЕ

РАЗДЕЛЬНО

НЕТ ЕСЛИ ЕСТЬ

НЕ

✓ ПРОТИВОПОСТАВЛЕНИЕ

✓ ОСОБЫЕ СЛОВА
(далеко НЕ, вовсе НЕ,
ничуть не, нисколько НЕ)

НЕ

★ некрасивый
несвобода
недолго
незаконченный

★ далеко не красивый
не свобода, а плен
ничуть не долго
не законченный , а начатый

! Особое условие для полных причастий.



СЛИТНО

Пиши **НЕ**

РАЗДЕЛЬНО

НЕТ


ЕСЛИ

ЕСТЬ

✓ ЗАВИСИМОЕ СЛОВО

★ не законченный (когда?) **вовремя** роман
не скошенная (кем?) **нами** трава

№ 11. Правописание **Н** в разных частях речи.



! В **отыменных формах** обрати внимание на суффикс.

Н □ **Н**

★ длина □ дли**н**ный

Искл.: сви**н**ой, румя**н**ый,
ю**н**ый, зелён**н**ый, гости**н**ый,
пря**н**ый, рдя**н**ый

о
е **нн**

★ станци**он**ный, торже**ств****ен**ный

стекля**н**ный,
оловя**н**ный,
дерева**н**ный



Искл.:

а
я
и **н**

★ песча**н**ый
вода**н**ой
мыш**ц**ный



ветре**н**ый



! В полных **отглагольных** формах
смотри на внешние признаки.



-НН-
(причастия)

ЕСТЬ ЕСЛИ НЕТ

ПРИСТАВКА

-Н-
(прилагат.)

ЗАВИСИМОЕ СЛОВО

-ОВА-, -ЕВА-

это форма от глагола
сов.в. без приставки

Искл.: раненый

★ Скошенный
Кошенный *косой*
Маринованный
Решённый
(от решить – что *сделать*?)

★ Кошеный

! Запомни словарные прилагательные.

Желанный, медленный, невиданный,
неслыханный, нечаянный, нежданный,
негаданный, чеканный, священный,
чванный, читанный, нетленный.
Смышлёный.



! Различай омонимы кратких форм по смыслу (в ф. ж. р., ср., мн.ч.)

Взволнованна – взволнована; организованна – организована,
изысканна – изыскана; законченна – закончена и т.п.

★ Девочка хорошо воспитана родителями. (крат. прич.)

★ Девочка послушна, воспитанна (крат. прил.)

В наречиях пиши столько же **Н**, сколько в словах,
от которых они образованы.

★ Звучал торжественно, выглядел традиционно, говорил обдуманно.

№ 12.

Написания слитные, раздельные, дефисные.



Сложные прилагательные пиш

если образованы от словосочетаний

★ древнерусский (от Древняя Русь), трёхметровый (от три метра)



обозначают равноправные признаки
 оттенок цвета

★ русско - немецкий (от русский и немецкий), юго - восточный
светло - синий (от светлый и синий)



- Неопределённые и отрицательные местоимения, наречия пиши:



АБ

с приставками **НЕ-, НИ-**

★ некто – никто (м.), негде – нигде (н.), некогда – никогда (н.)



А – Б

с приставкой **КОЕ –**
с суффиксами **-ТО-, - ЛИБО -, - НИБУДЬ -**

★ кое _ кто, кое _ где, когда _ то, чем – либо,
где – нибудь



А Б

местоимения с предлогами внутри слова

★ кое с кем, ни у кого, не с кем

Правописание наречий.



ПО -
В- (ВО-)

дефис наречие *на*

-ОМУ – (-ЕМУ-)

-ЫХ- (-ИХ)

-И -

★ По - старому, по - осеннему, в - пятых, в - третьих, по - русскии

СЛИТНО пиши наречия со значением признака:

Пространственного (где? куда?)

★ вперед, назад, вверх, вниз

Временного (когда?)

★ наконец, наутро, навеки

! Отличай от омонимов – сущ., прилаг. с предлогом.

★ подняться наверх (нар.) – на верх (сущ.) скалы

★ жить по – старому - читать по старому учебнику

Отличай производные союзы от омонимов (местоимений и наречий)



! Задай вопрос, определи значение слова в контексте.



Слитно

ПИШИ

Раздельно

Союзы

Омонимы



также = и, ещё

так (как?)

же

тоже = и

то (какое?)

чтобы, чтоб =
для того чтобы

что (что?) бы

бы

зато = но



за (какое?) **то**

Зимой в парке **так** же красиво (= нареч. + частица), как и летом.
Я пошёл в парк, **чтобы** полюбоваться снегом, мои друзья **также**.
Я **тоже** увидел **то** же (мест. + част.) дерево.
Я спрятался за **то** (предог + мест.) дерево.
Мы немного замёрзли, **зато** (= но) полюбовались природой.
Что бы (мест. + част.) подарить другу на Новый год?

№ 13. Правописание **НЕ** - **НИ**.



!Определи функцию

НЕ

НИ

Отрицание

Усиление отрицания



★ **Не** мальчик говорил об этом.
Я **не** говорил об этом. Это **не** гроза.

★ На небе позади не было **ни** облачка (Р.п.).
Вокруг нет **ни** души (Р.п.).

Утвердительный смысл
(в простом предложении)

Усиление утверждения (в СПП)

★ Где он только **не** бывал!

(кто **ни**, что бы **ни**, как **ни**, сколько **ни**, куда **ни**, где **ни**, какой **ни**, чей **ни**, т. п.)

★ Куда **ни** оглянись, повсюду море.

Это союз, часть союза.



★ Смеялись **не только** дети, **но и** взрослые.

★ Не видно **ни** воды, **ни** деревьев.

Это элемент устойчивого сочетания.



далеко **не**, отнюдь **не**, ничуть **не**

откуда **ни** возьмись,
куда **ни** шло, во что бы то **ни** стало,
ни то **ни** сё; **ни** рыба **ни** мясо; т. п.

