

МКОУ «Трусовская средняя общеобразовательная  
школа» Курьинского района Алтайского края



Урок технологии во **2** классе

# Приспособление первобытного человека к окружающей среде





# Задачи урока:

- Повторить и обобщить знания, полученные в 1 классе.
- Закрепить знания о материалах, полученных из растений и животных; повторить способы соединения деталей из природного материала (точечное наклеивание листьев, соединение шишек, желудей, каштанов с помощью пластилина).
- Показать связь природы и человека в древние времена, обогатить представления об истории освоения мира человеком с целью адаптации в нём.
- Развивать внимательность и наблюдательность, умение рассуждать и обсуждать.
- Стимулировать развитие художественных и конструкторско-технологических способностей учащихся при выполнении практических работ.





# Введение в проблемы

- Как вы думаете, что такое природа? Приведите примеры.
- Нужна ли природа человеку? Что она ему дарит?
- А нужен ли человек природе? Приведите примеры правильного (разумного) и неправильного (неразумного) отношения к природным богатствам. Что происходит в каждом из этих случаев;



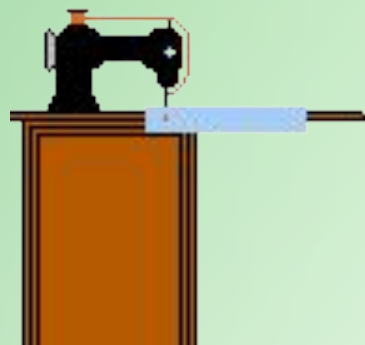


# Путешествие в прошлое

- Представьте себе, что мы с вами попали в древние времена, например, времена, когда жили мамонты.




- Давайте подумаем, были ли у древних людей такие предметы:







# Где жили древние люди?



# Чем питались древние люди и как добывали пищу?



# Во что одевались древние люди?








# Работа по учебнику

- Рассмотрите иллюстрации на стр.6-7;
- Ответьте на предложенные вопросы;
- Составьте небольшие (2-3 предложения) рассказы по одному из вопросов учебника.



Природа есть и будет основой  
жизнедеятельности человека.  
От отношения к природе  
зависит существование  
человека на Земле!





# Практическая работа

- Какие природные материалы вы принесли с собой?
- Какими природными материалами богат наш край?






# Работа по учебнику

- Рассмотрите аппликацию на стр.8
- Кто изображён на рисунке? Из каких материалов сделана каждая деталь композиции?
- Для чего (или где) можно использовать такую композицию?
- Чем она может быть полезна?
- Ответьте на вопросы, предложенные в учебнике на стр. 8



# ПЛАН РАБОТЫ

1. Придумай композицию
2. Подбери листья
3. Составь композицию
4. Наклей поочерёдно каждый лист используя подсказку на стр.9





# Обобщение и подведение итогов

- Какие знания и умения помогли тебе аккуратно выполнить работу?





СПАСИБО ЗА УРОК!

