


Содружество независимых государств (СНГ)






Международные организации с участием бывших республик СССР

- **Организация договора о коллективной безопасности.** Армения, Белоруссия, Казахстан, Киргизия, Россия, Таджикистан. Создана 15.05.92.
- **Союз Белоруссии и России.** Заключен договор в апреле 1996 г. Подписан договор о создании союзного государства (08.12.99)
- **Политико-экономический блок ГУАМ.** Грузия, Украина, Азербайджан, Молдавия. Создан в октябре 1997 г.

- 
-
- **Евразийское экономическое сообщество.** Белоруссия, Казахстан, Киргизия, Россия, Таджикистан, Узбекистан. Страны-наблюдатели: Армения, Молдавия, Украина. Подписано соглашение 10.10.2000.
 - **Шанхайская организация сотрудничества (ШОС).** Казахстан, Киргизия, Китай, Россия, Таджикистан, Узбекистан. Страны-наблюдатели: Индия, Иран, Монголия, Пакистан. Декларация о создании подписана 15.07.2001.

- 
-
- Образовано после распада СССР 21 декабря 1991 г.
 - Подписание соглашения предусматривало процесс реинтеграции государств на новой политической и экономической основе.
 - Высшие органы содружества – Совет глав государств, Совет глав правительств, сеть межгосударственных и межправительственных организаций.



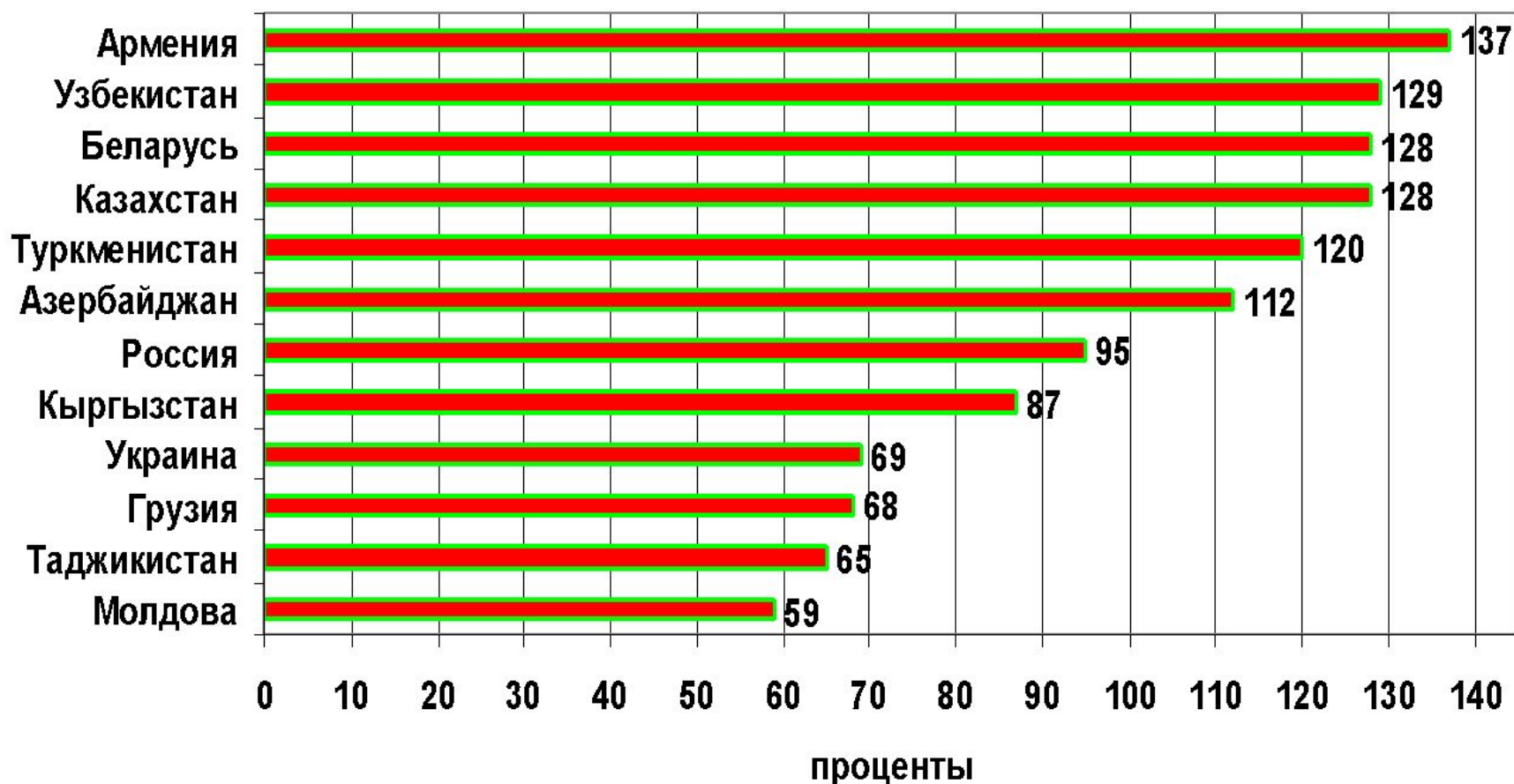
Основные блоки органов управления СНГ

Органы, ведающие иностранными делами и безопасностью	Исполнительные и законодательные органы	Экономические органы
<p>Совет министров иностранных дел Совет министров обороны Совет командующих пограничными делами Совет коллективной безопасности – высший политический орган СНГ</p>	<p>Исполнительный секретариат – постоянно действующий орган СНГ Межпарламентская ассамблея консультативный орган для обсуждения и разработки нормативно-законодательных актов</p>	<p>Межгосударственный экономический комитет Межгосударственный статистический комитет Межгосударственный банк Экономический суд</p>

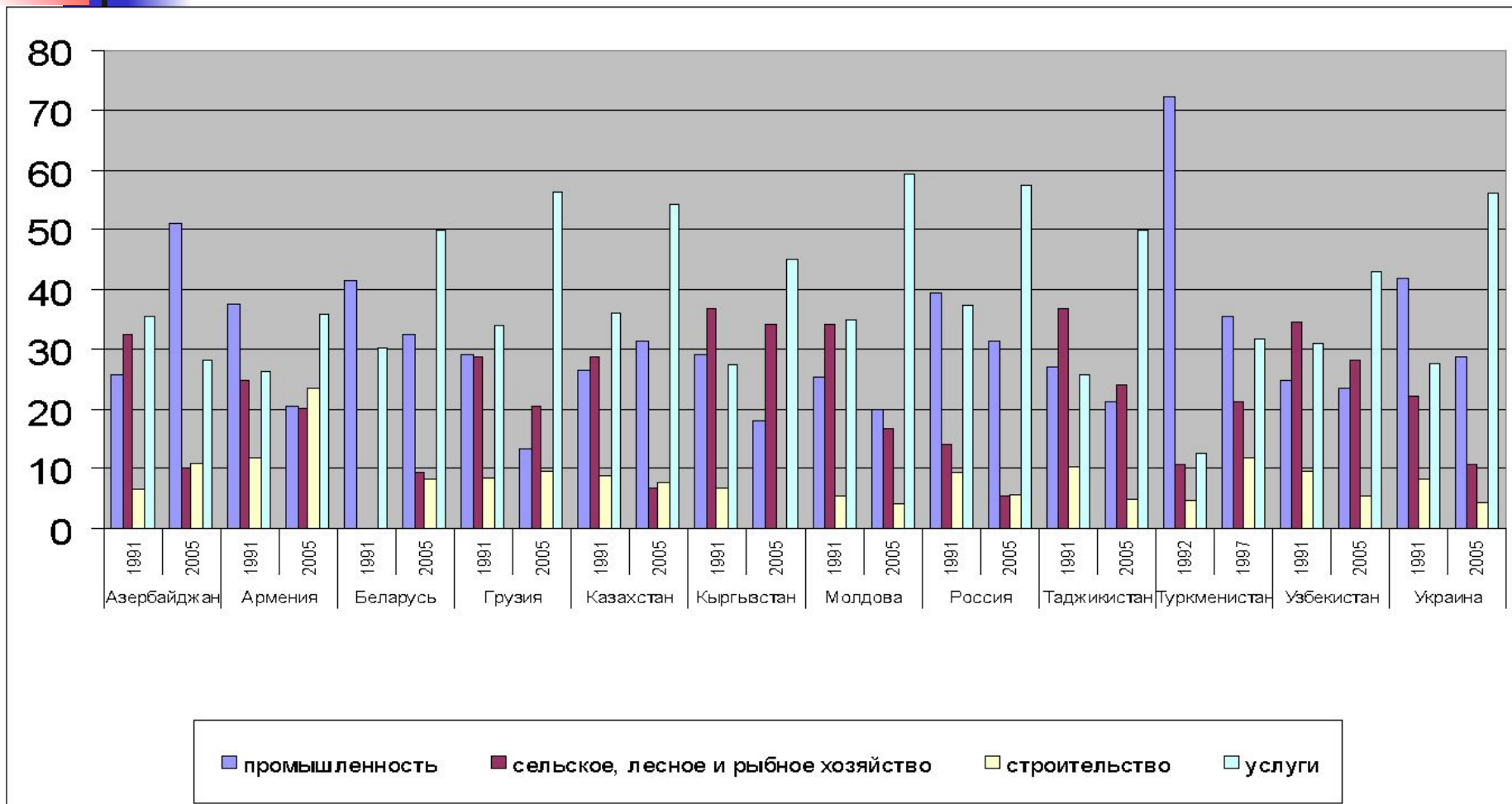
Краткие географические характеристики государств Содружества

Страны	Территория		Численность постоянного населения (на начало 2006 г.) млн чел.	Плотность населения (чел./кв. км)	Доля в общей	
	тыс. км кв.	в % к общей территории СНГ			сельскохозяйственные угодья	покрытая лесом площадь
Азербайджан	86,6	0,39	8,4	97,4	55,0	12,0
Армения	29,8	0,14	3,2	107,9	46,8	12,7
Беларусь	207,6	0,94	9,8	47,0	45,0	37,8
Грузия	69,7	0,32	4,5	65	43,4	40,8
Казахстан	2724,9	12,32	15,2	5,6	81,7	4,1
Кыргызстан	199,9	0,9	5,1	25,7	54,1	5,3
Молдова	33,8	0,15	3,62	118,32	75,0	11,0
Россия	17075,4	77,21	142,8	8,3	13,0	45,3
Таджикистан	143,1	0,65	6,9	48,4	32,0	2,9
Туркменистан	491,2	2,22	6,7	14	н/д	8,4
Узбекистан	448,9	2,03	26,1	58,1	59,5	3,1
Украина	603,5	2,73	46,7	77,5	71,2	17,4

Валовой внутренний продукт, 2005 г. (1991 г. = 100%)

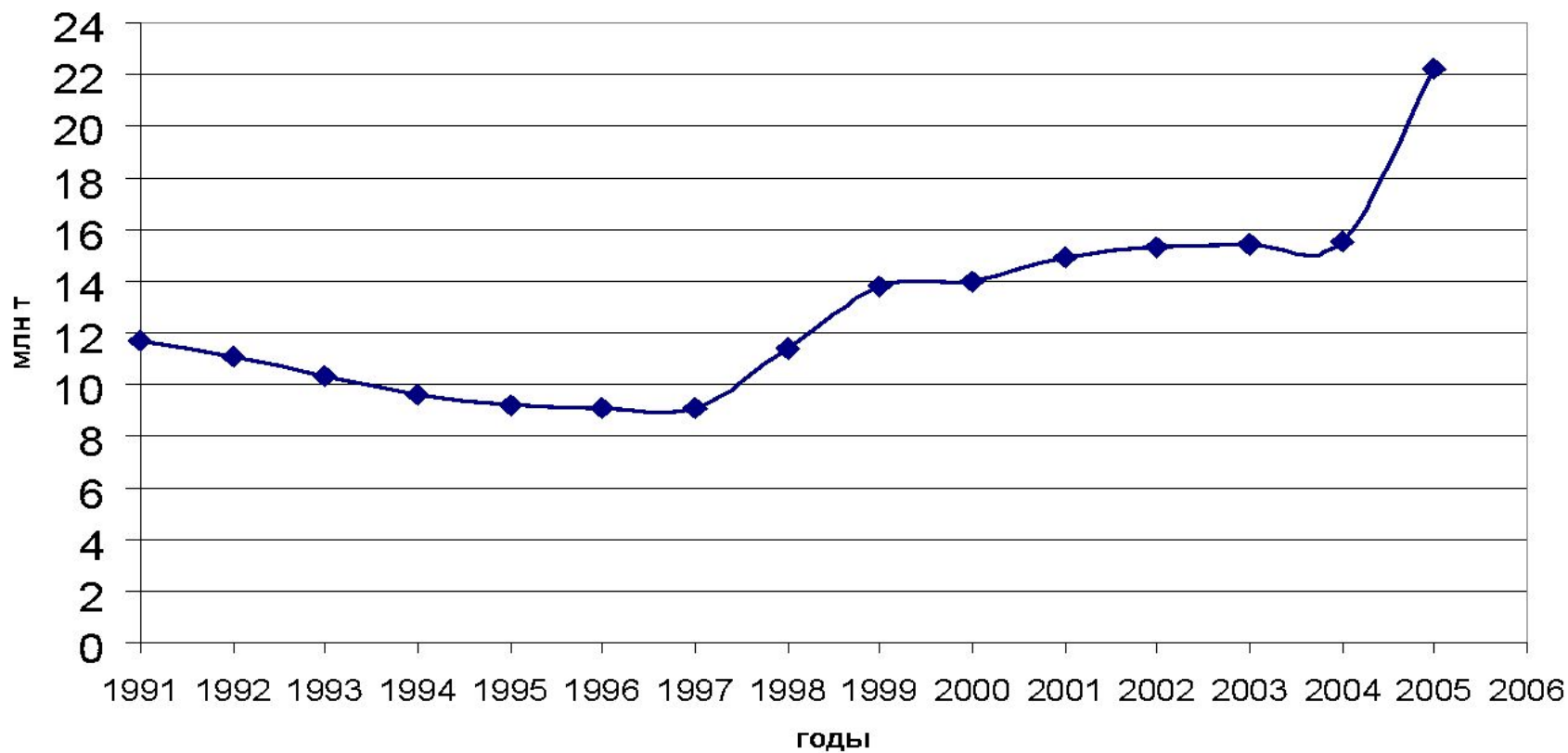


Отраслевая структура валовой добавленной стоимости (в % к итогу)



Динамика добычи нефти в Азербайджане

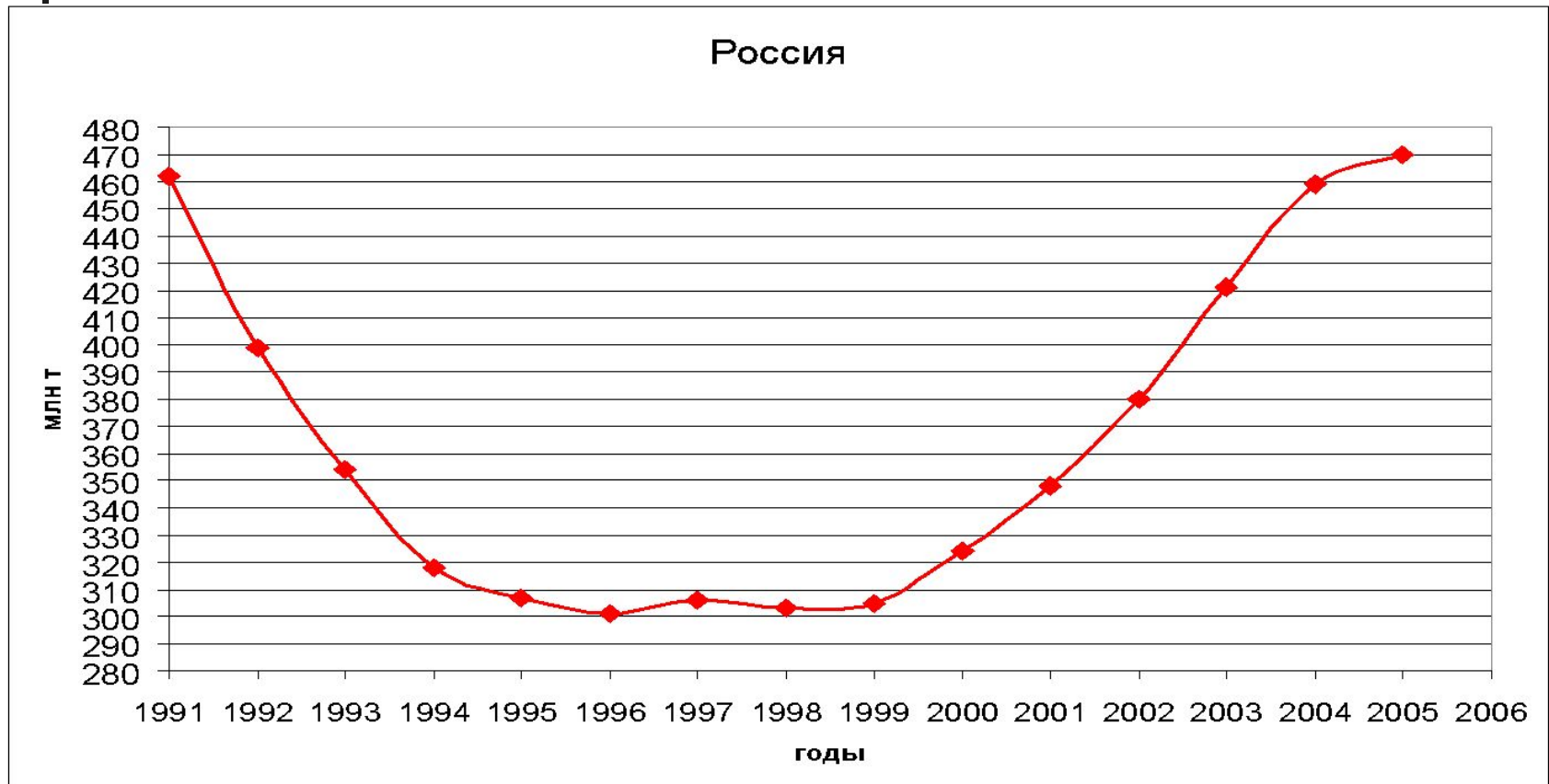
Азербайджан



Динамика добычи нефти в Казахстане



Динамика добычи нефти в России



Динамика добычи нефти в Туркменистане



Динамика добычи угля в Казахстане

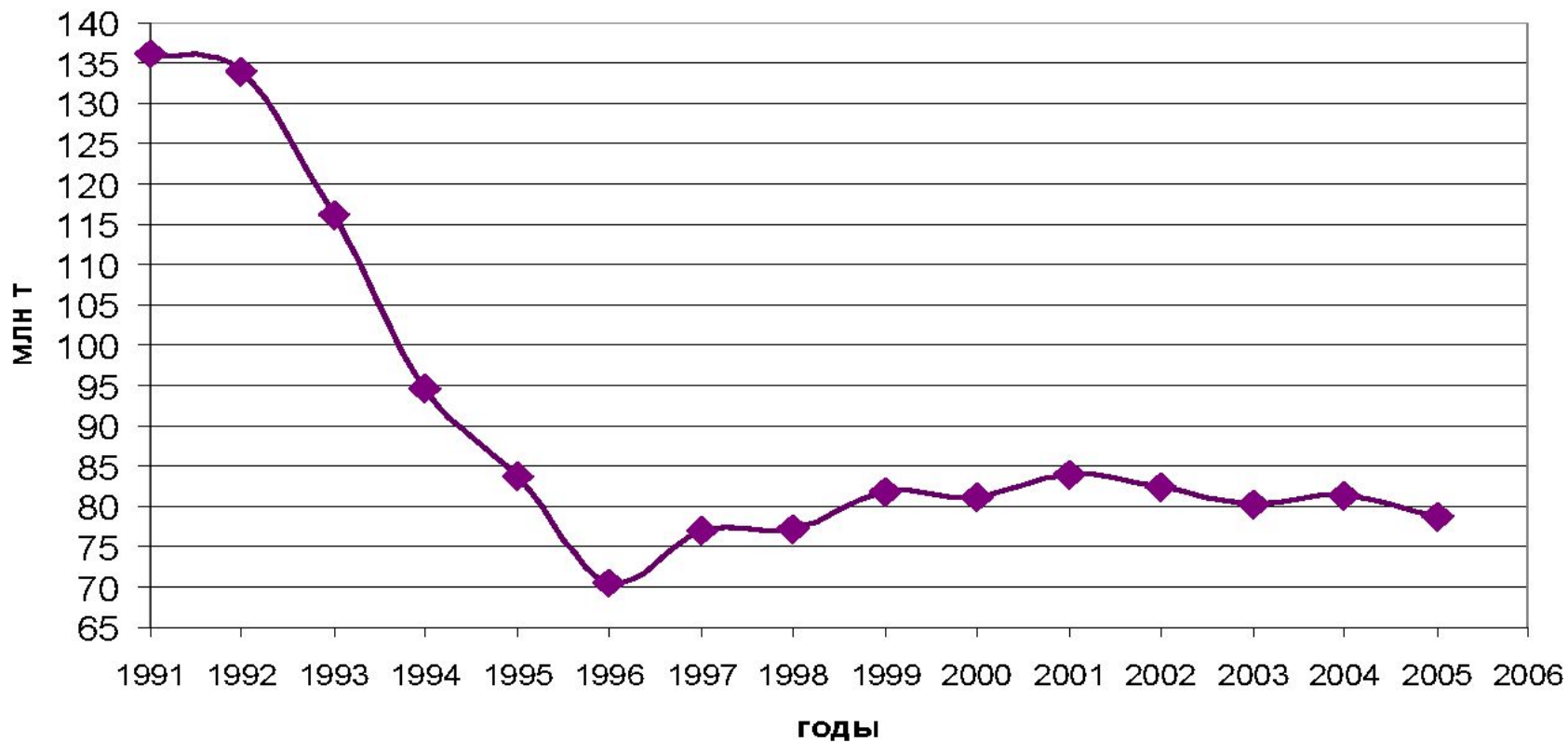


Динамика добычи угля в России



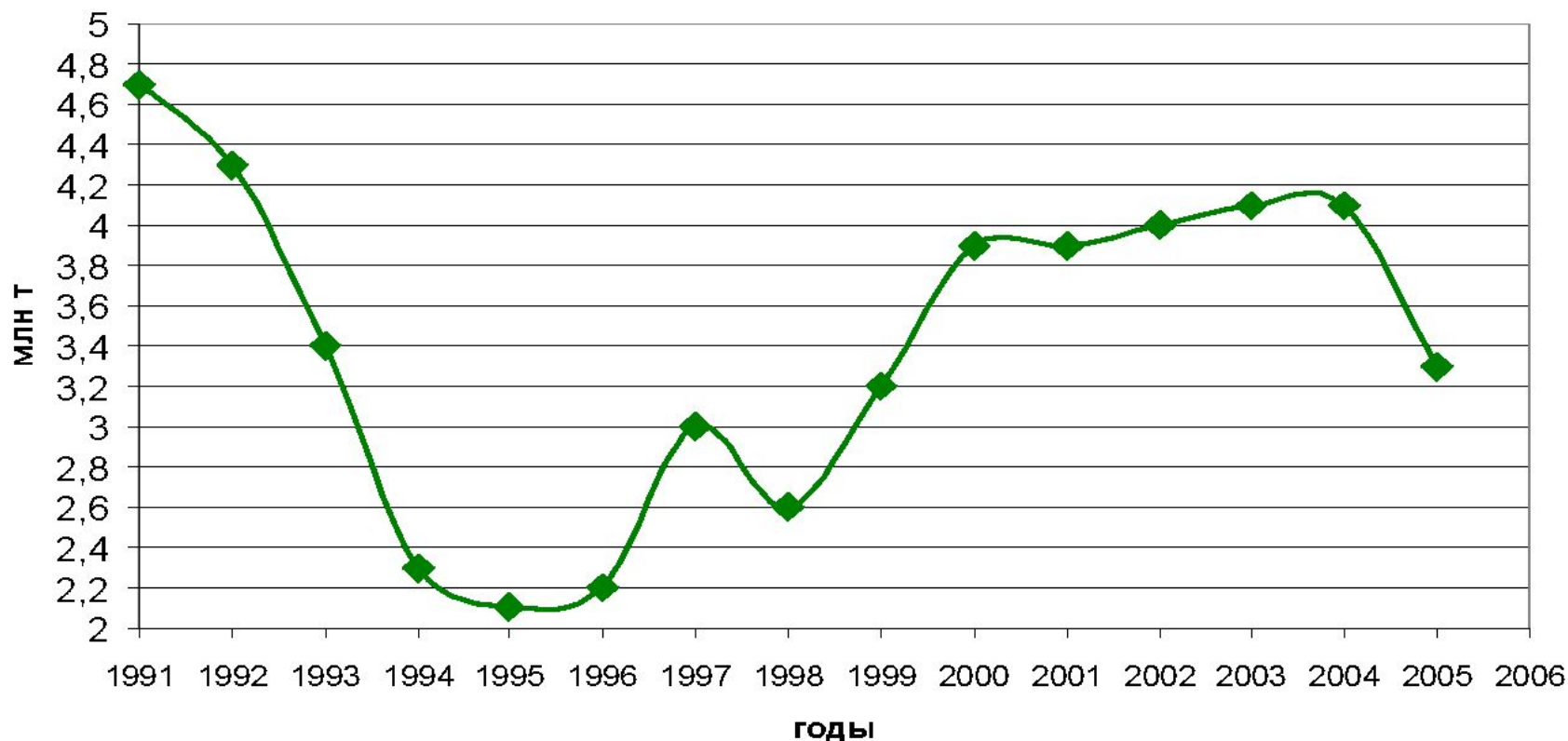
Динамика добычи угля в Украине

Украина



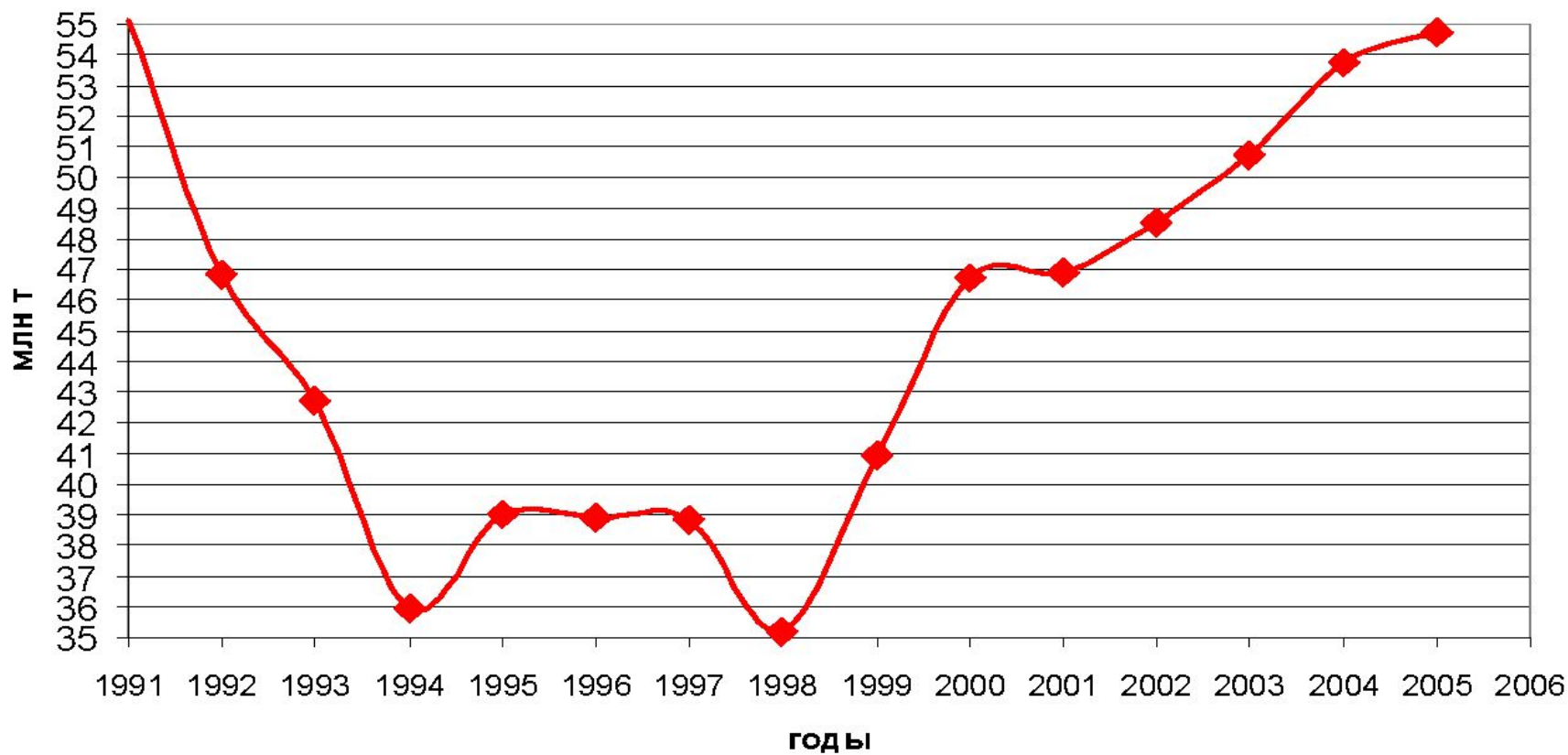
Динамика производства проката черных металлов в Казахстане

Казахстан



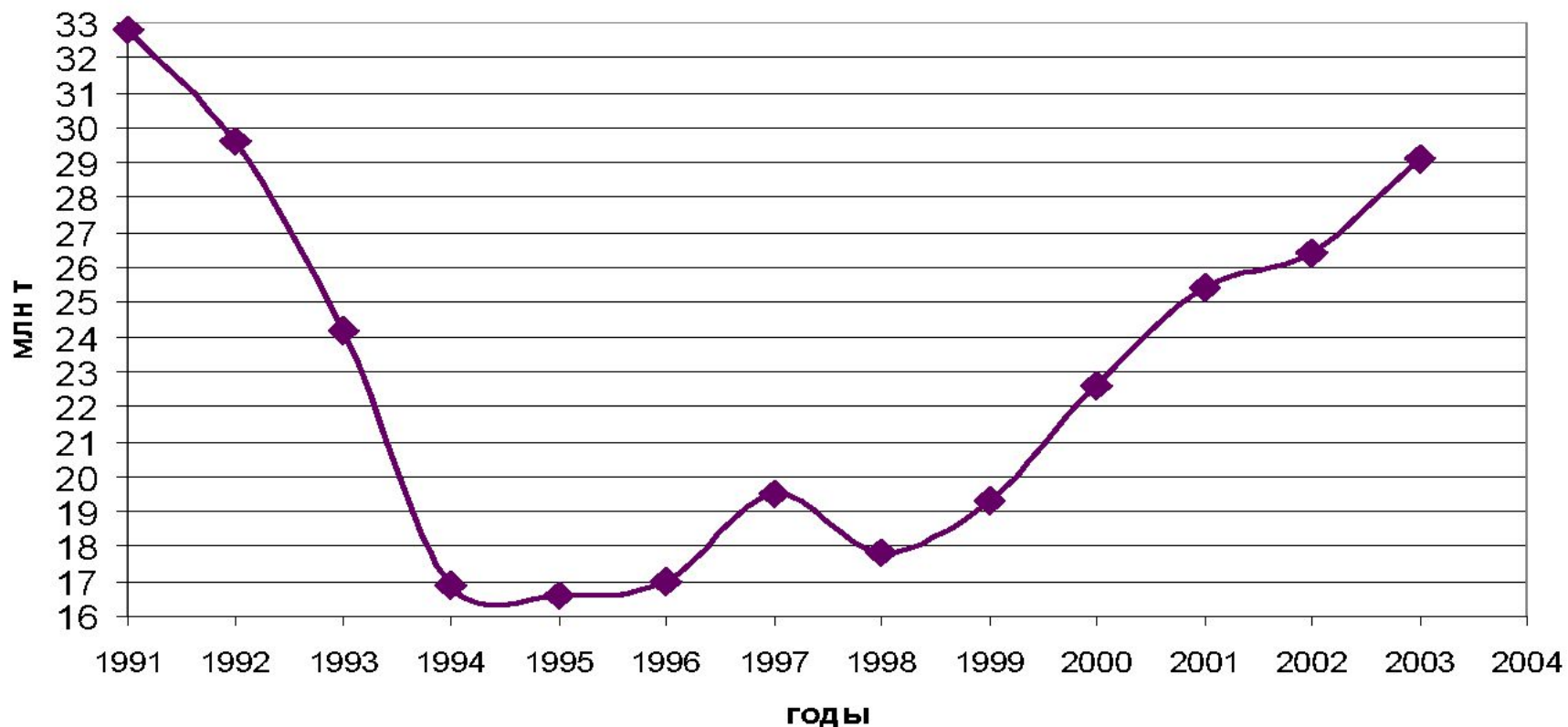
Динамика производства проката черных металлов в России

Россия



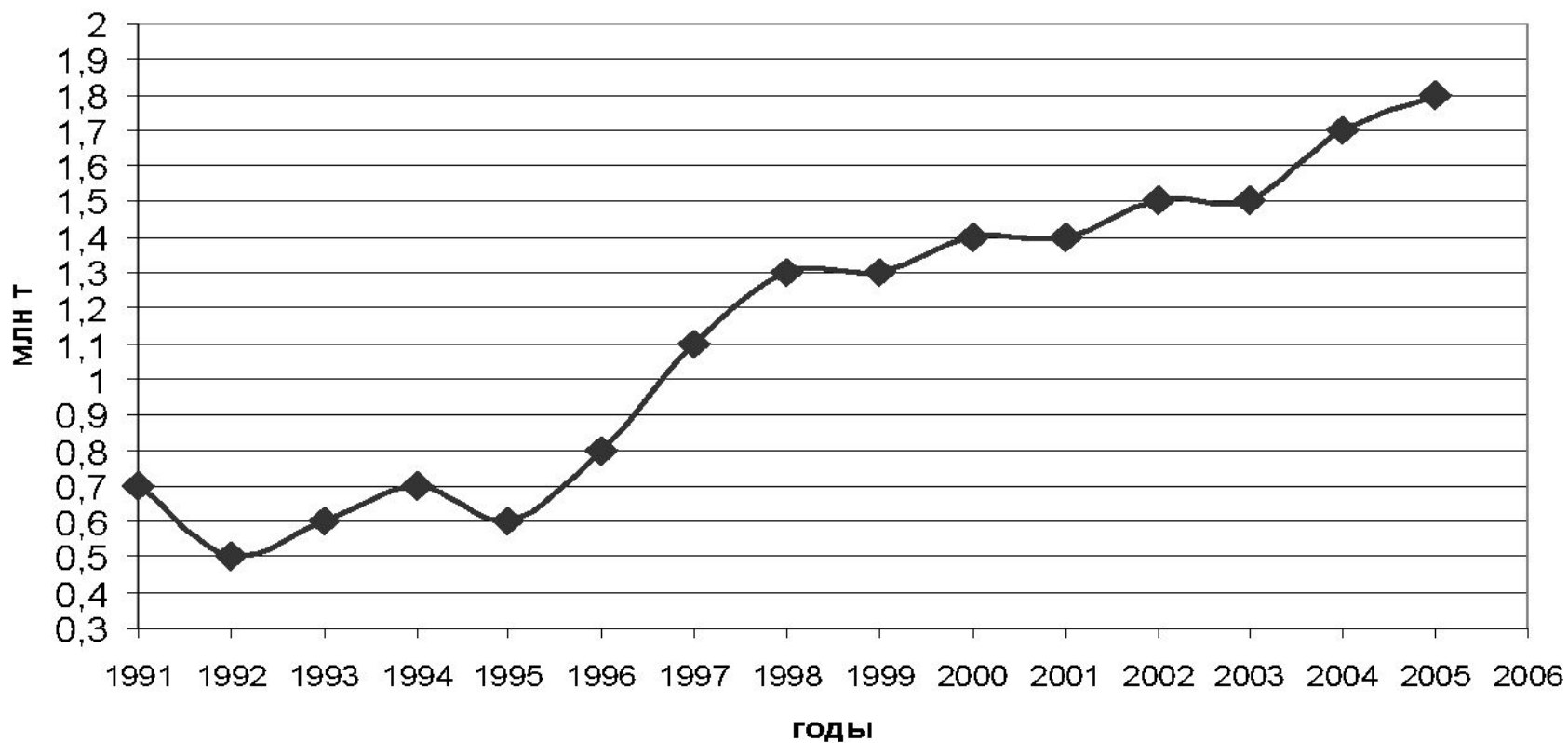
Динамика производства проката черных металлов в Украине

Украина



Динамика производства проката черных металлов в Беларуси

Беларусь

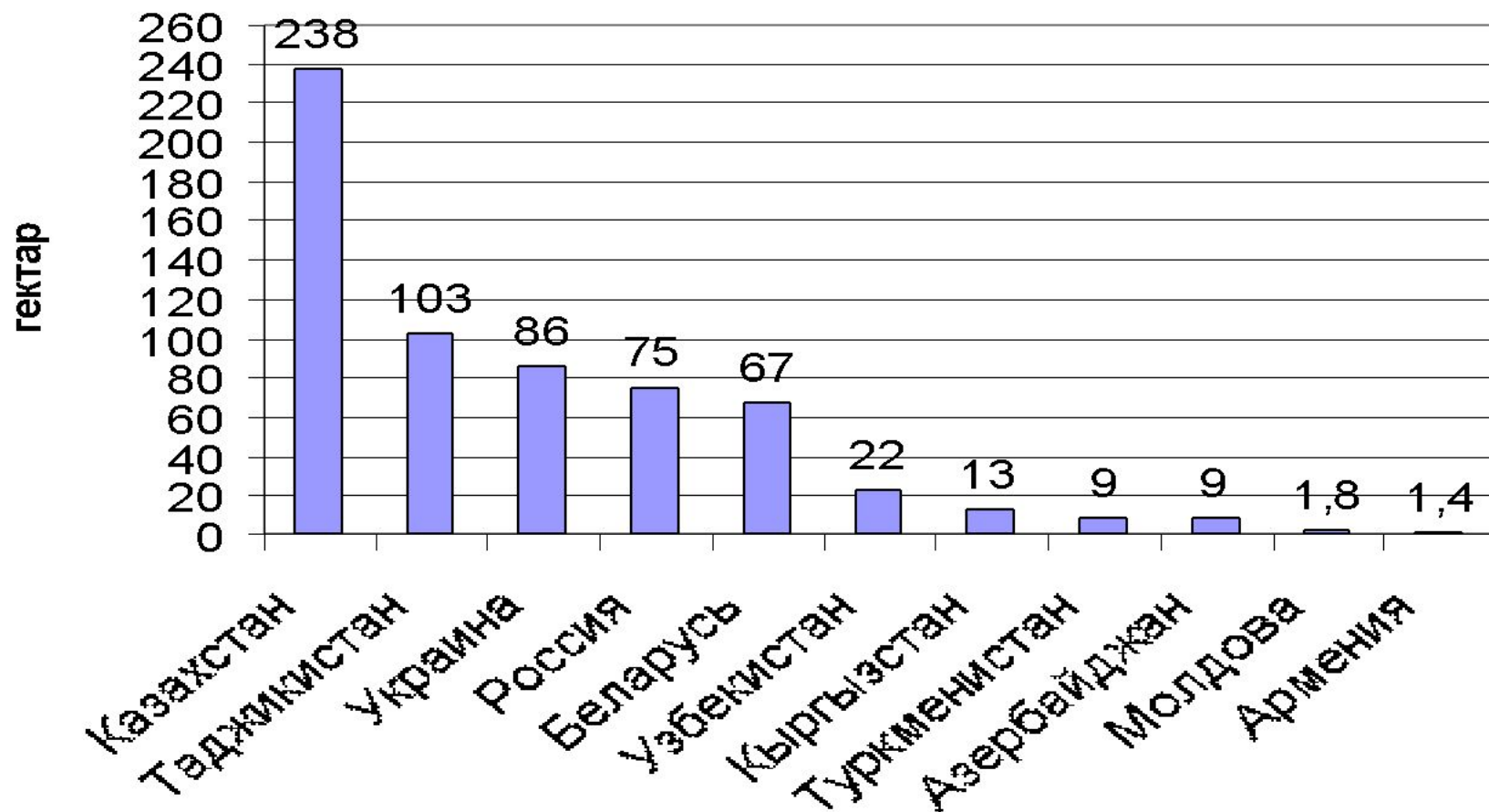




Число крестьянских (фермерских) ХОЗЯЙСТВ, ТЫСЯЧ

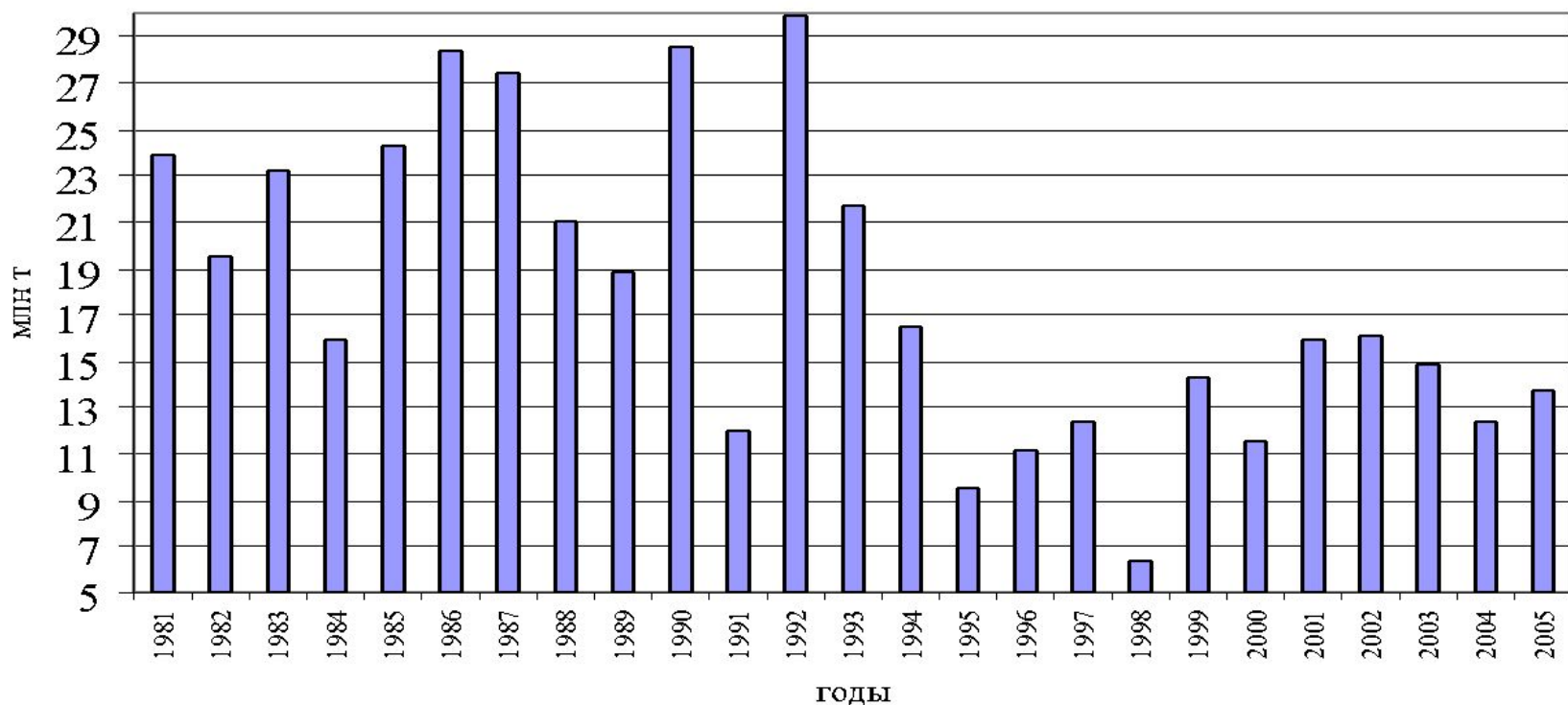
	1992	1995	2000	2004	2005	2006
Азербайджан	0,1	1	36,1	2,6	2,7	2,7
Армения	165,2	313	335	338	339	339
Беларусь	0,8	3	2,7	2,5	2,3	2,2
Казахстан	3,3	22,5	68,2	122	148	157
Кыргызстан	4,1	17,3	60,1	н/д	н/д	н/д
Молдова	0	14	132	283	292	н/д
Россия	49	279	261	264	261	247
Таджикистан	0	0,2	9,3	16,4	19,4	23,1
Туркменистан	0,1	1	н/д	н/д	н/д	н/д
Узбекистан	1,9	14,2	31,1	н/д	н/д	126
Украина	2,1	32	35,9	43	42,5	42,4

Приходится земли на 1 крестьянское (фермерское) хозяйство в 2006 г., га



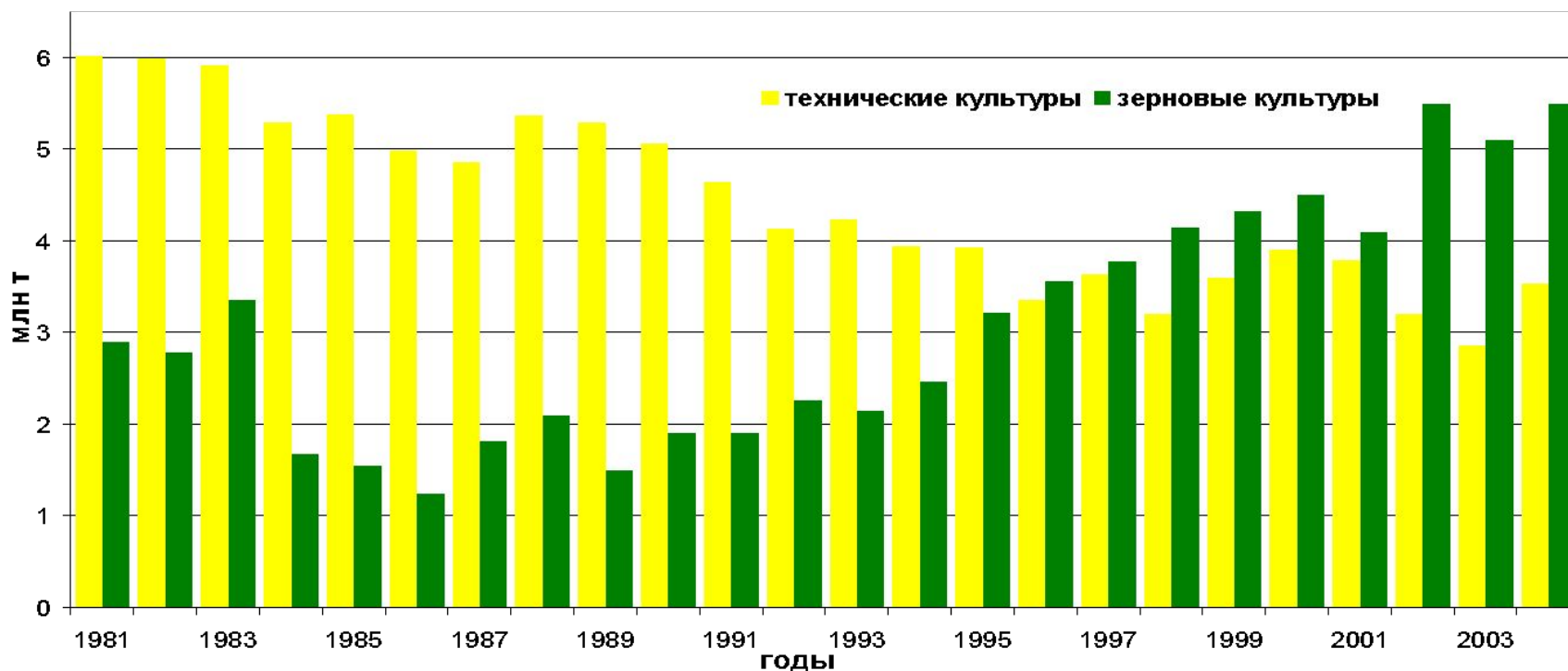
Динамика производства зерновых культур в Казахстане

валовой сбор зерновых, млн т



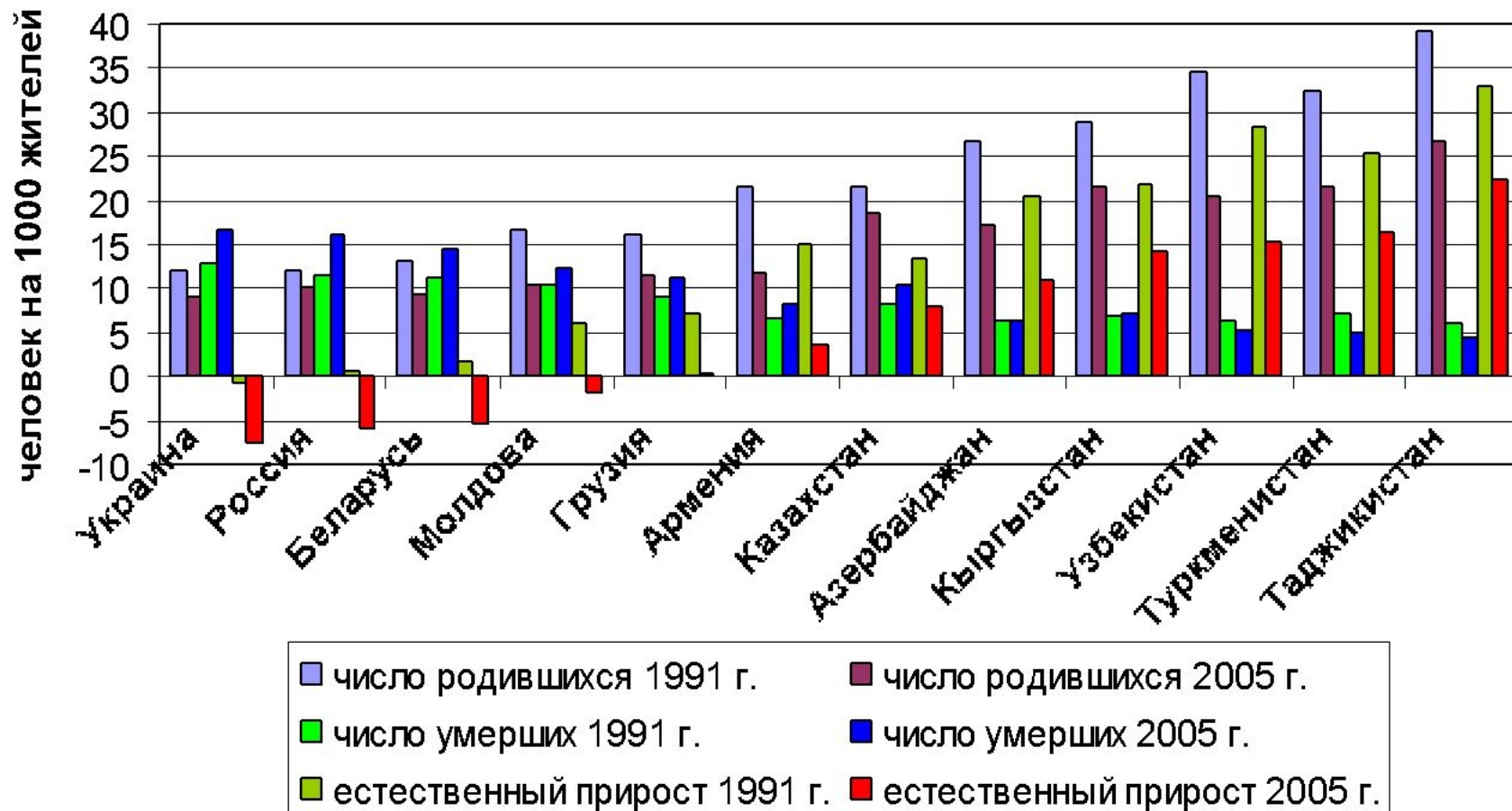
Динамика производства зерновых и технических культур в Узбекистане

5. Валовые сборы культур



Душевое производство зерна в стране составляет 214 кг

Общие коэффициенты рождаемости, смертности и естественного прироста



Межгосударственная¹ миграция населения стран СНГ за период 1991-2005 гг. (тысяч человек)

	Число прибывших в страну	Число выбывших из страны	Прирост (убыль)
Азербайджан	173	300	-127
Армения	97	209	-112
Беларусь	723	487	236
Грузия ²	-982
Казахстан	1173	3256	-2083
Кыргызстан	208	680	-472
Молдова	191	336	-145
Россия	9329	5198	4131
Таджикистан	81	494	-413
Туркменистан	120	190	-70
Узбекистан	400	1000	-600
Украина	2674	2984	-310

¹ Страны СНГ и другие страны. По данным органов внутренних дел.

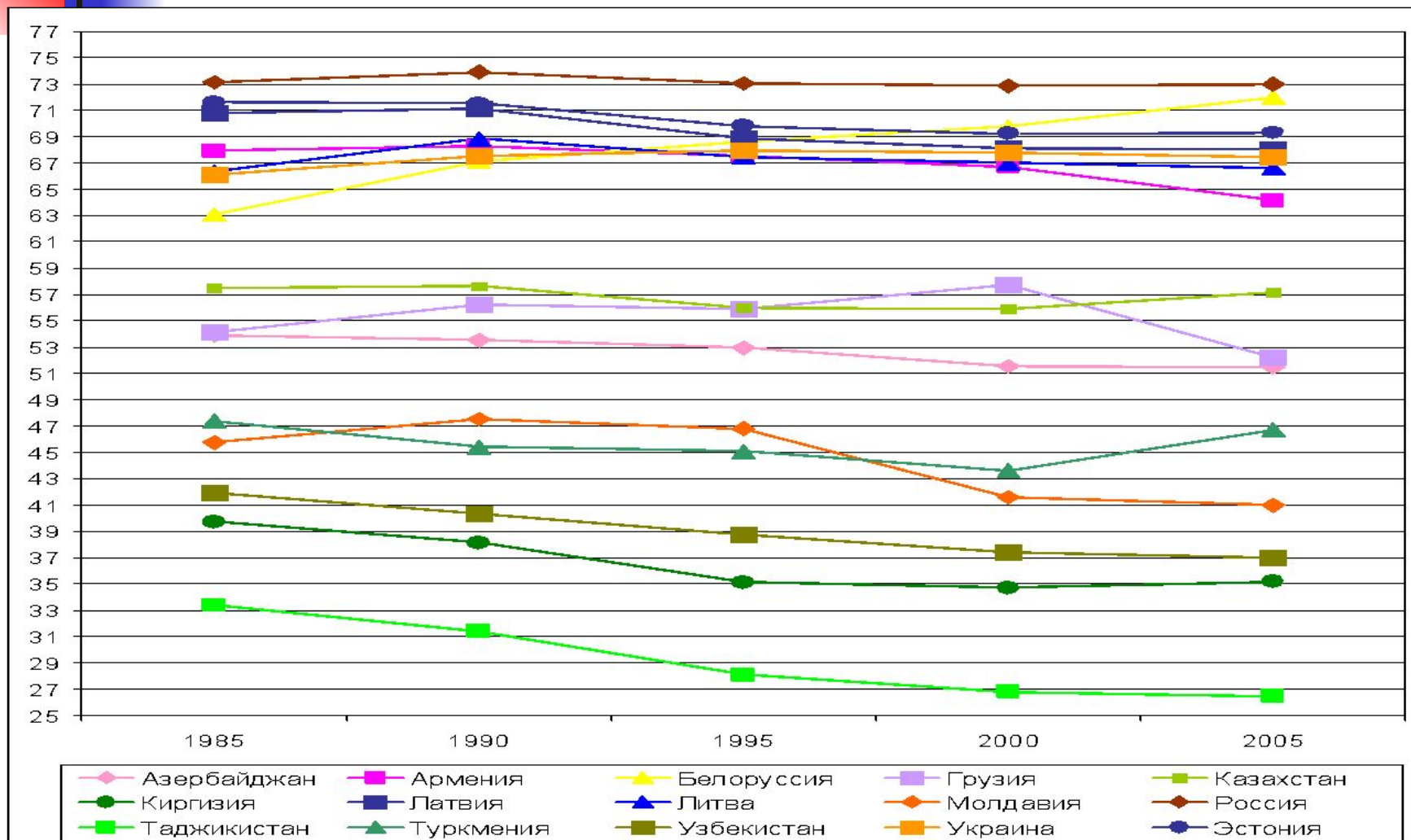
² 1991-2004 гг.

Доля не титульных народов в государствах СНГ

	доля не титульного народа в городах, %		доля не титульного народа в сельской местности, %	
	1989 г.	год последней переписи	1989 г.	год последней переписи
Государства СНГ				
Азербайджан	23,3	8,9	10,2	9,9
Армения	3,9	1,2	12,4	3,8
Беларусь	26,7	21,0	13,5	13,7
Грузия	32,4	16,3*	26,7	
Казахстан	72,9	56,8	42,9	33,6
Кыргызстан	70,1	49,3	33,8	30,1
Молдова	53,7	36,7	19,7	16,3
Россия	14,8	16,5	28,5	30,4
Таджикистан	49,5	16,3	32,0	21,4
Туркменистан	46,2	23,3*	13,0	
Узбекистан	46,3	н/д	16,5	н/д
Украина	34,2	26,7	13,5	13,0

* в целом по государству

Динамика доли городского населения



Значение крупных городов для урбанизационных процессов

