



«ЦВЕТOK»

(фрагмент урока)

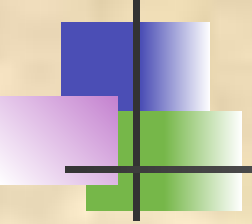
Емельянова
Валентина
Николаевна
Учитель биологии
МОУ ООШ№78
Города Саратова





Волшебница полночь по лесу бродила
И бусинки-звезды в траву обронила.
А утром из теплой апрельской земли
Те белые звезды цветами взошли.





Цветок -это видоизмененный побег, служащий для семенного размножения растений.

В нем происходит образование половых гамет, опыление, оплодотворение, развитие зародыша и формирование плода.



Строение цветка





Части цветка

- Цветоножка - часть стебля, несущая цветок.
- Цветоложе - осевая часть цветка, расширенная часть цветоножки.
- Двойной околоцветник - состоит из лепестков, образующих венчик и чашелистиков, образующих чашечку.
- Простой околоцветник - состоит только из венчика.

Главные части цветка

тычинка



пестик

Цветки бывают:



- **Однополые - содержат только пестики или только тычинки.**
- **Обоеполые - содержат пестики и тычинки.**



Это интересно!!!

- Самый крупный цветок у раффлезии. Он имеет почти метровый размер и пахнет гниющим мясом.
- Самый мелкий цветок у ряски. Его диаметр-0,1 мм.
- Самое продолжительное цветение (40-90 суток) у орхидей.





Спасибо за внимание!

