

# Профилактика инфекционных и неинфекционных заболеваний



**Спорт**



**Витамины**



**Инфекционные болезни** – это группа болезней, вызываемых специфическими возбудителями: болезнетворными бактериями, вирусами, простейшими грибами, которые, проникая в организм человека (иногда с пищей), вступают в контакт с клетками и тканями организма. При этом люди, ведущие здоровый образ жизни, менее подвержены инфекционным болезням, легче переносят заболевания.



**Вирусы** - особая группа микроскопических инфекционных агентов. Вирусы относятся к внутриклеточным паразитам. К опасным для человека вирусам относятся возбудители натуральной оспы, вирусы, вызывающие поражение глаз, слизистых оболочек, кожи. Вирусы являются возбудителями гриппа, многочисленных острых респираторных заболеваний, бешенства, ВИЧ-инфекции.




**Бактерии** - одноклеточные микроорганизмы.

Существует множество форм бактерий, но наиболее распространены следующие: кокки, бациллы, спириллы. Способность бактерий вызывать инфекционные болезни обусловлена их свойством образовывать в организме токсины (биологически активные вещества, способные нарушать жизнедеятельность живых организмов).

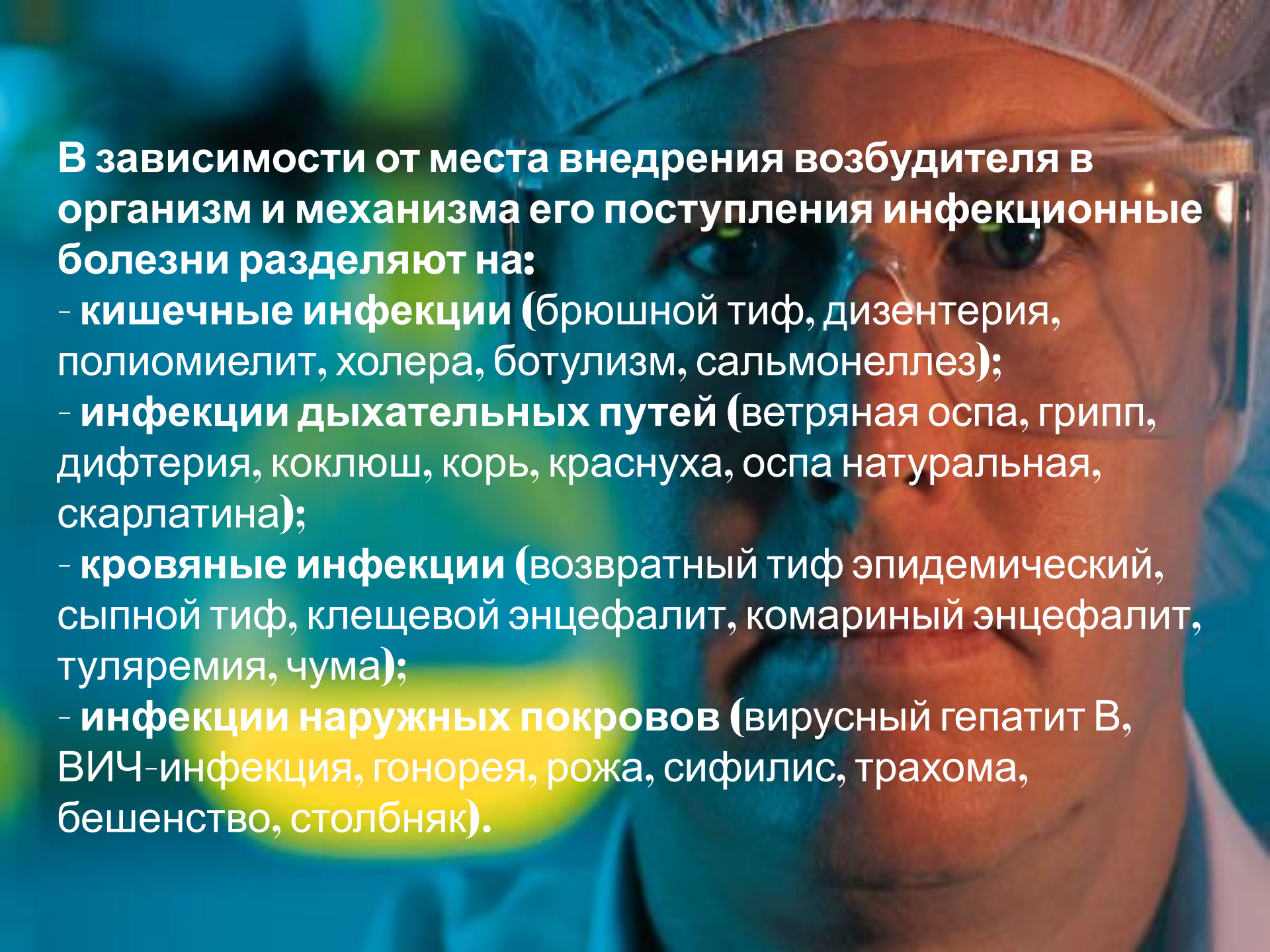


**Грибы микроскопические** - имеют сходство и с растениями, и с животными. Некоторые микроскопические грибы вызывают грибковые заболевания кожи.



**Простейшие микроорганизмы** - множество самых разнообразных одноклеточных организмов. К заболеваниям, вызываемым простейшими, относятся, например, амебная дизентерия, аллергия, сонная болезнь и трихомоноз.






**В зависимости от места внедрения возбудителя в организм и механизма его поступления инфекционные болезни разделяют на:**

- **кишечные инфекции** (брюшной тиф, дизентерия, полиомиелит, холера, ботулизм, сальмонеллез);
- **инфекции дыхательных путей** (ветряная оспа, грипп, дифтерия, коклюш, корь, краснуха, оспа натуральная, скарлатина);
- **кровяные инфекции** (возвратный тиф эпидемический, сыпной тиф, клещевой энцефалит, комариный энцефалит, туляремия, чума);
- **инфекции наружных покровов** (вирусный гепатит В, ВИЧ-инфекция, гонорея, рожа, сифилис, трахома, бешенство, столбняк).

Непосредственной **причиной** возникновения инфекционной болезни является внедрение в организм человека болезнетворных возбудителей и вступление их во взаимодействие с клетками и тканями организма. Иногда возникновение инфекционной болезни может быть вызвано попаданием в организм (главным образом с пищей) токсинов болезнетворных возбудителей.







Для инфекционных болезней характерны следующие **периоды развития:**

- инкубационный (скрытый);
- начальный;
- период основных проявлений болезни;
- период угасания симптомов болезни (выздоровление).




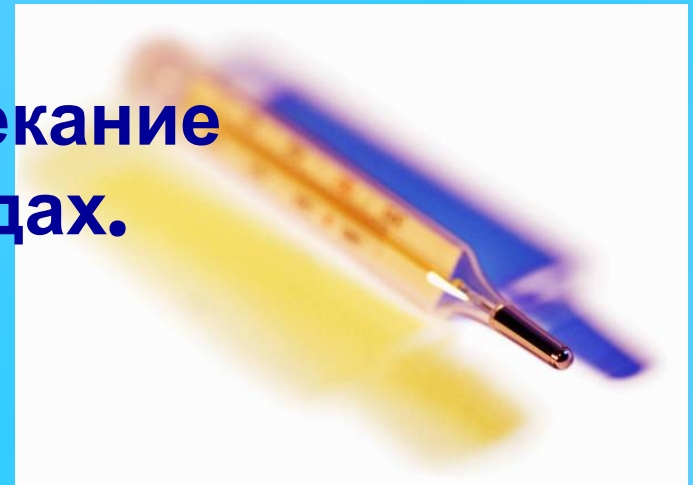
**Рассмотрим подробнее протекание заболеваний в разных периодах.**

**- Инкубационный период**

**- Начальный период**

**- Период основных проявлений. Период угасания**

**- Выздоровление**



**Инкубационный период** проходит от момента заражения до появления первых симптомов болезни и продолжается от нескольких часов (пищевое отравление) до нескольких лет (при бешенстве).



**Начальный период** проявляется в недомогании (озноб, температура, тошнота, головная боль), длится несколько суток и не показателен для какого-либо конкретного заболевания.



**Период основных проявлений** называется так потому, что возникают специфические симптомы данной болезни.

Заканчивается этот период выздоровлением, если организм справляется с возбудителями инфекции, либо смертью больного.

**Период угасания** симптомов характеризуется исчезновением основных СИМПТОМОВ.



**Выздоровление**  
организма происходит  
после полного  
восстановления  
нарушенных болезнью  
функций организма.  
Если этого не  
случается, то  
выздоровление  
считается неполным.



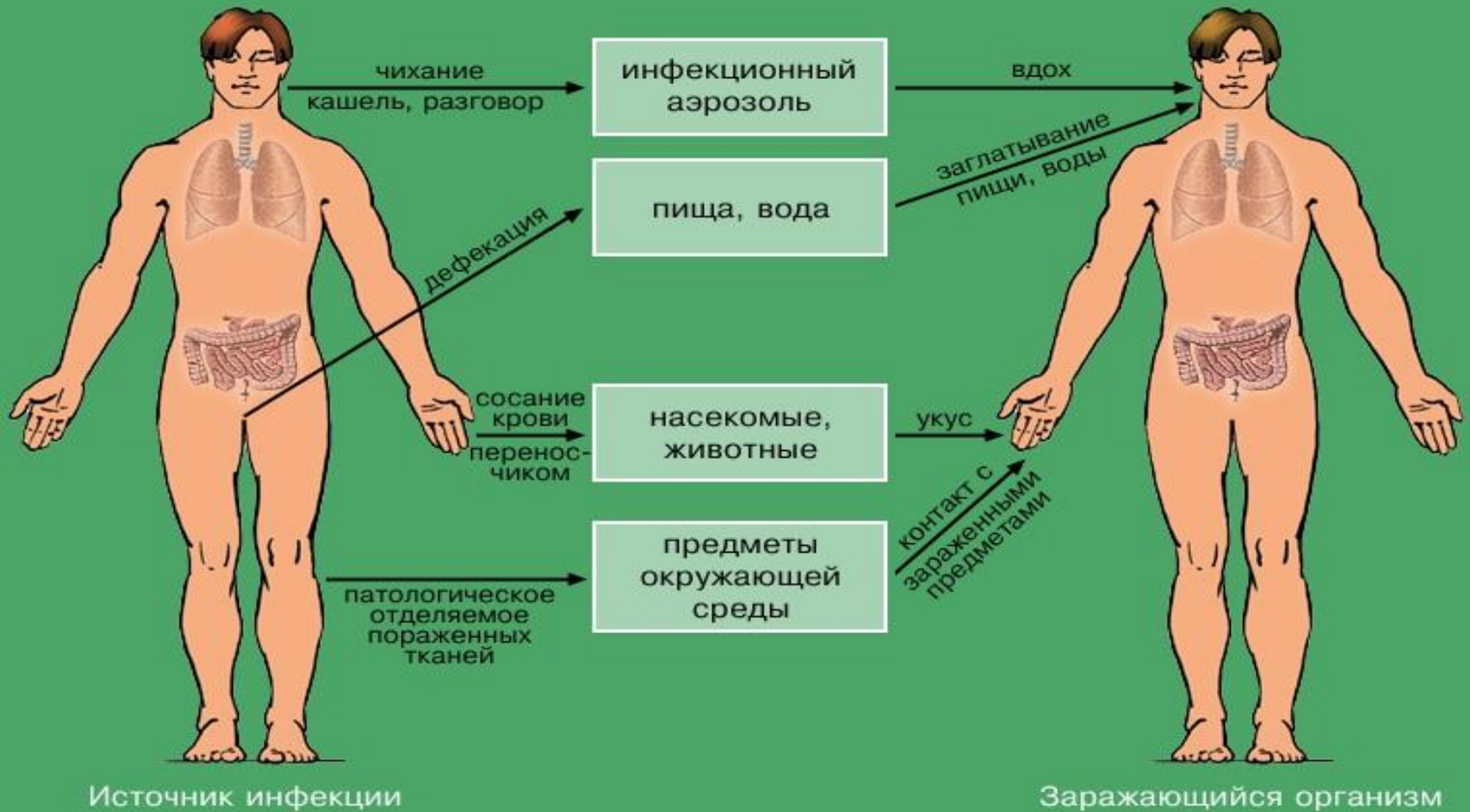
# В настоящее время известны пять путей передачи инфекционных заболеваний:

- фекально-оральный;
- воздушно-капельный;
- жидкостный;
- контактно-бытовой;
- переносчиками зоонозных инфекций (дикими и домашними животными).



# Пути передачи инфекционных заболеваний


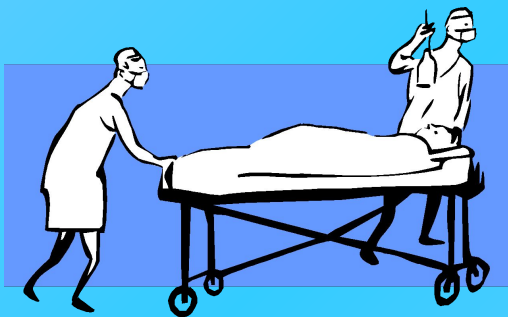
## ПУТИ ПЕРЕДАЧИ ИНФЕКЦИИ






## Если инфекционное заболевание обнаружено необходимо:

- Изолировать больного
- Госпитализировать больного
- Носить ватно-марлевые повязки
- Провести дезинфекцию
- Принимать антибиотики
- При возникновении очага инфекции - объявить карантин.



**Профилактика инфекционных заболеваний** начинается с обязательной регистрации всех заболеваний. К ним относятся такие, как туберкулез, ангина, ботулизм, дизентерия, коклюш, грипп и т. п.



Кроме регистрации проводится ряд мероприятий, направленных на повышение иммунитета организма человека для поддержания его невосприимчивости к инфекционным болезням. Различают **два** основных вида иммунитета: врожденный и приобретенный




**Врожденный иммунитет** передается по наследству, как и другие генетические признаки.

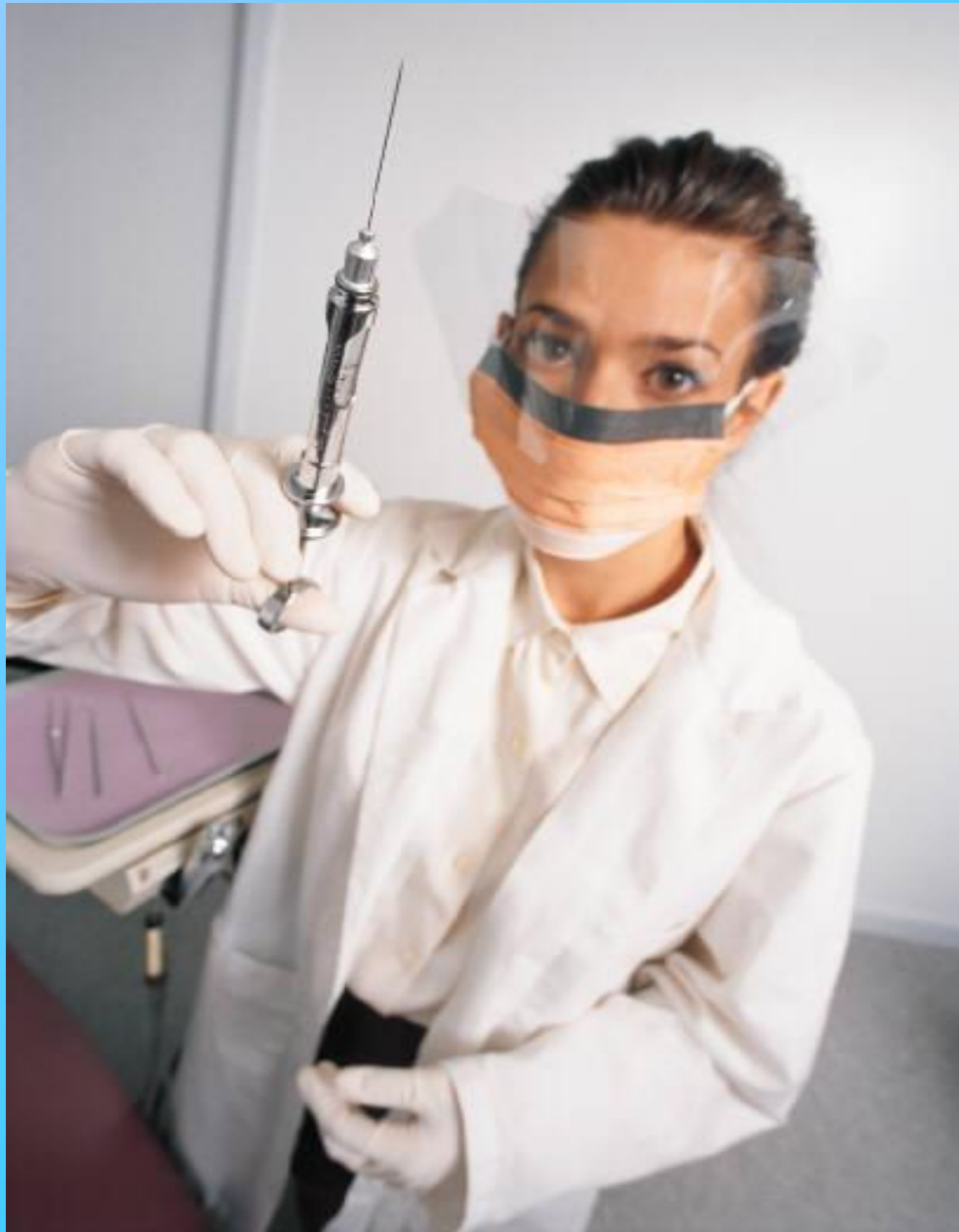
Приобретенный возникает после перенесенной болезни или вакцинации (по наследству не передается), вырабатывается лишь к определенному виду инфекций или микроорганизмов. Здесь тоже свои различия: **приобретенный иммунитет может быть активным и**



**Активно** приобретенный возникает после **перенесенного заболевания** или **вакцинации** через **1-2 недели** и **сохраняется надолго** - до нескольких лет.



**Пассивно** приобретенный создается путем введения в организм антител, полученных от переболевших инфекцией людей или животных. Устанавливается он очень быстро - через несколько часов, но действует в течение **3-4** недель.



Государство проводит иммунизацию населения путем введения прививок строго планоно. Существует календарь профилактических прививок для детей (независимо от наличия инфекции) против таких болезней, как туберкулез, полиомиелит, коклюш, дифтерия, столбняк, корь и др. Существует вторая группа прививок: против брюшного тифа, бруцеллеза, сибирской язвы, холеры, чумы, которые проводятся на тех территориях, где создалась эпидемическая обстановка или лицам с высокой степенью заражения.

СПАСИБО ЗА ВНИМАНИЕ!

БУДЬТЕ ЗДОРОВЫ!