


МОУ «СОШ № 58 с углубленным изучением отдельных предметов»

СИММЕТРИЯ ВОКРУГ НАС

Коллективный проект учащихся

1 класса «А»

Руководитель Горбунова Л.В.



Встречается ли
симметрия в окружающем
нас мире?





□ Провели миниисследования

□ Изготовили предметы, имеющие ось симметрии

□ Изучили дополнительные информационные источники

□ Обратились за помощью к родителям





ИДЕЯ ПРОЕКТА - СИММЕТРИЯ ВОКРУГ НАС





План работы над проектом


Этапы	Сроки
Урок математики - миниисследования	8 уроков
Изучение дополнительных информационных источников	2 урока
Уроки технологии, ИЗО и коррекционные занятия - изготовление предметов, имеющих ось симметрии	3 урока
Домашнее задание	
Организация выставки поделок, коллективной работы «Летняя полянка»	2 урока
презентация проекта родителям	





Цель проекта:
узнать, присутствует ли
симметрия в окружающем
нас мире

Задачи:

- познакомиться с понятием «симметрия»;
- научиться находить ось симметрии у различных фигур;
- выяснить, какие предметы окружающего нас мира имеют ось симметрии.











РЕЗУЛЬТАТЫ РАБОТЫ:

- научились
- распознавать
- находить
- пользоваться



- учились
- анализировать
- оформлять
- работать в коллективе



Симметрия – греч. , соразмерность, одинаковость в расположении частей по противоположным сторонам от точки, прямой или плоскости.

Словарь С.И. Ожегова





**Спасибо
за внимание!**





