



Весёлый снеговик -


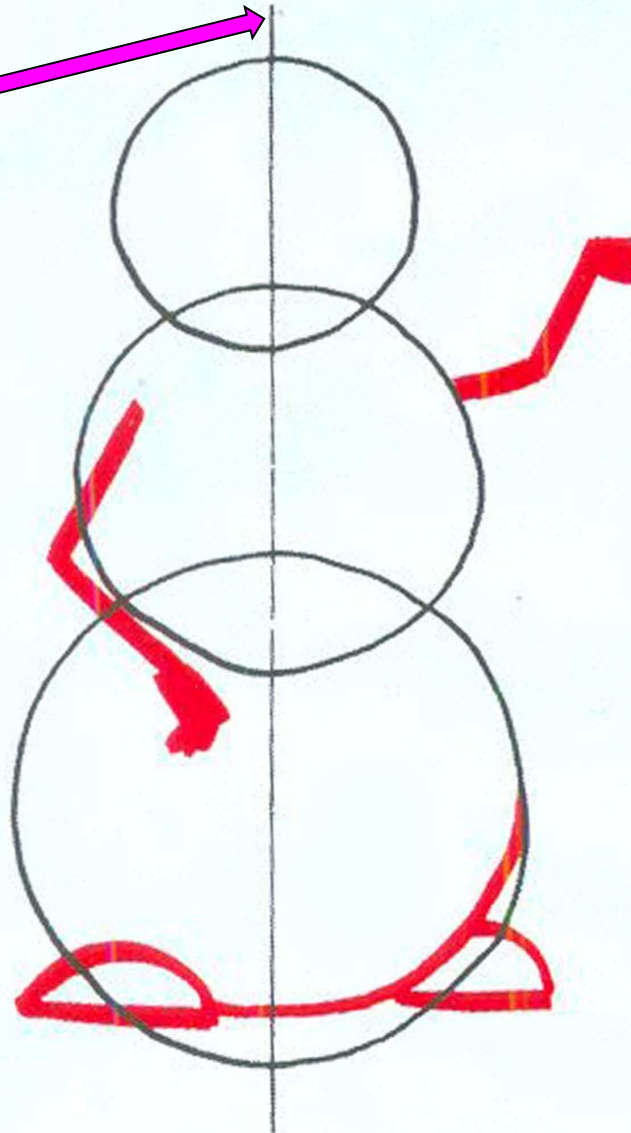
это самый популярный персонаж зимних картинок!



Нарисовать его не трудно. Попробуем.

Весёлый снеговик


- Расположи лист вертикально
- Прочерти от центра вертикальную линию 
- По этой оси нарисуй круги: снизу самый большой, средний - поменьше, наверху - маленький (круги пересекаются)
- Подрисовываем руки-веточки и ноги-полуовалы.



- Подрисуй на голову Снеговика ведро
- Шею «повяжем» шарфом
- А в руки «дадим» метлу
- Не забывай стирать лишние линии



Наш Снеговик весёлый, поэтому
дорисуем улыбающийся рот
Нос будет в форме морковки
Глаза похожи на маленькие
угольки
Пуговки - это маленькие снежки



Наш Снеговик готов!

Теперь можно приступить к
раскрашиванию



ГОТОВО!

