

Банковский депозит

- Потенциальная доходность – относительно низкая (в РФ около 9% по рублевым вкладам, около 4% по валютным; в США и Европе около 3% годовых)

Банковский депозит


- Риски – относительно низкие (в краткосрочном периоде низкие, в средне- и долгосрочном немного выше; есть возможность диверсификации вложений для РФ в ущерб доходности)

Банковский депозит

- Необходимость активного управления вложениями – минимальная (желательно следить за состоянием мировой и национальной экономик)

Банковский депозит

- Масштабируемость деятельности – высокая, хотя крупный капитал необходимо размещать с большой осторожностью




Предпринимательская деятельность, создание стартапа

- Потенциальная доходность – очень высокая

Предпринимательская деятельность, создание стартапа

- Риски – очень высокие (больше 80% предприятий закрываются в первые годы работы; слабые возможности по диверсификации вложений из-за их относительно высокого объема и необходимости активного управления)



Предпринимательская деятельность, создание стартапа

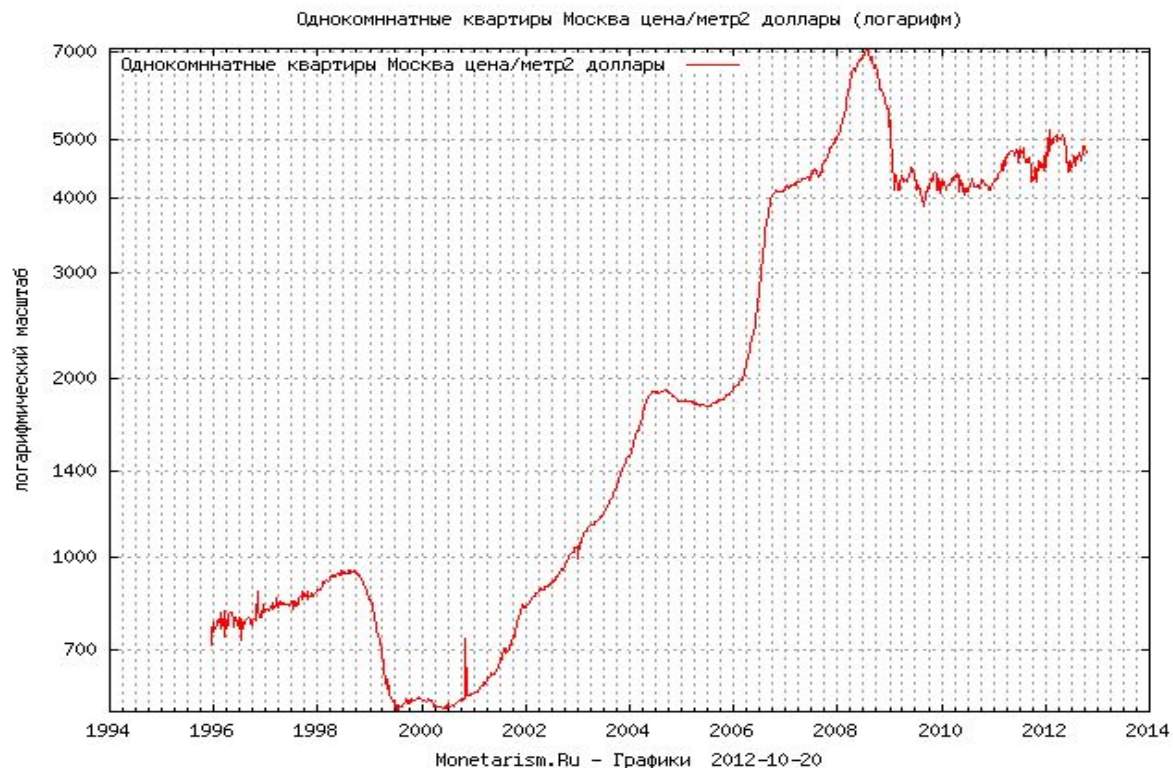
- Необходимость активного управления
вложениями – очень высокая

Предпринимательская деятельность, создание стартапа

- Масштабируемость деятельности – относительно высокая, но лишь до определенного предела (зависит от конкретного предприятия)

Инвестиции в недвижимость

- Потенциальная доходность – относительно высокая



Инвестиции в недвижимость

- Риски – при недостаточном для диверсификации объеме капитала высокие; при достаточном высокие для кратко- и среднесрочных спекуляций, минимальные для долгосрочных инвестиций; проблемы с ликвидностью



Инвестиции в недвижимость

- Необходимость активного управления вложениями – достаточно высокая

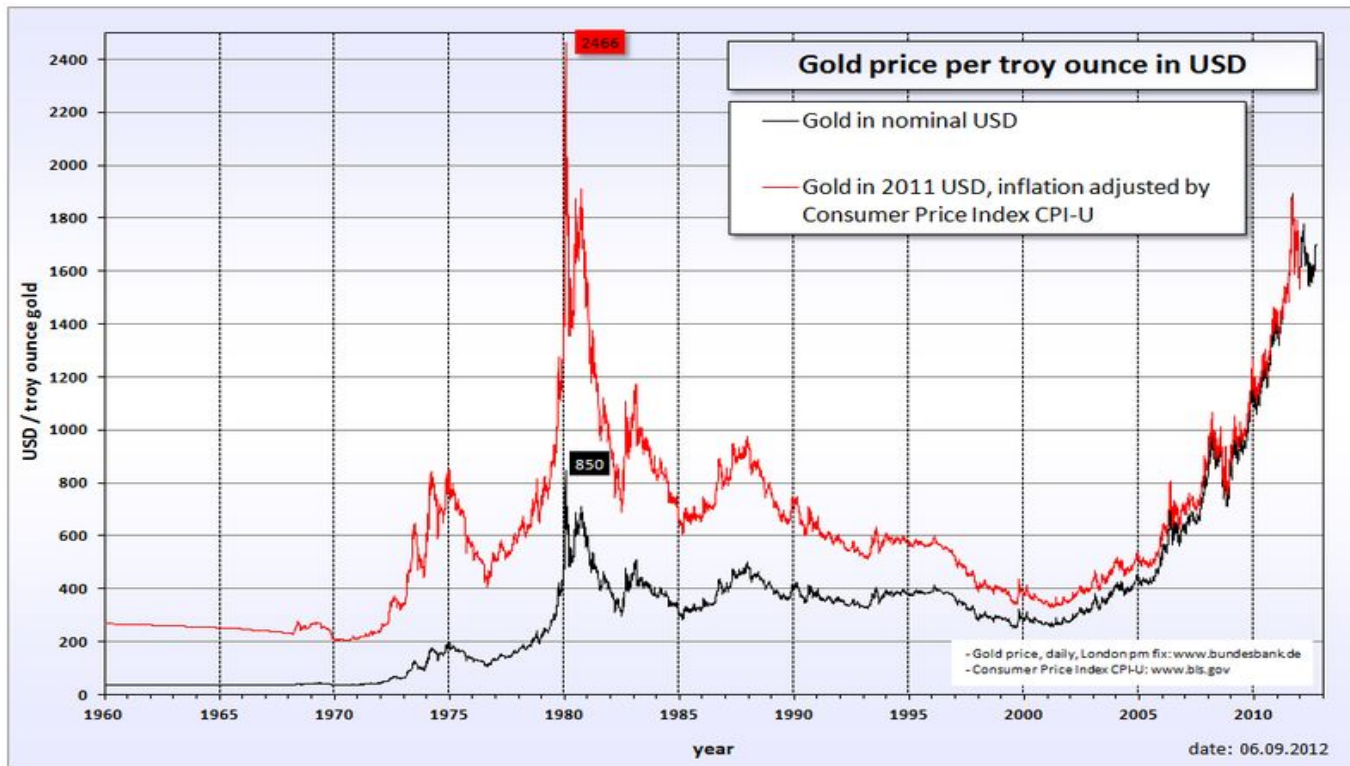


Инвестиции в недвижимость

- Масштабируемость деятельности – относительно высокая, но лишь до определенного предела

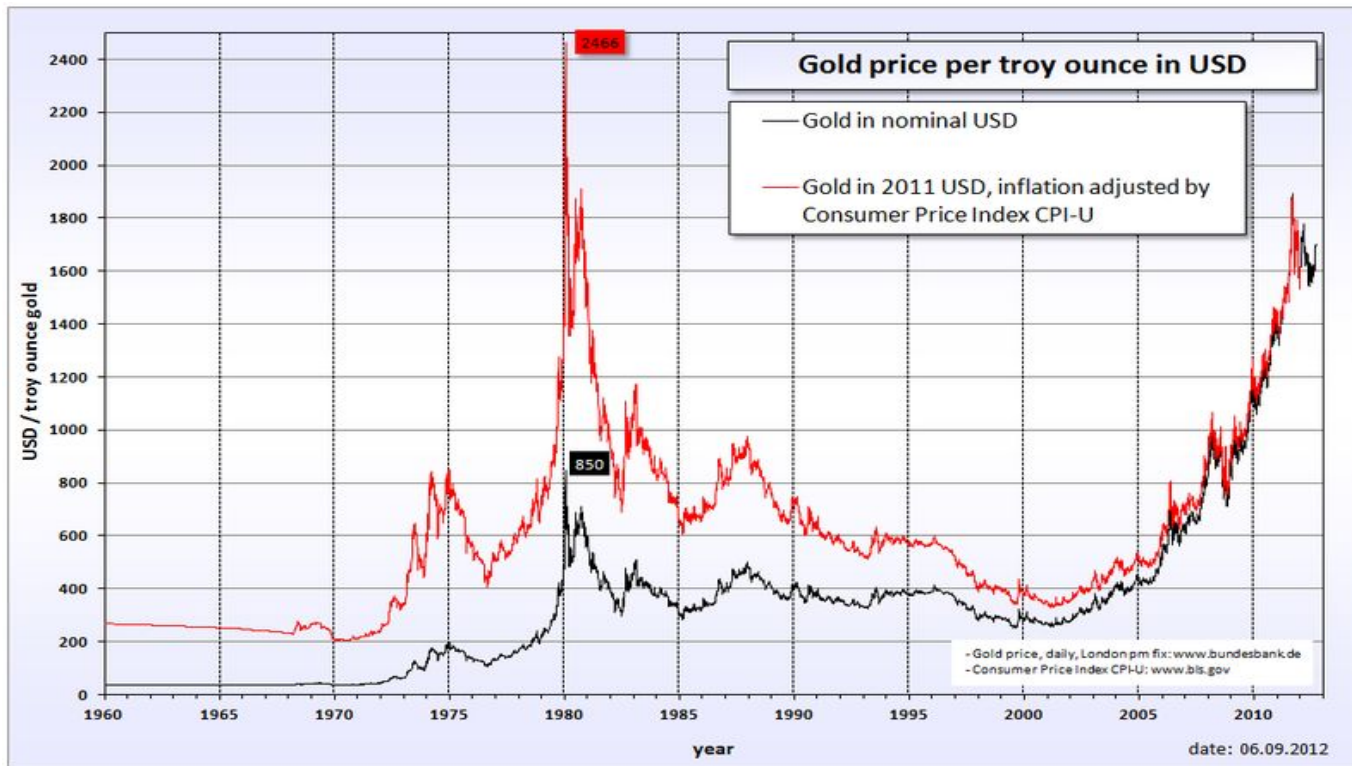
Инвестиции в золото

- Потенциальная доходность – низкая или отсутствует



Инвестиции в золото

- Риски – высокие для кратко- и среднесрочных спекуляций





Инвестиции в золото

- Необходимость активного управления – очень высокая для спекуляций

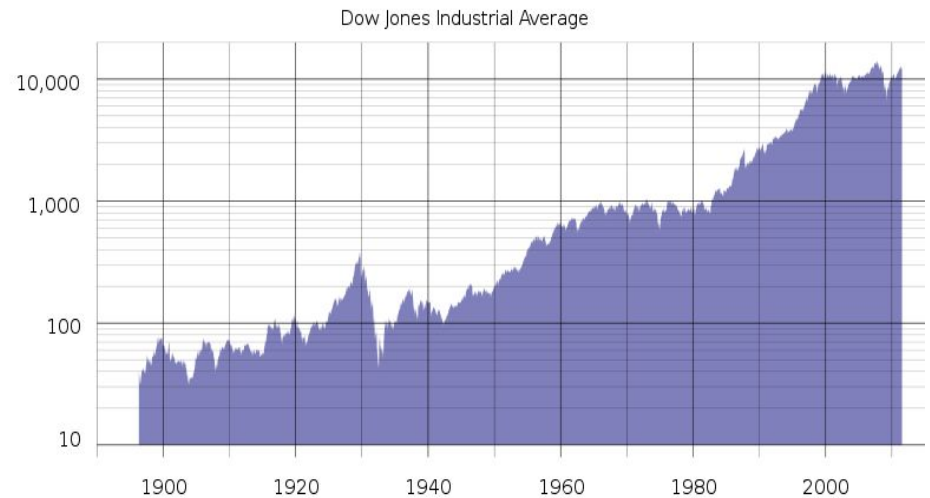
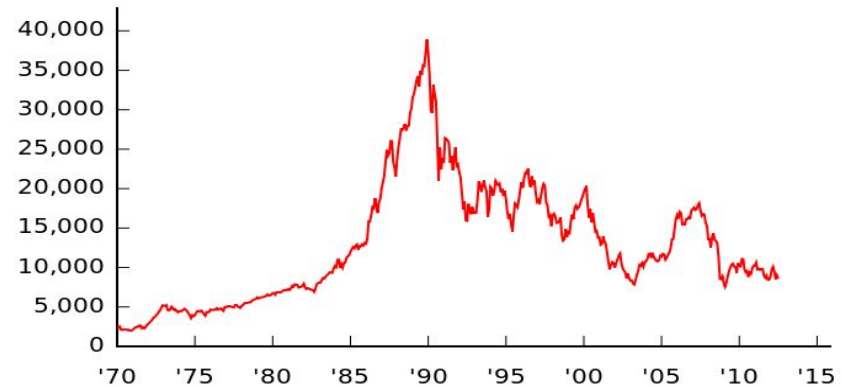


Инвестиции в золото

- Масштабируемость деятельности – высокая, хотя для больших объемов капитала возникают проблемы с ликвидностью

Инвестиции в акции

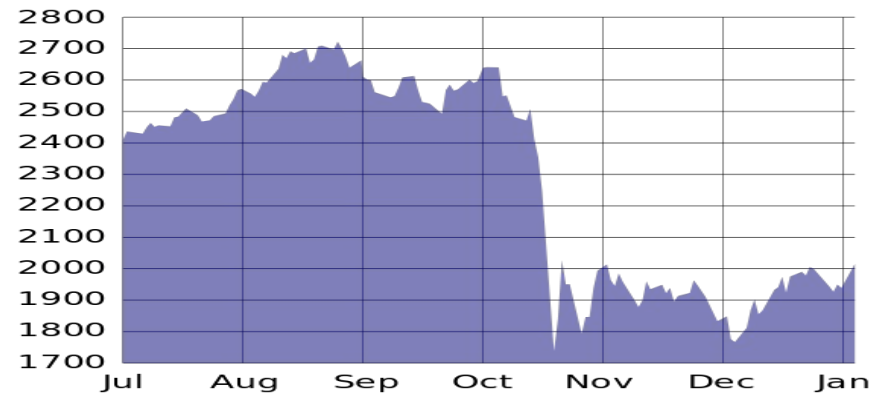
- Потенциальная доходность – умеренная для инвестиций (выше банковской)



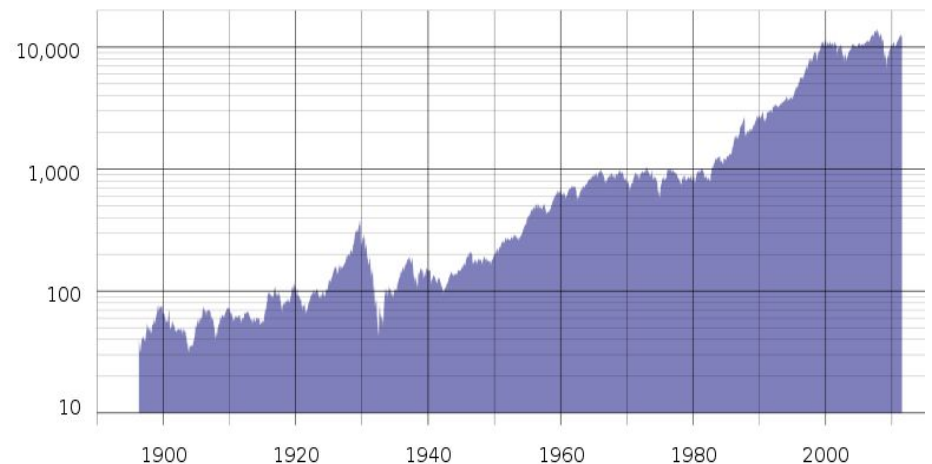
Инвестиции в акции

- Риски – минимальные для инвестиций (+ хорошая ликвидность и возможности диверсификации)

DJIA on Black Monday, 1987



Dow Jones Industrial Average






Инвестиции в акции

- Необходимость активного управления – умеренная или высокая для инвестиций

Инвестиции в акции

- Масштабируемость деятельности – высокая для инвестиций (хотя для больших объемов капитала возникают проблемы с ликвидностью), относительно невысокая для спекуляций




Инвестиции в предметы искусства и старины

- Потенциальная доходность – умеренная или высокая


Инвестиции в предметы искусства и старины

- Риски – высокие или очень высокие (непрозрачный рынок, подверженность веяниям моды, низкая ликвидность, сложности с диверсификацией; немного похоже на венчурные инвестиции)



Инвестиции в предметы искусства и старины

- Необходимость активного управления – высокая



Инвестиции в предметы искусства и старины

- Масштабируемость деятельности – высокая



Выводы

Потенциальная доходность зависит от

- Объема капитала
- Готовности принимать риски и величины рисков
- Качества и активности управления

Пример: доходность в зависимости от объема капитала (для ФР, конкурс ЛЧИ-2012)

Позиция по доходу в %	Основной зачет	Участник	Брокер	Дата регистрации	Текущий день				Доход %	Доход руб	
					Стартовая сумма	Активность (сделок)	Доход %	Доход руб			
1	-	UnitedTraders.com	ОАО "ИК "Ай Ти Инвест"	25.09.2012	50 000,00	20091	221,13	110 566,50	5 288,44	2 644 220,44	
2	-	robot_aspirant	ОАО "ИК "Ай Ти Инвест"	25.09.2012	50 000,00	16280	-28,93	-14 464,29	4 817,83	2 408 916,35	
3	-	robot_SoLame	ОАО "ИК "Ай Ти Инвест"	01.10.2012	54 343,89	1	4,56	2 475,60	1 318,26	716 391,78	
4	срочный	psp	ОАО "ИК "Ай Ти Инвест"	25.09.2012	50 000,00	612	29,12	14 559,50	593,25	296 622,47	
5	срочный	robot_Nicholas	ОАО ИК "ЦЕРИХ Кэпитал Менеджмент"	25.09.2012	50 260,44	36	4,85	2 436,95	240,38	120 818,20	
57	-	RUN666	ОАО "Брокерский дом "ОТКРЫТИЕ"	27.09.2012	2 491 218,50	46	4,51	112 300,00	54,05	1 346 432,50	