

"Огонь друг или враг?"

Презентацию выполнила:
Воспитатель ГПД
МОУ «Основной общеобразовательной школы №10
Шкуропий Любовь Андреевна.

Спички не тронь,
В спичках - огонь!





Не играй, дружок, со
спичкой!
Помни ты, она мала,
Но от спички-невелички
Может дом сгореть дотла.





Чтобы в ваш дом
Не пришла беда,
Будьте с огнем
Осторожны всегда.



КАК ОГОНЬ ПОПАЛ К ЛЮДЯМ



Легенда о Прометее



Добрый огонь



Злой огонь



Не разжигай костров у строений




Не шали с огнем!




Быть пожарником – очень опасная и рискованная профессия



История пожарного дела



У пожарной части было два этажа. На втором этаже жили пожарные с семьями. На первом – стояли повозки с бочками с водой, баграми, лестницами.




На смену лошадям пришла мощная пожарная техника, а труба явилась родоначальницей сирен, которые устанавливаются на современных пожарных автомобилях.

Пожарная техника



В случае возникновения пожара,
нужно действовать следующим
образом

**При пожаре, при пожаре
Знает каждый гражданин
При пожаре, при пожаре
Набирают 01.**



Викторина о пожарных:

1. Кто такие пожарные?
2. Какой номер телефона нужно набирать в случае пожара?
3. Какие огнеопасные предметы вы знаете?
4. В квартире много дыма, как необходимо себя вести?
5. Какого цвета пожарная машина?
6. Какой пожарный инвентарь есть в школе?
7. Для чего при пожаре нужен песок?

Правила пожарной безопасности



Выбежать из квартиры, закрыть
дверь и позвать на помощь



При задымлении нос и рот
прикрывай влажной тканью



Сообщи взрослым о пожаре



Игра

Я задаю Вам вопросы, а Вы будете хором отвечать:
«Это я, это я, это - все мои друзья!»

- ◆ Кто, услышав запах гари,
Сообщает о пожаре?
- ◆ Кто из Вас, заметив дым,
Говорит: «Пожар! Горим!»
- ◆ Кто костров не разжигает
И другим не разрешает?
- ◆ Кто от маленькой сестрички
Прячет, дети, дома спички?



Используемые ресурсы

<http://viki.rdf.ru/>

Мартынова Я.Ю. Внеклассные мероприятия в начальной школе -2006г.

Попок Е.Л. Осторожно – огонь.-1987г.

Фисенко М.А. ОБЖ. Подготовительная группа. Разработки занятий. -2007г