



# Знакомство с исполнителем ROO

---




# Загрузка



Мой компьютер – диск C:\ - папка ROO – файл  
roo.exe




# Герои среды




- Кенгурёнок ROO
- Мальчик Кристофер


# СКИ




- Прыжок – нет линии
- Шаг – линия
- Поворот – против часовой стрелки на 90 градусов.



# Основные клавиши

- Ctrl + N – вставка строки
- Ctrl + Y – удаление строки.
- Ctrl + F – выход из редактора
- Tab  - изменение служебной строки.

# Практическая часть



1. Составить алгоритм перемещения исполнителя ROO для получения цифры 8
2. Составить алгоритм перемещения исполнителя ROO для получения цифры 16

Д/З Составить алгоритм перемещения исполнителя ROO для получения цифры 12